

股票简称：立方制药

股票代码：003020

上市地点：深圳证券交易所



合肥立方制药股份有限公司 重大资产出售报告书（草案）

交易对方	住所
华润润曜健康科技（北京）有限公司	北京市西城区校场小九条 13 号 10 幢 1 至 3 层

独立财务顾问



民生证券股份有限公司
MINSHENG SECURITIES CO.,LTD.

中国（上海）自由贸易试验区浦明路 8 号

二零二三年三月

公司声明

本公司及全体董事、监事、高级管理人员保证本报告书内容的真实、准确、完整，并对报告书的虚假记载、误导性陈述或重大遗漏负个别及连带责任。

本公司负责人和主管会计工作的负责人、会计机构负责人保证本报告书中财务会计报告真实、准确、完整。

本次交易尚需取得公司股东大会审议通过。审批机关对于本次交易相关事项所做的任何决定或意见，均不表明其对本公司股票的价值或投资者的收益作出实质性判断或保证。任何与之相反的声明均属虚假不实陈述。本次交易完成后，本公司经营与收益的变化，由本公司自行负责；因本次重大资产出售引致的投资风险，由投资者自行负责。

投资者若对本报告书及其摘要存在任何疑问，应咨询自己的股票经纪人、律师、专业会计师或其他专业顾问。

交易对方声明

本次交易的交易对方已承诺：“本公司将及时提供本次交易相关信息，保证为本次交易所提供信息的真实性、准确性和完整性，并保证不存在任何虚假记载、误导性陈述或重大遗漏，同时承诺向参与本次交易的各中介机构（包括财务顾问、律师、会计师、评估师等）所提供的资料均为真实、准确、完整的原始书面资料或副本资料，资料副本或复印件与其原始资料或原件一致，所有文件的签名、印章均是真实的，并对所提供信息的真实性、准确性和完整性承担个别和连带的法律责任。

根据本次交易进程，需要本公司继续提供相关文件及相关信息时，本公司保证继续提供的信息仍然符合真实、准确、完整、有效的要求。

本公司承诺，如因本公司提供的信息存在虚假记载、误导性陈述或者重大遗漏，给上市公司或者投资者造成损失的，将依法承担赔偿责任。”

中介机构承诺

本次交易的独立财务顾问、法律顾问、审计机构、评估机构同意合肥立方制药股份有限公司在《合肥立方制药股份有限公司重大资产出售报告书（草案）》及其摘要中援引各机构出具的结论性意见，并保证所引用的内容已经各机构审阅，确认《合肥立方制药股份有限公司重大资产出售报告书（草案）》及其摘要不致因上述内容而出现虚假记载、误导性陈述或重大遗漏。如本次交易申请文件存在虚假记载、误导性陈述或重大遗漏，未能勤勉尽责的，将承担连带赔偿责任。

目录

公司声明	2
交易对方声明	3
中介机构承诺	4
目录	5
释义	8
重大事项提示	10
一、本次交易方案简要介绍	10
二、本次交易对上市公司的影响	12
三、本次交易的决策程序	13
四、上市公司控股股东、实际控制人对本次重组的原则性意见	14
五、上市公司控股股东、董事、监事、高级管理人员自本次重组报告书披露之日起至实施完毕期间的股份减持计划	14
六、本次交易对中小投资者权益保护的安排	15
重大风险提示	19
一、与本次交易相关的风险	19
二、上市公司的经营风险	20
第一节 本次交易概况	21
一、交易的背景及目的	21
二、本次交易的具体方案	23
三、本次交易的性质	27
四、本次交易对上市公司的影响	28
五、本次交易的决策程序	30
六、本次交易相关方作出的重要承诺和说明	30
第二节 上市公司基本情况	39
一、基本情况	39
二、公司设立及历史沿革	39
三、最近六十个月上市公司控制权变动情况	44
四、最近三年上市公司重大资产重组情况	44
五、最近三年上市公司主营业务情况	44
六、最近三年上市公司主要财务数据及主要财务指标	45
七、公司控股股东及实际控制人情况	46
八、上市公司合法合规情况	46
第三节 交易对方基本情况	48
一、交易对方概况	48
二、历史沿革	48
三、最近三年的主营业务发展情况	49
四、最近两年主要财务数据	49
五、主要对外投资情况	50
六、股权及控制关系	50
七、最近一年简要财务报表	52
八、交易对方与上市公司及其控股股东、实际控制人之间关联关系情况、交易对方与上市公司控股股东、实际控制人控制的关联人的关联人的情况及交易对方向上市公司	

推荐董事或者高级管理人员的情况.....	55
九、交易对方及其主要管理人员最近五年内受到行政处罚、刑事处罚等情况.....	55
十、交易对方及其主要管理人员最近五年的诚信情况.....	56
第四节 标的公司基本情况.....	57
一、标的公司概况.....	57
二、标的公司历史沿革.....	57
三、最近三年标的公司首次公开发行股票并上市、重大资产重组的情况.....	61
四、股权结构及控制关系情况.....	61
五、主要资产及权属状况、对外担保及负债、或有负债情况.....	61
六、最近三年主营业务发展情况.....	63
七、最近两年及一期经审计的主要财务数据.....	63
八、交易标的为股权的说明.....	66
九、最近三年进行与交易、增资或改制相关的资产评估情况.....	66
十、标的公司下属企业构成情况.....	67
十一、标的公司是否涉及诉讼、仲裁、司法强制执行等重大争议或存在妨碍权属转移的其他情况.....	67
十二、本次交易涉及的人员安置情况、债权债务转移及担保处置情况.....	67
十三、标的公司是否因涉嫌犯罪被司法机关立案侦查或者涉嫌违法违规被中国证监会立案调查，最近三年是否受到行政处罚或者刑事处罚.....	67
第五节 交易标的评估情况.....	68
一、本次评估概述.....	68
二、本次评估情况.....	70
三、董事会对本次交易标的评估的合理性以及定价的公允性分析.....	108
四、独立董事对本次交易评估事项的意见.....	112
第六节 本次交易合同的主要内容.....	114
一、合同主体、签订时间.....	114
二、交易价格及定价依据.....	114
三、增资价款的支付.....	115
四、交易前资产剥离与分红.....	117
五、标的股权的交割.....	117
六、过渡期间损益享有及承担.....	118
七、员工安置及债权债务处置.....	118
八、协议成立及生效.....	118
九、违约责任.....	119
第七节 交易的合规性分析.....	121
一、本次交易符合《重组管理办法》第十一条的规定.....	121
二、本次交易不适用《重组管理办法》第十三条规定的交易情形.....	124
三、本次交易不适用《重组管理办法》第四十三条、第四十四条及其适用意见要求的相关规定的说明.....	124
四、各参与方不存在《上市公司监管指引第 7 号——上市公司重大资产重组相关股票异常交易监管》第十二条规定的不得参与任何上市公司重大资产重组之情形.....	124
五、中介机构核查意见.....	125
第八节 管理层讨论与分析.....	126
一、本次交易前上市公司财务状况与经营成果的讨论与分析.....	126

二、交易标的行业特点分析.....	133
三、标的公司的财务情况和盈利能力分析.....	139
四、本次交易对上市公司持续经营能力、未来发展前景、当期每股收益的影响.....	148
第九节 财务会计信息.....	152
一、标的公司最近两年一期财务报表.....	152
二、上市公司最近一年及一期备考合并财务报表.....	154
第十节 同业竞争和关联交易.....	159
一、同业竞争情况.....	159
二、关联交易情况.....	159
第十一节 风险因素.....	165
一、与本次交易相关的风险.....	165
二、上市公司的经营风险.....	167
三、其他风险.....	167
第十二节 其他重要事项.....	169
一、本次交易完成后，上市公司资金、资产是否存在被实际控制人或其他关联人占用的情形.....	169
二、本次交易完成后，上市公司是否存在为实际控制人及其他关联人提供担保的情形.....	170
三、上市公司负债结构是否合理，是否存在因本次交易大量增加负债的情形.....	172
四、上市公司最近十二个月发生资产交易的情形.....	172
五、本次交易对上市公司治理机制的影响.....	173
六、本次交易后上市公司的现金分红政策及相应安排.....	173
七、本次交易涉及的相关主体买卖上市公司股票的自查情况.....	173
八、公司停牌前股价异常波动情况的说明.....	174
九、其他影响股东及其他投资者作出合理判断的、有关本次交易的所有信息.....	175
第十三节 独立财务顾问及律师事务所关于本次交易的意见.....	176
一、独立财务顾问意见.....	176
二、法律顾问意见.....	177
第十四节 本次交易有关中介机构情况.....	179
一、独立财务顾问.....	179
二、法律顾问.....	179
三、审计机构.....	179
四、资产评估机构.....	180
第十五节 上市公司及有关中介机构声明.....	181
一、全体董事、监事、高级管理人员声明.....	181
二、独立财务顾问声明.....	182
三、律师事务所声明.....	183
四、标的公司审计机构声明.....	184
五、上市公司审计机构声明.....	185
六、资产评估机构声明.....	187
第十六节 备查文件.....	188
一、备查文件目录.....	188
二、备查地点.....	188

释义

在本重组报告书中，除非文义另有说明，下列词语具有如下含义：

本重组报告书、本报告书、报告书、重组报告书	指	合肥立方制药股份有限公司重大资产出售报告书（草案）
本公司、公司、上市公司、立方制药	指	合肥立方制药股份有限公司，深圳证券交易所上市公司，股票代码：003020
立方有限	指	合肥立方制药有限公司，系立方制药前身
华润润曜、交易对方	指	华润润曜健康科技（北京）有限公司
立方药业、标的公司、目标公司	指	安徽立方药业有限公司
交易标的、标的资产、拟出售资产	指	安徽立方药业有限公司 51% 股权（不含截至 2022 年 9 月 30 日经审计的未分配利润，且立方药业已减资至 6,974 万元）
本次交易、本次重组、本次重大资产重组、本次重大资产出售	指	华润润曜拟以现金方式向上市公司子公司立方药业增资，以 11,300.00 万元的价格认缴立方药业新增注册资本 7,258.65 万元。增资完成后，华润润曜持有立方药业 51% 的股权，上市公司持有立方药业 49% 股权。 本次交易前，立方药业已减资至 6,974 万元，本次交易标的的不含截至 2022 年 9 月 30 日经审计的未分配利润。
增资协议	指	合肥立方制药股份有限公司、安徽立方药业有限公司、季俊虬与华润润曜健康科技（北京）有限公司签署的《关于安徽立方药业有限公司的增资协议》
立方连锁	指	安徽立方连锁药房有限公司，立方制药子公司
诚志生物	指	合肥诚志生物制药有限公司，立方制药子公司
大禹制药	指	合肥大禹制药有限公司，立方制药子公司
立方植物	指	安徽立方植物提取物有限公司，立方制药子公司，曾用名金寨立方制药有限公司
华润医药商业	指	华润医药商业集团有限公司，华润润曜的股东
国药控股	指	国药控股股份有限公司
华润医药	指	华润医药集团有限公司
上药控股	指	上药控股有限公司
评估基准日、报告期末	指	2022 年 9 月 30 日

最近两年及一期、报告期	指	2020年、2021年、2022年1-9月
《法律意见书》	指	《上海市锦天城律师事务所关于合肥立方制药股份有限公司重大资产出售的法律意见书》
评估报告、资产评估报告、本评估报告、本资产评估报告	指	《安徽立方药业有限公司拟增资扩股事宜涉及的该公司股东全部权益资产评估报告》（中铭评报字[2023]第9007号）
提示性公告	指	《关于筹划重大资产重组的提示性公告》
中国证监会	指	中国证券监督管理委员会
交易所、深交所	指	深圳证券交易所
独立财务顾问、民生证券	指	民生证券股份有限公司
中兴华	指	中兴华会计师事务所（特殊普通合伙）
中汇	指	中汇会计师事务所（特殊普通合伙）
法律顾问、锦天城律所	指	上海市锦天城律师事务所
评估机构、中铭评估	指	中铭国际资产评估(北京)有限责任公司
《公司法》	指	《中华人民共和国公司法》
《证券法》	指	《中华人民共和国证券法》
《重组管理办法》《重组办法》	指	《上市公司重大资产重组管理办法》
《深交所上市规则》《上市规则》	指	《深圳证券交易所股票上市规则》
《9号指引》	指	《上市公司监管指引第9号——上市公司筹划和实施重大资产重组的监管要求》
《5号指引》《内幕信息知情人登记管理制度》	指	《上市公司监管指引第5号——上市公司内幕信息知情人登记管理制度》
《公司章程》	指	现行有效的《合肥立方制药股份有限公司章程》
元、万元、亿元	指	如无特殊说明，指人民币元、万元、亿元

注：除特别说明外，本报告中数值均保留两位小数，若出现总数与各分项数值之和尾数不符的情况，均系四舍五入原因所致。

重大事项提示

本部分所述的词语或简称与本报告书“释义”中所定义的词语或简称具有相同含义。公司提醒投资者认真阅读本报告书全文，并特别注意下列事项：

一、本次交易方案简要介绍

（一）本次交易方案概况

交易形式		重大资产出售	
交易方案简介		<p>华润润曜拟以现金方式向上市公司子公司立方药业增资，以11,300.00万元的价格认缴立方药业新增注册资本7,258.65万元。增资完成后，华润润曜持有立方药业51%的股权，上市公司持有立方药业49%股权，构成上市公司的资产出售。</p> <p>本次交易前，立方药业已减资至6,974万元，本次交易标的不含截至2022年9月30日经审计的未分配利润。</p>	
交易价格		11,300.00万元	
交易标的	名称	安徽立方药业有限公司	
	主营业务	第三方医药工业企业药品、医疗器械、保健品等产品的批发配送	
	所属行业	F51批发业	
交易性质	构成关联交易	<input type="checkbox"/> 是	<input checked="" type="checkbox"/> 否
	构成《重组办法》第十二条规定的重大资产重组	<input checked="" type="checkbox"/> 是	<input type="checkbox"/> 否
	构成重组上市	<input type="checkbox"/> 是	<input checked="" type="checkbox"/> 否
本次交易有无业绩补偿承诺		<input checked="" type="checkbox"/> 是	<input type="checkbox"/> 无
本次交易有无减值补偿承诺		<input type="checkbox"/> 是	<input checked="" type="checkbox"/> 无
其他需特别说明的事项	<p>本次出售资产在最近一个会计年度所产生的营业收入占上市公司最近一个会计年度经审计合并财务会计报告营业收入的比例达到50%以上，且超过5,000万元。根据《重组管理办法》的规定，本次交易构成重大资产重组。</p>		

（二）标的公司的评估或估值情况

本次交易对价以交易对方聘请的北京天健兴业资产评估有限公司出具的“天兴评报字[2022]第 0251 号”《评估报告》和上市公司聘请的中铭国际资产评估（北京）有限责任公司出具的“中铭评报字[2023]第 9007 号”《评估报告》中所确认的立方药业截至 2022 年 9 月 30 日的全部股东权益价值作为各自参考。

根据中铭评估出具的中铭评报字[2023]第 9007 号《评估报告》，以 2022 年 9 月 30 日为评估基准日，立方药业股东全部权益采用收益法评估所表现的市场价值为 10,850.00 万元，评估增值 3,245.80 万元，增值率 42.68%。

经交易双方协商确定华润润曜以 11,300.00 万元的价格认缴立方药业新增注册资本 7,258.65 万元，溢价部分 4,041.35 万元计入立方药业的资本公积。增资完成后，华润润曜持有立方药业 51% 的股权。具体如下：

交易标的名称	基准日	评估或估值方法	评估或估值结果（万元）	增值率/溢价率	本次拟交易的权益比例	交易价格（万元）	其他说明
立方药业	2022 年 9 月 30 日	收益法	10,850.00	42.68%	51%	11,300.00	-

华润润曜以 11,300.00 万元的价格认缴立方药业新增注册资本 7,258.65 万元，增资完成后，华润润曜持有立方药业 51% 的股权，对应增资完成后标的公司估值为 22,156.86 万元，即增资前标的公司估值为 10,856.86 万元。

（三）本次交易的支付方式

交易对方	交易标的名称及权益比例	支付方式		向该交易对方收取的总对价（万元）
		现金对价（万元）	其他	
华润润曜	立方药业 51% 股权	11,300.00	-	11,300.00

根据上市公司与交易对方签订的《增资协议》，本次交易的增资款由华润润曜以货币方式、按下列条件分三期支付给立方药业：

第一期支付 6,780.00 万元，在协议生效后且同时满足全部先决条件后，于 10 个工作日内支付；

第二期支付 2,260.00 万元，在先决条件仍持续有效的情况下，自立方药业完成本次增资的工商变更登记且过渡期审计报告已经交易各方认可后 10 个工作日内支付，最晚不得晚于立方药业工商变更登记完成之日起 3 个月后的 10 个工作日内支付；

第三期支付 2,260.00 万元，自完成对目标公司截至 2023 年 12 月 31 日约定的全部债权清单的债权收回及 2023 年度业绩情况的专项审计书面确认后 10 个工

作日内支付。

二、本次交易对上市公司的影响

（一）本次交易对上市公司主营业务的影响

本次交易前，立方药业为上市公司全资子公司，本次交易完成后，上市公司持有立方药业 49% 股权，立方药业不再纳入上市公司合并财务报表范围。

立方药业所处的行业为医药批发行业，主营业务为药品、医疗器械、保健品等产品的批发配送。近年来，医药流通行业头部效应明显，国药控股、华润医药及上药控股等全国大型药品流通企业的市场份额不断扩大，行业竞争较为激烈，且需要巨额资金的不断投入。因此上市公司结合自身特点和战略规划，拟通过本次医药批发资产控制权出售，集中优势资源聚焦医药制造业，打造核心技术平台，并推进公司高技术壁垒产品仿创结合转型，构筑立方制药差异化市场竞争力。同时，公司通过出售立方药业控制权将进一步降低资产负债率，改善公司经营性现金流，提高股东投资回报，进一步提升经营质量和运营效率。

本次交易完成后，上市公司将退出医药商业板块中第三方产品的分销配送业务，并保留上市公司原有的医药产品的研发、生产、销售和医药零售业务。本次交易完成后，上市公司仍能保持业务完整性，本次交易不会导致上市公司主要资产为现金或者无具体经营业务的情形。

（二）本次交易对上市公司股权结构的影响

本次交易为重大资产出售，不涉及股份发行，不影响公司的股权结构，不会导致上市公司控制权变更。

（三）本次交易对上市公司主要财务指标的影响

根据上市公司的审计报告、财务报表及中汇会计师事务所（特殊普通合伙）审阅的中汇会阅[2023]0046 号上市公司合并备考报告，上市公司已实现财务数据与备考财务数据对比情况如下：

单位：万元

项目	2022年9月30日/2022年1-9月实现数	2022年9月30日/2022年1-9月备考数	变动率
----	-------------------------	-------------------------	-----

资产合计	212,534.24	174,867.03	-17.72%
归属于母公司所有者权益合计	141,387.21	143,434.78	1.45%
营业收入	189,418.75	81,595.42	-56.92%
营业利润	19,471.64	18,440.63	-5.29%
归属于母公司所有者的净利润	17,054.95	16,418.93	-3.73%
基本每股收益（元/股）	1.42	1.36	-4.23%
项目	2021年12月31日/2021年度实现数	2021年12月31日/2021年度备考数	变动率
资产合计	167,444.49	151,633.62	-9.44%
归属于母公司所有者权益合计	130,391.08	130,931.17	0.41%
营业收入	227,325.45	99,424.55	-56.26%
营业利润	19,245.44	17,881.08	-7.09%
归属于母公司所有者的净利润	17,222.72	16,405.94	-4.74%
基本每股收益（元/股）	1.43	1.36	-4.90%

注1：上述财务指标，若无特别说明，均以合并口径计算；2022年1-9月财务数据未经审计。

注2：计算2022以前年度每股收益时对2022年资本公积转增股本进行了追溯调整，下同。

三、本次交易的决策程序

（一）本次交易决策程序

1、本次交易方案已获得上市公司第五届董事会第四次会议审议通过，上市公司独立董事对本次交易相关议案发表了独立意见；

2、本次交易方案已获得上市公司第五届监事会第四次会议审议通过。

3、本次交易已获得交易对方内部决策机构审议通过。

（二）本次交易尚需履行的程序

1、本次交易涉及的相关事宜尚需上市公司股东大会审议通过；

2、本次交易尚需立方药业股东立方制药作出股东决定审议通过；

3、华润润曜尚需就本次增资的评估报告完成国有资产评估备案程序；

4、本次增资尚需取得国家市场监督管理总局出具的《不实施进一步审查决定书》或《不予禁止决定书》。

上述尚需履行的程序为本次交易的前提条件，该等前提条件能否达成以及达成时间存在不确定性，因此本次交易方案能否最终成功实施存在不确定性，提请广大投资者注意投资风险。

四、上市公司控股股东、实际控制人对本次重组的原则性意见

上市公司控股股东、实际控制人季俊虬已出具关于本次重组的原则性意见如下：

“本次交易是公司优化业务结构、寻求进一步发展的体现，有利于保护公司股东尤其是中小股东的利益。本人原则同意本次交易，将在确保公司及投资者利益最大化的前提下，采取包括但不限于出席公司董事会、股东大会并对本次交易相关议案投赞成票的方式积极促成本次交易顺利进行。”

五、上市公司控股股东、董事、监事、高级管理人员自本次重组报告书披露之日起至实施完毕期间的股份减持计划

（一）上市公司控股股东减持计划

上市公司控股股东自本次重组报告书披露之日起至实施完毕期间不存在减持所持有的上市公司股份的计划。

（二）董事、监事、高级管理人员的减持计划

2022年9月14日，合肥立方制药股份有限公司收到公司董事王清女士、副总经理许学余先生的《股份减持计划告知函》，上述股东因自身资金需求计划以集中竞价方式或大宗交易方式减持公司部分股份，本次减持计划的主要内容如下：

股东名称	计划减持股份数量不超过（股）	占公司总股本（%）	股份来源	减持原因	减持方式	减持价格	减持区间

王清	214,500	0.18	公司首次公开发行前发行的股份以及实施权益分派送转的股份	自身资金需求	集中竞价交易或大宗交易	根据减持时的市场价格确定	集中竞价方式:自本公告发布之日起15个交易日后的6个月内; 大宗交易方式:自本公告发布之日起3个交易日后的6个月内。
许学余	214,500	0.18					

截至2023年1月11日,上述减持计划期限已过半,本次减持计划的进展情况如下:

股东名称	减持方式	减持期间	减持均价(元/股)	减持股数(万股)	减持比例	减持价格区间(元/股)
王清	集中竞价交易	2022年10月19日至 2022年11月21日	40.22	2.45	0.020%	39.50-40.68
许学余	集中竞价交易	2022年10月13日至 2022年10月20日	38.70	3.50	0.029%	36.38-39.80

注:公司于2022年10月12日披露《关于2022年限制性股票激励计划首次授予登记完成的公告》(公告编号:2022-066),向激励对象首次授予203.50万股限制性股票,并于2022年10月19日上市。本期股权激励实施前公司总股本120,432,000股,股权激励首次授予登记后公司总股本122,467,000股。

王清女士、许学余先生于2022年12月9日通过会谈的形式知悉内幕信息关于拟出售立方药业股权方案,其时间晚于其提交股份减持计划告知函的时间。

除上述情况外,公司其他董事、监事、高级管理人员自本次重组报告书披露之日起至实施完毕期间无股份减持计划。

六、本次交易对中小投资者权益保护的安排

为保护投资者,尤其中小投资者的合法权益,上市公司拟采取以下措施:

(一) 严格履行上市公司信息披露的义务

上市公司及相关信息披露义务人严格按照《公司法》《证券法》《重组管理办法》《上市公司信息披露管理办法》《深圳证券交易所上市公司自律监管指引第8号—重大资产重组》等法律、法规、部门规章和规范性文件的相关要求,切实履行信息披露义务。本报告书披露后,公司将继续严格履行信息披露义务,按照相关法规的要求,及时、准确、公平地向所有投资者披露可能对上市公司股票交易价格产生较大影响的重大事件与本次重组的进展情况。

（二）严格履行交易相关程序

对于本次交易，公司将严格按照相关规定履行法定程序进行表决、披露。独立董事事先认可本次交易并发表了独立意见，确保本次交易定价公允、公平、合理，不损害其他股东的利益。本次交易将依法进行，由公司董事会提出方案，并经公司股东大会审议。

（三）过渡期损益承担安排

过渡期间，账面未分配利润由目标公司全体股东按照增资后的持股比例享有。

（四）关于防范本次资产重组摊薄即期回报风险的措施

本次重大资产出售实施完毕当年，上市公司若出现即期回报被摊薄的情况，拟采取以下填补措施，增强上市公司持续回报能力：

1、增强上市公司自身经营能力，提高竞争能力和持续盈利能力

本次交易完成后，上市公司将不断发挥上市公司竞争优势，增强上市公司市场竞争力，进一步促进上市公司持续盈利能力的增长。

2、提高日常运营效率，降低公司运营成本

目前上市公司已制定了较为完善、规范的内部控制制度管理体系，保证了上市公司各项经营活动的正常有序进行。未来几年，公司将进一步提高经营和管理水平，严格控制各项成本费用支出，加强成本管理，优化预算管理流程，强化执行监督，全面有效地提升上市公司经营效率。

3、完善利润分配政策，强化投资者回报

上市公司已依据《上市公司监管指引第3号——上市公司现金分红》的要求，完善了发行上市后的利润分配政策，上市公司将严格按照《公司章程》的要求，广泛听取投资者尤其是独立董事、中小股东的意见和建议，强化对投资者的回报。

4、上市公司董事、高级管理人员关于本次重大资产重组摊薄即期回报采取填补措施的承诺：

“一、承诺不无偿或以不公平条件向其他单位或者个人输送利益，也不采用其他方式损害公司利益；

二、承诺对本人的职务消费行为进行约束；

三、承诺不动用公司资产从事与其履行职责无关的投资、消费活动；

四、承诺由董事会或薪酬委员会制定的薪酬制度与公司填补回报措施的执行情况相挂钩；

五、承诺拟公布的公司股权激励的行权条件与公司填补回报措施的执行情况相挂钩；

六、承诺切实履行公司制定的有关填补回报措施以及对此作出的任何有关填补回报措施的承诺，若违反该等承诺并给公司或者投资者造成损失的，愿意依法承担对公司或者投资者的补偿责任；

七、本承诺出具日后至公司本次交易实施完毕前，若中国证券监督管理委员会（“中国证监会”）作出关于填补回报措施及其承诺的其他新的监管规定的，且上述承诺不能满足中国证监会该等规定时，本人承诺届时将按照中国证监会的最新规定出具补充承诺。”

5、上市公司控股股东、实际控制人季俊虬对本次重大资产重组摊薄即期回报采取填补措施的承诺：

“一、本人承诺不越权干预上市公司经营管理活动、不侵占上市公司利益。

二、本人切实履行上市公司制定的有关填补回报措施以及对此作出的有关填补回报措施的承诺，若违反该等承诺并给上市公司或者投资者造成损失的，本人愿意依法承担对上市公司或者投资者的补偿责任。

三、自本承诺函出具之日起至本次交易实施完毕前，若中国证券监督管理委员会（“中国证监会”）作出关于填补回报措施及其承诺的其他新的监管规定的，且上述承诺不能满足中国证监会该等规定时，本人承诺届时将按照中国证监会的最新规定出具补充承诺。”

上市公司提醒投资者，上市公司制定的上述措施不等于对上市公司未来利润

做出保证，投资者不应据此进行投资决策，投资者据此进行投资决策造成损失的，上市公司不承担赔偿责任。

（五）股东大会及网络投票安排

公司将严格按照《上市公司股东大会规则》的要求召集表决本次交易方案的股东大会，公司全体董事当勤勉尽责，确保股东大会正常召开和依法行使职权，保证每位股东能充分行使表决权，保证股东大会各项议案审议程序合法、经表决通过的议案能够得到有效执行。

根据中国证监会《上市公司独立董事规则》、深交所《深圳证券交易所上市公司股东大会网络投票实施细则》等有关规定，为参加股东大会的股东提供便利，本公司将就本次交易方案的表决提供网络投票平台，股东可以直接通过网络进行投票表决。

（六）聘请具备相关从业资格的中介机构

公司聘请了具有专业资格的独立财务顾问、律师事务所、会计师事务所、资产评估机构等中介机构，对本次交易方案及项目全过程进行监督并出具专业意见，确保本次交易定价公允、公平、合理，不损害其他股东的利益。

重大风险提示

本部分所述词语或简称与本报告书“释义”所述词语或简称具有相同含义。

投资者在评价立方制药本次重大资产重组时，除本报告书的其他内容和与本报告书同时披露的相关文件外，还应特别认真地考虑下述各项风险因素。

一、与本次交易相关的风险

（一）本次交易的审批风险

- 1、本次交易涉及的相关事宜尚需上市公司股东大会审议通过；
- 2、本次交易尚需立方药业股东立方制药作出股东决定审议通过；
- 3、华润润曜尚需就本次增资的评估报告完成国有资产评估备案程序；
- 4、本次增资尚需取得国家市场监督管理总局出具的《不实施进一步审查决定书》或《不予禁止决定书》。

上述尚需履行的程序为本次交易的前提条件，该等前提条件能否达成以及达成时间存在不确定性，因此本次交易方案能否最终成功实施存在不确定性，提请广大投资者注意投资风险。

（二）立方药业 2023 年经营未达预计触发的风险

根据《增资协议》，上市公司就标的公司 2023 年净利润、截至 2023 年 12 月 31 日约定的债权清单中的全部债权收回情况做出承诺，具体如下：

1、目标公司 2023 年度经专项审计的净利润不低于人民币 2,200 万元。如目标公司 2023 年度经专项审计的净利润未达目标净利润，差额部分由华润润曜在最后一笔增资款中等额调减，增资款调减的上限为第三笔增资款额度暨 2,260 万元。

2、目标公司截至 2023 年 12 月 31 日约定的全部债权清单的债权收回。如截至 2023 年 12 月 31 日目标公司未能全部收回约定债权清单中的全部债权，则上市公司有义务按照账面净值金额受让目标公司未收回部分的债权，并于 10 个工

作日内将对对应债权金额支付给目标公司。

因此，本次交易存在立方药业 2023 年经营未达预计触发的风险。

（三）本次交易完成后即期回报可能被摊薄的风险

根据备考财务数据，上市公司 2022 年 1-9 月的备考基本每股收益低于公司实际每股收益，重组实施完毕当年，公司存在即期回报指标被摊薄的风险。为应对未来可能存在的每股收益摊薄的风险，公司制定了填补即期回报的措施，公司的董事、高级管理人员、控股股东及实际控制人作出了相应的承诺。提请投资者关注本次交易完成后即期回报可能被摊薄的风险。

二、上市公司的经营风险

（一）因出售资产而带来的业绩波动风险

本次交易完成后，上市公司将减轻经营负担、充实现金流、优化资产配置，更好地保护投资者利益。虽然公司战略调整立足于公司长远发展，符合公司长远利益，但不排除公司短期内业绩因该业务的出售而出现波动的可能，提醒投资者注意业绩波动风险。

（二）本次交易将导致业务结构变化和经营规模下降的风险

此次拟出售的交易标的虽然利润水平较低，但其营业收入占公司合并口径相应指标的比重较大，出售完成之后短期内会导致公司营业收入体量缩小、经营规模下降，提请投资者注意上市公司主营业务收入下降的风险。

第一节 本次交易概况

一、交易的背景及目的

（一）本次交易背景

1、上市公司将聚焦于医药制造业

立方制药是一家集药品制剂及原料药的研发、生产、销售，药品与医疗器械的批发、零售于一体的创新型医药企业，对医药工业及医药商业形成全产业链覆盖，主要产品涉及心血管类用药、消化系统用药、皮肤外用药等领域。

未来，上市公司将聚焦医药工业，通过打造核心技术平台，获得差异化市场竞争力，重点布局心血管用药、消化系统用药、眼科用药和皮肤外用药领域。抓住国家鼓励创新药、中成药的历史机遇，加大研发投入，打造高技术壁垒仿制与创新结合型医药企业，聚焦药品制剂及原料药的研发、生产、销售。

子公司立方药业所处行业则是药品流通行业，主营业务为第三方医药企业药品、医疗器械、保健品等产品的分销配送，与上市公司未来战略规划的相关性较低。

2、有利于加强与华润医药商业的合作

华润医药商业是国务院国资委直接监管的国有重点骨干企业、世界 500 强企业华润集团旗下的大型医药流通企业，建有覆盖全国的营销网络，主要服务于全国各级医疗机构、医药商业批发企业和零售药店，经营规模位居全国医药商业企业前三位。

华润医药商业将依托医药产业链条和产业集群，做强供应链、打通价值链，以平台型企业的打造带动区域医药产业生态的进一步提升完善，为立方药业发展注入新活力、培育新动能。

同时，上市公司与华润医药商业在股权上的合作，也将有利于上市公司医药制药业务的发展。

3、药品流通行业竞争加剧、行业集中度不断提升

近年来，随着新医改政策的全面推行，药品流通行业竞争压力不断加大。数据显示，“两票制”、“全国药品集中采购”等政策实施迫使末端分销企业直接向药品生产企业采购，造成大型分销企业对中小分销企业销售下降；医保控费、药占比限制等政策实施推动药品招标价格和用量持续下降，造成分销企业对医疗终端销售下降。在此背景下，大型药品批发企业也在通过兼并重组的外延式增长和积极开发终端市场的内生式增长方式，不断增强自身分销业务能力。国药控股、华润医药及上海医药等全国性药品流通企业跨区域并购进一步加快，区域性药品流通企业也将加速自身发展；规模小、渠道单一的药品流通企业将难以为继，行业集中度将进一步提高。

根据商务部市场运行和消费促进司 2022 年 8 月发布的《2021 年药品流通行业运行统计分析报告》，2021 年，药品批发企业主营业务收入前 100 位占同期全国医药市场总规模的 74.5%，同比提高 0.8 个百分点；占同期全国药品批发市场总规模的 94.1%。其中，4 家全国龙头企业主营业务收入占同期全国医药市场总规模的 44.2%，同比提高 1.6 个百分点。2021 年，全国药品流通直报企业主营业务收入 19823 亿元，扣除不可比因素同比增长 9.3%，增速同比加快 6.5 个百分点，约占全国药品流通市场销售规模的 85.9%；利润总额 453 亿元，扣除不可比因素同比增长 4.4%，增速同比降低 1.0 个百分点；平均利润率 1.7%，同比下降 0.1 个百分点。与 2011 年比较，平均利润率从 2.2% 下降到 1.7%，呈现经营微利化趋势。

（二）本次交易目的

本次交易方案为：华润润曜拟以现金方式向上市公司子公司立方药业增资，以 11,300.00 万元的价格认缴立方药业新增注册资本 7,258.65 万元。增资完成后，华润润曜持有立方药业 51% 的股权，上市公司持有立方药业 49% 股权，构成上市公司的资产出售。

上市公司本次出售立方药业控股权系基于公司战略发展需要，有利于增强核心竞争力。立方药业主要负责上市公司原医药批发业务板块。目前，医药批发行业头部效应明显，国药控股、华润医药及上药控股等全国大型药品流通企业的市场份额不断扩大，行业竞争较为激烈，且需要巨额资金的不断投入。因此上市公

司结合自身特点和战略规划，拟通过本次医药批发资产控制权出售，集中优势资源聚焦医药制造业，打造核心技术平台，并推进公司高技术壁垒产品仿创结合转型，构筑差异化市场竞争力。同时，公司通过出售立方药业控制权将进一步降低资产负债率，改善公司经营性现金流，提高股东投资回报，进一步提升经营质量和运营效率。

此外，上市公司拟通过本次交易与华润医药商业建立长期良好的合作关系，最终实现合作共赢的战略目标。

二、本次交易的具体方案

（一）本次交易的整体方案

本次交易方案为：华润润曜拟以现金方式向上市公司子公司立方药业增资，以 11,300.00 万元的价格认缴立方药业新增注册资本 7,258.65 万元。增资完成后，华润润曜持有立方药业 51% 的股权，上市公司持有立方药业 49% 股权，构成上市公司的资产出售。

（二）交易对方、交易标的

本次交易的交易对方为华润润曜。本次交易的交易标的为立方药业 51% 的股权。

（三）定价依据及交易价格

本次交易对价以交易对方聘请的北京天健兴业资产评估有限公司出具的“天兴评报字[2022]第 0251 号”《评估报告》和上市公司聘请的中铭国际资产评估（北京）有限责任公司出具的“中铭评报字[2023]第 9007 号”《评估报告》中所确认的立方药业截至 2022 年 9 月 30 日的全部股东权益价值作为各自参考。

根据中铭评估出具的中铭评报字[2023]第 9007 号《评估报告》，以 2022 年 9 月 30 日为评估基准日，立方药业股东全部权益采用收益法评估所表现的市场价值为 10,850.00 万元，评估增值 3,245.80 万元，增值率 42.68%。

经交易双方协商确定华润润曜以 11,300.00 万元的价格认缴立方药业新增注册资本 7,258.65 万元，溢价部分 4,041.35 万元计入立方药业的资本公积。增资完

成后，华润润曜持有立方药业 51% 的股权。

（四）交易前资产剥离与分红

1、资产剥离

目标公司先行完成其名下编号为“皖（2021）合肥市不动产权第 11167239 号”不动产及其他资产的处置，暨上市公司对立方药业减资至 6,974 万元。2023 年 1 月 18 日，目标公司已完成减资事项工商变更。

2023 年 1 月 18 日，目标公司已完成减资事项工商变更。截至本报告出具日，立方药业已向合肥市高新技术产业开发区管理委员会提交关于土地及房产划转的报告，待其出具同意划转的证明后，立方药业与立方制药将通过合肥市不动产登记中心办理相关不动产权证的变更登记。

2、财务分红及资金占用

目标公司就截至 2022 年 9 月 30 日财务报表经审计的未分配利润进行分配，分红额度为 12,295.65 万元。2023 年 1 月 12 日，立方药业股东做出该利润分配的决定。

针对分红款，目标公司将按照当年一年期国内贷款市场报价利率(LPR)向上市公司支付资金占用费，资金占用费的起算时间为目标公司取得本次增资后的营业执照之日，至目标公司向上市公司归还该等资金时止。华润润曜承诺，目标公司将于取得本次增资后的营业执照之日起一年内完成全部占用本金及资金占用费的支付，否则，由华润润曜先行向上市公司垫付。

（五）本次交易支付方式

根据上市公司与交易对方签订的《增资协议》，本次交易的增资款由华润润曜以货币方式、按下列条件分三期支付给立方药业：

第一期支付 6,780.00 万元，在协议生效后且同时满足全部先决条件后，于 10 个工作日内支付；

第二期支付 2,260.00 万元，在先决条件仍持续有效的情况下，自立方药业完成本次增资的工商变更登记且过渡期审计报告已经交易各方认可后 10 个工作日

内支付，最晚不得晚于立方药业工商变更登记完成之日起 3 个月后的 10 个工作日内支付；

第三期支付 2,260.00 万元，自完成对目标公司截至 2023 年 12 月 31 日约定的全部债权清单的债权收回及 2023 年度业绩情况的专项审计书面确认后 10 个工作日内支付。

（六）交易相关安排

1、标的股权的交割

自第一笔增资款支付日起 5 个工作日内，立方药业应向主管工商行政管理部门提交工商变更登记所需的全部材料，并协助华润润曜办理相应的增资及工商变更登记等手续。

2、过渡期间损益的归属

过渡期间，账面未分配利润由目标公司全体股东按照增资后的持股比例享有。

3、本次交易涉及的债权、债务的处理及员工安置

本次交易不涉及人员安置，本次交易不涉及债务处置，交易双方对于截至评估基准日（2022 年 9 月 30 日）目标公司约定的债权在 2023 年 12 月 31 日收回要求进行了约定，具体参见本报告书“第一节 本交易概况”之“本次交易的具体方案”之“（七）业绩承诺”的相关内容。

（七）业绩承诺

目标公司应从华润医药商业审计机构备选库中聘请双方认可的第三方审计机构，于 2024 年 4 月 30 日前完成对目标公司截至 2023 年 12 月 31 日的债权清单中的全部债权收回情况及 2023 年度业绩情况的专项审计（以下称“专项审计”），且由双方同期完成对专项审计结果的书面确认，如逾期仍未完成确认的，视同各方均认可第三方中介机构的报告。

如专项审计结果同时满足以下两个条件：

（1）目标公司已收回约定的债权清单中的全部债权，或上市公司按照协议约定已受让目标公司约定的债权清单中全部尚未收回的债权并将对应债权按照账面净值金额支付给目标公司；

（2）目标公司 2023 年度专项审计净利润不低于人民币 2200 万元（大写：贰仟贰佰万元，以下称为“目标净利润”），则第三笔增资款金额为增资价款的 20%，即 2,260 万元（大写：贰仟贰佰陆拾万元），华润润曜于专项审计结果得到书面确认后 10 个工作日内支付全部剩余增资款。

各方同意：

（1）如截至 2023 年 12 月 31 日目标公司未能全部收回约定的债权清单中的全部债权，则上市公司有义务按照账面净值金额受让目标公司未收回部分的债权，并于 10 个工作日内将对应债权金额支付给目标公司；如上市公司未在前述期限内向目标公司支付全部款项，则目标公司有权从应付上市公司分红中直接扣减未支付的款项，直至目标公司获得上市公司应支付的全部款项；

（2）上市公司承接未收回债权余额后，后续上市公司向债务人追索的，目标公司应予以配合，但上市公司追索债权的方式不得损害华润润曜及目标公司的权益和声誉。华润润曜和目标公司对该款项能否回收不承担任何责任，目标公司收到经追索后收回的款项的，由目标公司在收款后 5 个工作日内按上市公司受让债权金额无息转付给上市公司。

（3）如目标公司 2023 年度净利润未达目标净利润，目标净利润与实际净利润的差额部分由华润润曜在最后一笔增资款中等额调减。为避免歧义，本条所言的增资款调减的上限为第三笔增资款额度。华润润曜于上市公司买断债权的款项付清或专项审计结果经各方书面确认（以孰晚为准）后 10 个工作日内，向目标公司支付剩余增资款。

（八）协议生效条件

协议自以下条件均满足之日起生效，并对协议双方具有约束力：

1、本协议完成前述签字盖章并经华润润曜有权机构批准；

- 2、立方制药已通过股东大会批准；
- 3、立方药业股东做出股东决定审议通过；
- 4、华润润曜已就本次增资的评估报告完成国有资产评估备案程序；
- 5、本次增资已取得国家市场监督管理总局出具的《不实施进一步审查决定书》或《不予禁止决定书》；
- 6、如本次增资对立方制药构成的上市公司重大资产重组而言，该等重大资产重组已严格按照相关法律法规及证券监管规则的规定履行信息披露义务，并取得了相关证券监管机构的同意（如需）。

三、本次交易的性质

（一）本次交易构成重大资产重组

2023年3月2日，立方制药召开第五届董事会第四次会议，审议通过了本次重大资产出售相关议案，同意华润润曜以人民币11,300.00万元的价格认缴立方药业新增注册资本7,258.65万元。增资完成后，华润润曜持有立方药业51%的股权，上市公司持有立方药业49%股权，构成上市公司的资产出售。上市公司不再将立方药业纳入合并范围。

根据中兴华出具的中兴华专字（2023）第450006号《审计报告》，截至2021年12月31日，立方药业相关财务指标如下：

单位：万元

项目	2021年12月31日/2021年度
资产总额	41,047.76
资产净额	22,186.96
营业收入	135,038.16

本次交易出售资产的资产总额、资产净额和营业收入占上市公司相应项目的比例情况如下：

单位：万元

项目	资产总额	资产净额	营业收入

项目	资产总额	资产净额	营业收入
上市公司（2021年12月31日/2021年度）	167,444.49	130,391.08	227,325.45
立方药业（2021年12月31日/2021年度）	41,047.76	22,186.96	135,038.16
财务指标占比	24.51%	17.02%	59.40%

立方药业 2021 年度营业收入占上市公司合并报表对应财务指标的比例为 59.40%，且超过 5,000 万元，本次交易构成《重组管理办法》第十二条规定的重大资产重组。

（二）本次交易不构成关联交易

本次重组的交易对方为华润润曜健康科技（北京）有限公司，华润润曜不构成上市公司的关联方，本次交易不构成关联交易。

（三）本次交易不构成重组上市

交易前后上市公司控股股东、实际控制人均未发生变化，因此本次交易不构成重组上市。

四、本次交易对上市公司的影响

（一）本次交易对上市公司股权结构的影响

本次交易为重大资产出售，不涉及股份发行，不影响公司的股权结构，不会导致公司控制权变更。

（二）本次交易对上市公司主要财务指标的影响

根据上市公司的审计报告、财务报表及中汇会计师事务所（特殊普通合伙）审阅的中汇会阅[2023]0046号上市公司合并备考报告，上市公司已实现财务数据与备考财务数据对比情况如下：

单位：万元

项目	2022年9月30日/2022年1-9月实现数	2022年9月30日/2022年1-9月备考数	变动率
资产合计	212,534.24	174,867.03	-17.72%

项目	2022年9月30日/2022年1-9月实现数	2022年9月30日/2022年1-9月备考数	变动率
归属于母公司所有者权益合计	141,387.21	143,434.78	1.45%
营业收入	189,418.75	81,595.42	-56.92%
营业利润	19,471.64	18,440.63	-5.29%
归属于母公司所有者的净利润	17,054.95	16,418.93	-3.73%
基本每股收益（元/股）	1.42	1.36	-4.23%
项目	2021年12月31日/2021年度实现数	2021年12月31日/2021年度备考数	变动率
资产合计	167,444.49	151,633.62	-9.44%
归属于母公司所有者权益合计	130,391.08	130,931.17	0.41%
营业收入	227,325.45	99,424.55	-56.26%
营业利润	19,245.44	17,881.08	-7.09%
归属于母公司所有者的净利润	17,222.72	16,405.94	-4.74%
基本每股收益（元/股）	1.43	1.36	-4.90%

注1：上述财务指标，若无特别说明，均以合并口径计算；2022年1-9月财务数据未经审计。

注2：计算2022以前年度每股收益时对2022年资本公积转增股本进行了追溯调整，下同。

（三）本次交易对上市公司主营业务的影响

本次交易前，立方药业为上市公司全资子公司，本次交易完成后，上市公司持有立方药业49%股权，立方药业不再纳入合并财务报表范围。

立方药业所处的行业为医药批发行业，主营业务为药品、医疗器械、保健品等产品的批发配送。近年来，医药流通行业头部效应明显，国药控股、华润医药及上药控股等全国大型药品流通企业的市场份额不断扩大，行业竞争较为激烈，且需要巨额资金的不断投入。因此上市公司结合自身特点和战略规划，拟通过本次医药批发资产控制权出售，集中优势资源聚焦医药制造业，打造核心技术平台，并推进公司高技术壁垒产品仿创结合转型，构筑立方制药差异化市场竞争力。同时，公司通过出售立方药业控制权将进一步降低资产负债率，改善公司经营性现金流，提高股东投资回报，进一步提升经营质量和运营效率。

本次交易完成后，上市公司将退出医药商业板块中第三方产品的分销配送业务，并保留上市公司原有的医药产品研发、生产、销售和医药零售业务。本次交易完成后，上市公司仍能保持业务完整性，本次交易不会导致上市公司主要资产为现金或者无具体经营业务的情形。

五、本次交易的决策程序

（一）本次交易决策程序

- 1、本次交易方案已获得上市公司第五届董事会第四次会议审议通过；
- 2、本次交易方案已获得上市公司第五届监事会第四次会议审议通过。
- 3、本次交易已获得交易对方内部决策机构审议通过。

（二）本次交易尚需履行的程序

- 1、本次交易涉及的相关事宜尚需上市公司股东大会审议通过；
- 2、本次交易尚需立方药业股东立方制药作出股东决定审议通过；
- 3、华润润曜尚需就本次增资的评估报告完成国有资产评估备案程序；
- 4、本次增资尚需取得国家市场监督管理总局出具的《不实施进一步审查决定书》或《不予禁止决定书》。

上述尚需履行的程序为本次交易的前提条件，该等前提条件能否达成以及达成时间存在不确定性，因此本次交易方案能否最终成功实施存在不确定性，提请广大投资者注意投资风险。

六、本次交易相关方作出的重要承诺和说明

本次交易相关方作出的重要承诺和说明如下：

承诺主体	承诺名称	承诺内容
上市公司	关于所提供信息真实性、准确性和完整性的承诺函	1、本公司将及时提供本次交易相关信息，保证为本次交易所提供信息的真实性、准确性和完整性，并保证不存在任何虚假记载、误导性陈述或重大遗漏，同时承诺向参与本次交易的各中介机构（包括财务顾问、律师、会计师、评估师等）所提供的资料均为真实、准确、完整的原始书面资料或副本资料，资料

承诺主体	承诺名称	承诺内容
		<p>副本或复印件与其原始资料或原件一致，所有文件的签名、印章均是真实的，并对所提供信息的真实性、准确性和完整性承担个别和连带的法律责任。</p> <p>2、根据本次交易进程，需要本公司继续提供相关文件及相关信息时，本公司保证继续提供的信息仍然符合真实、准确、完整、有效的要求。</p> <p>3、本公司承诺，如因本公司提供的信息存在虚假记载、误导性陈述或者重大遗漏，给投资者造成损失的，将依法承担赔偿责任。</p>
上市公司	关于保证上市公司独立性的承诺函	<p>1、保证上市公司人员独立</p> <p>（1）上市公司的总经理、副总经理、财务负责人和董事会秘书等高级管理人员专职工作，未在控股股东、实际控制人控制的其他企业中担任除董事、监事以外的其他职务，未在控股股东、实际控制人控制的其他企业领薪；</p> <p>（2）上市公司的财务人员独立，未在控股股东、实际控制人控制的其他企业中兼职或领取报酬；</p> <p>（3）上市公司的劳动、人事及工资管理与控股股东、实际控制人控制的其他企业之间完全独立；</p> <p>（4）控股股东、实际控制人向上市公司推荐的董事、监事、经理等高级管理人员人选，均通过合法程序进行，不存在干预上市公司董事会和股东大会行使职权作出人事任免决定的情形。</p> <p>2、保证上市公司资产独立完整</p> <p>（1）上市公司具备与生产经营有关的生产系统、辅助生产系统和配套设施，合法拥有与生产经营有关的土地、厂房、机器设备以及商标、专利、非专利技术的所有权或者使用权，具有独立的原料采购和产品销售系统；除根据法律或上市公司已经做出的协议安排之外，上市公司的资产全部处于上市公司控制之下，并为上市公司独立拥有和运营；</p> <p>（2）上市公司不存在资金、资产被控股股东、实际控制人及其控制的其他企业非法占用的情形。</p> <p>（3）控股股东、实际控制人不以上市公司的资产为控股股东、实际控制人及其控制的其他企业的债务违规提供担保。</p> <p>3、保证上市公司财务独立</p> <p>（1）上市公司具备独立的财务部门和独立的财务核算体系，具有规范、独立的财务会计制度和对子公司的财务管理制度；</p> <p>（2）上市公司独立在银行开户，不与控股股东、实际控制人控制的其他企业共用银行账户；</p> <p>（3）上市公司的财务人员不在控股股东、实际控制人控制的其他企业兼职或领取报酬；</p> <p>（4）上市公司依法独立纳税；</p> <p>（5）上市公司能够独立作出财务决策，控股股东、实际控制人及其控制的其他企业不干预上市公司的资金使用。</p> <p>4、保证上市公司机构独立</p> <p>（1）上市公司建立健全法人治理结构，拥有独立、完整的组织机构，与控股股东、实际控制人控制的其他企业间不存在机构混同的情形；</p> <p>（2）上市公司的股东大会、董事会、独立董事、监事会、高级管理人员等依照法律、法规和公司章程独立行使职权。</p>

承诺主体	承诺名称	承诺内容
		<p>5、保证上市公司业务独立</p> <p>（1）上市公司拥有独立开展经营活动的资产、人员、资质和能力，具有面向市场独立自主持续经营的能力；</p> <p>（2）控股股东、实际控制人控制的其他企业避免从事与上市公司具有实质性竞争的业务；</p> <p>（3）控股股东、实际控制人控制的其他企业避免或减少与上市公司的关联交易；在进行确有必要且无法避免的关联交易时，保证按市场化原则和公允价格进行公平操作，并按相关法律法规以及规范性文件 and 公司章程的规定履行交易程序及信息披露义务。</p>
上市公司	关于标的资产权属清晰的承诺函	<p>1、本公司合法拥有安徽立方药业有限公司（“立方药业”）股权，权属完整、清晰，不存在任何权属纠纷或潜在纠纷，不存在信托、委托持股或者股权代持，不存在质押、抵押、其他担保或第三方权益或限制情形，亦不存在被法院或其他有权机关冻结、查封、拍卖之情形。</p> <p>2、本公司已经依法履行对立方药业的出资义务，不存在出资不实或者任何虚假出资、延期出资、抽逃出资等违反作为股东应承担的义务及责任的行为，不存在可能影响安徽立方药业有限公司合法存续的情况。</p> <p>3、如违反上述承诺，本公司愿就前述承诺承担相关法律责任。</p>
上市公司	关于本次重组相关主体不存在不得参与任何上市公司重大资产重组的情形的说明	<p>上市公司、上市公司控股股东、实际控制人以及其控制的机构，上市公司董事、监事、高级管理人员，为本次交易提供服务的证券公司、证券服务机构及其经办人员，参与本次交易的其他主体，不存在因涉嫌本次交易相关的内幕交易被立案调查或者立案侦查的情形，不存在最近 36 个月内被中国证券监督管理委员会作出行政处罚或者司法机关依法追究刑事责任的情形。因此，本次交易相关主体不存在依据《上市公司监管指引第 7 号——上市公司重大资产重组相关股票异常交易监管》相关规定不得参与上市公司重大资产重组的情形。</p> <p>如违反上述承诺与保证，本公司将承担相应的法律责任。</p>
上市公司	关于合法合规情况的承诺函	<p>1、本公司为中华人民共和国境内依法设立并合法存续的股份有限公司，具备《中华人民共和国公司法》《上市公司重大资产重组管理办法》等相关法律、法规和规章规定的参与本次重大资产重组的主体资格。</p> <p>2、本公司不存在泄露本次交易的相关内幕信息及利用该内幕信息进行内幕交易的情形，不存在因涉嫌犯罪正被司法机关立案侦查或因涉嫌违法违规被中国证券监督管理委员会（“中国证监会”）立案调查的情形，最近十二个月内未受到过证券交易所公开谴责，不存在其他重大失信行为。</p> <p>3、本公司及本公司的主要管理人员最近五年内未受到任何刑事处罚或与证券市场有关的任何行政处罚，不涉及与经济纠纷有关的重大民事诉讼或者仲裁。</p> <p>4、本公司及本公司的主要管理人员最近五年内诚信状况良好，不存在负有数额较大债务、到期未清偿且处于持续状态的情形，不存在未履行的承诺，亦不存在被中国证监会采取行政监管措施或受到证券交易所纪律处分的情形。</p>
实际控制人季俊虬	关于所提供信息真实性、准确性和	<p>1、本人已向交易各方提供了完成本次交易所必需的相关信息和文件（包括但不限于原始书面材料、副本材料或口头证言等），</p>

承诺主体	承诺名称	承诺内容
	完整性的承诺函	<p>本人保证所提供的文件资料的副本或复印件与正本或原件一致，且该等文件资料的签字与印章都是真实的，该等文件的签署人已经合法授权并有效签署该文件，并保证所提供的信息和文件真实、准确和完整。</p> <p>2、本人保证为本次交易所出具的说明及确认均为真实、准确和完整的，不存在任何虚假记载、误导性陈述或者重大遗漏。</p> <p>3、根据本次交易进程，需要本人继续提供相关文件及相关信息时，本人保证继续提供的信息仍然符合真实、准确、完整、有效的要求。</p> <p>4、本人承诺并保证：若本人提供的信息存在虚假记载、误导性陈述或者重大遗漏，给上市公司和投资者造成损失的，本人愿意承担个别和连带的法律责任。</p> <p>5、如本次交易所披露或提供的信息涉嫌虚假记载、误导性陈述或者重大遗漏，被司法机关立案侦查或者被中国证券监督管理委员会立案调查的，在形成调查结论以前，本人不转让在上市公司拥有权益的股份，并于收到立案稽查通知的两个交易日内将暂停转让的书面申请和股票账户提交上市公司董事会，由董事会代其向证券交易所和证券登记结算机构申请锁定；未在两个交易日内提交锁定申请的，授权董事会核实后直接向证券交易所和证券登记结算机构报送本人的身份信息和账户信息并申请锁定；董事会未向证券交易所和证券登记结算机构报送本人的身份信息和账户信息的，授权证券交易所和证券登记结算机构直接锁定相关股份。如调查结论发现存在违法违规情节，本人承诺锁定股份自愿用于相关投资者赔偿安排。</p>
实际控制人季俊虬	关于避免同业竞争的承诺函	<p>1、本次交易前，本人控制的其他企业(不含上市公司及其下属子公司)与上市公司主营业务不存在相竞争的业务，本次交易不会导致本人控制的其他企业与上市公司增加同业竞争。</p> <p>2、本人保证绝不利用对上市公司的了解和知悉的信息协助第三方从事、参与或投资与上市公司相竞争的业务或项目。</p> <p>3、本承诺函在上市公司合法有效存续且在本人对上市公司拥有控制权期间持续有效。</p>
实际控制人季俊虬	关于减少和规范关联交易的承诺函	<p>1、本次交易完成后，本人及本人控制的其他企业（不含上市公司及其下属子公司）不会利用自身作为上市公司控股股东/关联方地位谋求上市公司在业务合作等方面给予优于市场第三方的权利；不会利用自身作为上市公司控股股东/关联方地位谋求与上市公司或其下属子公司达成交易的优先权利。</p> <p>2、本次交易完成后，本人及本人控制的其他企业与上市公司及其下属子公司之间将尽量减少、避免关联交易。在进行确有必要且无法规避的关联交易时，本人及本人控制的其他企业将与上市公司按照公平、公允、等价有偿等原则依法签订协议，履行合法程序，并将按照有关法律法规和上市公司章程等的规定，依法履行信息披露义务并办理相关内部决策、报批程序，保证不以与市场价格相比显失公允的条件与上市公司或其下属子公司进行交易，亦不利用该类交易从事任何损害上市公司及其他股东合法权益的行为。</p> <p>3、本人及本人控制的其他企业将严格避免通过拆借、占用等方式非经营性占用上市公司及其下属子公司资金或采取由上市公司及其下属子公司代垫款项、代偿债务等方式非经营性侵占上</p>

承诺主体	承诺名称	承诺内容
		<p>上市公司资金；本人承诺不利用上市公司控股股东地位，损害上市公司及其他股东的合法利益。</p> <p>4、如本人违反上述承诺而导致上市公司及其中小股东权益受到损害，本人将依法承担相应的赔偿责任。</p>
实际控制人季俊虬	关于保证上市公司独立性的承诺函	<p>1、保证上市公司人员独立</p> <p>（1）上市公司的总经理、副总经理、财务负责人和董事会秘书等高级管理人员专职工作，未在本人控制的其他企业中担任除董事、监事以外的其他职务，未在本人控制的其他企业领薪；</p> <p>（2）上市公司的财务人员独立，未在本人控制的其他企业中兼职或领取报酬；</p> <p>（3）上市公司的劳动、人事及工资管理与本人控制的其他企业之间完全独立；</p> <p>（4）本人向上市公司推荐的董事、监事、经理等高级管理人员人选，均通过合法程序进行，不存在干预上市公司董事会和股东大会行使职权作出人事任免决定的情形。</p> <p>2、保证上市公司资产独立完整</p> <p>（1）上市公司具备与生产经营有关的生产系统、辅助生产系统和配套设施，合法拥有与生产经营有关的土地、厂房、机器设备以及商标、专利、非专利技术的所有权或者使用权，具有独立的原料采购和产品销售系统；除根据法律或上市公司已经做出的协议安排之外，上市公司的资产全部处于上市公司控制之下，并为上市公司独立拥有和运营；</p> <p>（2）上市公司不存在资金、资产被本人或本人控制的其他企业非法占用的情形。</p> <p>（3）本人不以上市公司的资产为本人或本人控制的其他企业的债务违规提供担保。</p> <p>3、保证上市公司财务独立</p> <p>（1）上市公司具备独立的财务部门和独立的财务核算体系，具有规范、独立的财务会计制度和对子公司的财务管理制度；</p> <p>（2）上市公司独立在银行开户，不与本人控制的其他企业共用银行账户；</p> <p>（3）上市公司的财务人员不在本人控制的其他企业兼职或领取报酬；</p> <p>（4）上市公司依法独立纳税；</p> <p>（5）上市公司能够独立作出财务决策，本人及本人控制的其他企业不干预上市公司的资金使用。</p> <p>4、保证上市公司机构独立</p> <p>（1）上市公司建立健全法人治理结构，拥有独立、完整的组织机构，与本人控制的其他企业间不存在机构混同的情形；</p> <p>（2）上市公司的股东大会、董事会、独立董事、监事会、高级管理人员等依照法律、法规和公司章程独立行使职权。</p> <p>5、保证上市公司业务独立</p> <p>（1）上市公司拥有独立开展经营活动的资产、人员、资质和能力，具有面向市场独立自主持续经营的能力；</p> <p>（2）本人控制的其他企业避免从事与上市公司具有实质性竞争的业务；</p> <p>（3）本人及本人控制的其他企业避免或减少与上市公司的关联交易；在进行确有必要且无法避免的关联交易时，保证按市场</p>

承诺主体	承诺名称	承诺内容
		化原则和公允价格进行公平操作，并按相关法律法规以及规范性文件 and 公司章程的规定履行交易程序及信息披露义务。
实际控制人季俊虬	关于合法合规情况的承诺函	<p>1、本人不存在因涉嫌犯罪被司法机关立案侦查或者涉嫌违法违规被中国证券监督管理委员会立案调查的情形。</p> <p>2、本人不存在最近十二个月内受到证券交易所公开谴责的情形，不存在其他重大失信行为，亦不存在严重损害本公司利益、投资者合法权益、社会公共利益的重大违法行为。</p> <p>3、本人不存在因涉嫌本次内幕交易被立案调查或者立案侦查的情形，最近 36 个月内亦不存在因与重大资产重组相关的内幕交易被中国证券监督管理委员会行政处罚或者被司法机关依法追究刑事责任的情形。</p>
实际控制人季俊虬	关于本次交易摊薄即期回报填补措施的承诺函	<p>1、本人承诺不越权干预上市公司经营管理活动、不侵占上市公司利益。</p> <p>2、本人切实履行上市公司制定的有关填补回报措施以及对此作出的有关填补回报措施的承诺，若违反该等承诺并给上市公司或者投资者造成损失的，本人愿意依法承担对上市公司或者投资者的补偿责任。</p> <p>3、自本承诺函出具之日至本次交易实施完毕前，若中国证券监督管理委员会（“中国证监会”）作出关于填补回报措施及其承诺的其他新的监管规定的，且上述承诺不能满足中国证监会该等规定时，本人承诺届时将按照中国证监会的最新规定出具补充承诺。</p>
上市公司董事、监事和高级管理人员	关于提供信息真实性、准确性和完整性的承诺函	<p>1、本人已向交易各方提供了完成本次交易所必需的相关信息和文件（包括但不限于原始书面材料、副本材料或口头证言等），本人保证所提供的文件资料的副本或复印件与正本或原件一致，且该等文件资料的签字与印章都是真实的，该等文件的签署人已经合法授权并有效签署该文件，并保证所提供的信息和文件真实、准确和完整。</p> <p>2、本人保证为本次交易所出具的说明及确认均为真实、准确和完整的，不存在任何虚假记载、误导性陈述或者重大遗漏。</p> <p>3、根据本次交易进程，需要本人继续提供相关文件及相关信息时，本人保证继续提供的信息仍然符合真实、准确、完整、有效的要求。</p> <p>4、本人承诺并保证：若本人提供的信息存在虚假记载、误导性陈述或者重大遗漏，给上市公司和投资者造成损失的，本人愿意承担个别和连带的法律责任。</p> <p>5、如本次交易所披露或提供的信息涉嫌虚假记载、误导性陈述或者重大遗漏，被司法机关立案侦查或者被中国证券监督管理委员会立案调查的，在形成调查结论以前，本人不转让在上市公司拥有权益的股份（如有），并于收到立案稽查通知的两个交易日内将暂停转让的书面申请和股票账户提交上市公司董事会，由董事会代其向证券交易所和证券登记结算机构申请锁定；未在两个交易日内提交锁定申请的，授权董事会核实后直接向证券交易所和证券登记结算机构报送本人的身份信息和账户信息并申请锁定；董事会未向证券交易所和证券登记结算机构报送本人的身份信息和账户信息的，授权证券交易所和证券登记结算机构直接锁定相关股份。如调查结论发现存在违法违规情节，本人承诺锁定股份自愿用于相关投资者赔偿安排。</p>

承诺主体	承诺名称	承诺内容
上市公司董事、监事和高级管理人员	关于合法合规情况的承诺函	<p>1、本人不存在因涉嫌犯罪正被司法机关立案侦查或因涉嫌违法违规被中国证券监督管理委员会（“中国证监会”）立案调查的情形，最近十二个月内未受到过证券交易所公开谴责，不存在其他重大失信行为。</p> <p>2、本人最近五年内未受到任何刑事处罚或与证券市场有关的任何行政处罚，不涉及与经济纠纷有关的重大民事诉讼或者仲裁。</p> <p>3、本人最近五年内诚信状况良好，不存在负有数额较大债务、到期未清偿且处于持续状态的情形，不存在未履行的承诺，亦不存在被中国证监会采取行政监管措施或受到证券交易所纪律处分的情形。</p> <p>4、本人不存在因涉嫌本次内幕交易被立案调查或者立案侦查的情形，最近 36 个月内亦不存在因与重大资产重组相关的内幕交易被中国证监会行政处罚或者被司法机关依法追究刑事责任的情形。</p>
王清、许学余	关于上市公司重组期间股份减持计划的说明	<p>1、除已披露的减持计划外，自本次重大资产重组草案公告之日起至本次交易实施完毕期间，本人无任何其他减持上市公司股份的计划；如后续有减持计划的，届时将严格按照有关法律、法规及规范性文件的规定执行。。</p> <p>2、若上市公司自本次重大资产重组草案公告之日起至实施完毕期间实施转增股份、送红股、配股等除权行为，本人因此获得的新增股份同样遵守上述承诺。</p> <p>3、如违反上述承诺，本人减持股份的收益归上市公司所有，并同意按照法律、法规及规范性文件的规定承担相应赔偿责任。</p>
上市公司董事、监事和高级管理人员（除王清、许学余）	关于上市公司重组期间股份减持计划的说明	<p>1、本人直接或间接持有的上市公司股份自本次重大资产重组草案公告之日起至本次交易实施完毕期间，不存在减持上市公司股份的计划；如后续有减持计划的，届时将严格按照有关法律、法规及规范性文件的规定执行。</p> <p>2、若上市公司自本次重大资产重组草案公告之日起至实施完毕期间实施转增股份、送红股、配股等除权行为，本人因此获得的新增股份同样遵守上述承诺。</p> <p>3、如违反上述承诺，本人减持股份的收益归上市公司所有，并同意按照法律、法规及规范性文件的规定承担相应赔偿责任。</p>
上市公司董事、高级管理人员	关于本次交易摊薄即期回报填补措施的承诺函	<p>1、承诺不无偿或以不公平条件向其他单位或者个人输送利益，也不采用其他方式损害公司利益；</p> <p>2、承诺对本人的职务消费行为进行约束；</p> <p>3、承诺不动用公司资产从事与其履行职责无关的投资、消费活动；</p> <p>4、承诺由董事会或薪酬委员会制定的薪酬制度与公司填补回报措施的执行情况相挂钩；</p> <p>5、承诺拟公布的公司股权激励的行权条件与公司填补回报措施的执行情况相挂钩；</p> <p>6、承诺切实履行公司制定的有关填补回报措施以及对此作出的任何有关填补回报措施的承诺，若违反该等承诺并给公司或者投资者造成损失的，愿意依法承担对公司或者投资者的补偿责任；</p> <p>7、本承诺出具日后至公司本次交易实施完毕前，若中国证券监督管理委员会（“中国证监会”）作出关于填补回报措施及其承诺的其他新的监管规定的，且上述承诺不能满足中国证监会</p>

承诺主体	承诺名称	承诺内容
		该等规定时，本人承诺届时将按照中国证监会的最新规定出具补充承诺。
交易对方	关于提供信息真实、准确、完整的承诺函	<p>1、本公司将及时提供本次交易相关信息，保证为本次交易所提供信息的真实性、准确性和完整性，并保证不存在任何虚假记载、误导性陈述或重大遗漏，同时承诺向参与本次交易的各中介机构（包括财务顾问、律师、会计师、评估师等）所提供的资料均为真实、准确、完整的原始书面资料或副本资料，资料副本或复印件与其原始资料或原件一致，所有文件的签名、印章均是真实的，并对所提供信息的真实性、准确性和完整性承担个别和连带的法律责任。</p> <p>2、根据本次交易进程，需要本公司继续提供相关文件及相关信息时，本公司保证继续提供的信息仍然符合真实、准确、完整、有效的要求。</p> <p>3、本公司承诺，如因本公司提供的信息存在虚假记载、误导性陈述或者重大遗漏，给上市公司或者投资者造成损失的，将依法承担赔偿责任。</p>
交易对方	关于合法合规情况的承诺函	<p>1、本公司为中华人民共和国境内依法设立并合法存续的有限责任公司，具备《中华人民共和国公司法》《上市公司重大资产重组管理办法》等相关法律、法规和规章规定的参与本次重大资产重组的主体资格。</p> <p>2、本公司及本公司的主要管理人员最近五年内不存在因涉嫌犯罪正被司法机关立案侦查或因涉嫌违法违规被中国证券监督管理委员会（“中国证监会”）立案调查的情形。</p> <p>3、本公司及本公司的主要管理人员最近五年内未受到任何刑事处罚或与证券市场有关的任何行政处罚，不涉及与经济纠纷有关的重大民事诉讼或者仲裁。</p> <p>4、本公司及本公司的主要管理人员最近五年内诚信状况良好，不存在负有数额较大债务、到期未清偿且处于持续状态的情形，不存在未履行的承诺，亦不存在被中国证监会采取行政监管措施或受到证券交易所纪律处分的情形。</p>
交易对方	关于不存在内幕交易有关情形的承诺	<p>1、本公司（含本公司控制的企业或其他组织）、本公司董事、监事及高级管理人员及本公司的控股股东、实际控制人不存在泄露本次交易内幕信息或利用本次交易内幕信息进行证券交易的情形，未因内幕交易行为被中国证监会立案调查或被司法机关立案侦查。</p> <p>2、本公司（含本公司控制的企业或其他组织）、本公司董事、监事及高级管理人员及本公司的控股股东、实际控制人不存在依据《上市公司监管指引第7号——上市公司重大资产重组相关股票异常交易监管》第十二条规定不得参与上市公司重大资产重组的情形。</p> <p>3、本公司（含本公司控制的企业或其他组织）、本公司董事、监事及高级管理人员及本公司的控股股东、实际控制人若违反上述承诺，将依法承担相应的法律责任。</p>
立方药业	关于提供信息真实性、准确性和完整性的承诺函	<p>1、本公司将及时提供本次交易相关信息，保证为本次交易所提供信息的真实性、准确性和完整性，并保证不存在任何虚假记载、误导性陈述或重大遗漏，同时承诺向参与本次交易的各中介机构（包括财务顾问、律师、会计师、评估师等）所提供的资料均为真实、准确、完整的原始书面资料或副本资料，资料</p>

承诺主体	承诺名称	承诺内容
		<p>副本或复印件与其原始资料或原件一致，所有文件的签名、印章均是真实的，并对所提供信息的真实性、准确性和完整性承担个别和连带的法律责任。</p> <p>2、根据本次交易进程，需要本公司继续提供相关文件及相关信息时，本公司保证继续提供的信息仍然符合真实、准确、完整、有效的要求。</p> <p>3、本公司承诺，如因本公司提供的信息存在虚假记载、误导性陈述或者重大遗漏，给上市公司或者投资者造成损失的，将承担相应的法律责任。</p>
立方药业	关于合法合规情况的承诺函	<p>1、本单位为中华人民共和国境内依法设立并合法存续的有限责任公司，具备《中华人民共和国公司法》《上市公司重大资产重组管理办法》等相关法律、法规和规章规定的参与本次重大资产重组的主体资格。</p> <p>2、本单位及本单位的主要管理人员最近五年内不存在因涉嫌犯罪正被司法机关立案侦查或因涉嫌违法违规被中国证券监督管理委员会（“中国证监会”）立案调查的情形。</p> <p>3、本单位及本单位的主要管理人员最近五年内未受到任何刑事处罚或与证券市场有关的任何行政处罚，不涉及与经济纠纷有关的重大民事诉讼或者仲裁。</p> <p>4、本单位及本单位的主要管理人员最近五年内诚信状况良好，不存在负有数额较大债务、到期未清偿且处于持续状态的情形，不存在未履行的承诺，亦不存在被中国证监会采取行政监管措施或受到证券交易所纪律处分的情形。</p>
立方药业	关于标的资产权属清晰的承诺函	<p>1、本公司依法设立并有效存续，不存在出资不实的情形，不存在根据法律法规或公司章程的规定需要解散或终止的情形。</p> <p>2、本公司股东合肥立方制药股份有限公司所持有的本公司股权资产权属清晰，不存在任何权属纠纷或潜在纠纷，不存在质押、抵押、其他担保或第三方权益或限制情形，也不存在被法院或其他有权机关冻结、查封、拍卖之情形。</p> <p>3、本公司引入投资者华润润曜健康科技（北京）有限公司并实施增资，标的资产的交割不存在法律障碍。</p> <p>4、如违反上述承诺，本公司愿就前述承诺承担相关法律责任。</p>
立方药业现任董事、监事、高级管理人员	关于提供信息真实性、准确性和完整性的承诺函	<p>1、本人已向交易各方提供了完成本次交易所必需的相关信息和文件（包括但不限于原始书面材料、副本材料或口头证言等），本人保证所提供的文件资料的副本或复印件与正本或原件一致，且该等文件资料的签字与印章都是真实的，该等文件的签署人已经合法授权并有效签署该文件，并保证所提供的信息和文件真实、准确和完整。</p> <p>2、本人保证为本次交易所出具的说明及确认均为真实、准确和完整的，不存在任何虚假记载、误导性陈述或者重大遗漏。</p> <p>3、根据本次交易进程，需要本人继续提供相关文件及相关信息时，本人保证继续提供的信息仍然符合真实、准确、完整、有效的要求。</p> <p>4、本人承诺并保证：若本人提供的信息存在虚假记载、误导性陈述或者重大遗漏，给上市公司和投资者造成损失的，本人愿意承担个别和连带的法律责任。</p>

第二节 上市公司基本情况

一、基本情况

公司名称	合肥立方制药股份有限公司
英文名称	Hefei Lifeon Pharmaceutical Co.,Ltd.
股票上市地	深圳证券交易所
股票简称	立方制药
股票代码	003020
注册资本（注）	12,246.70 万元
法定代表人	季俊虬
成立日期	2002 年 7 月 16 日
股份公司设立日期	2010 年 8 月 30 日
统一社会信用代码	91340100740870052B
公司住所	安徽省合肥市长江西路 669 号立方厂区
邮政编码	230088
公司电话	0551-65350370
公司传真	0551-65350370
互联网网址	http://www.lifeon.cn
电子信箱	zqb@lifeon.cn
经营范围	许可项目：药品生产；药品批发；药品委托生产；新化学物质生产；消毒剂生产（不含危险化学品）；化妆品生产；药品进出口（依法须经批准的项目，经相关部门批准后方可开展经营活动，具体经营项目以相关部门批准文件或许可证件为准）一般项目：中药提取物生产；化工产品生产（不含许可类化工产品）；化工产品销售（不含许可类化工产品）；基础化学原料制造（不含危险化学品等许可类化学品的制造）；专用化学产品制造（不含危险化学品）；专用化学产品销售（不含危险化学品）；日用化学产品制造；日用化学产品销售；消毒剂销售（不含危险化学品）；化妆品批发；制药专用设备制造；医用包装材料制造；医学研究和试验发展；技术服务、技术开发、技术咨询、技术交流、技术转让、技术推广；中草药收购；非居住房地产租赁；技术进出口；货物进出口；进出口代理（除许可业务外，可自主依法经营法律法规非禁止或限制的项目）

注：公司于 2022 年 10 月 12 日披露《关于 2022 年限制性股票激励计划首次授予登记完成的公告》，向激励对象首次授予 203.50 万股限制性股票，并于 2022 年 10 月 19 日上市，公司总股本由 12,043.2 万股增加至 12,246.7 万股。截至本报告书出具日，公司尚未办理关于注册资本变更的市场主体登记。

二、公司设立及历史沿革

（一）有限公司设立时的股权结构

2002年，季俊虬、邓晓娟共同出资200.00万元，设立安徽九光制药有限公司。2002年7月16日，安徽九光制药有限公司取得合肥市工商行政管理局核发的注册号为“3401002008513”的《企业法人营业执照》，注册资本为200.00万元。安徽九光制药有限公司成立时的股权结构如下：

序号	股东姓名	出资金额（万元）	出资比例（%）
1	季俊虬	140.00	70.00
2	邓晓娟	60.00	30.00
合计		200.00	100.00

2002年10月，安徽九光制药有限公司更名为合肥立方制药有限公司。

（二）股份公司设立时的股份结构

2010年8月1日，国富浩华会计师事务所有限公司出具了“浩华审字[2010]第1185号”审计报告，确认立方有限截至2010年6月30日经审计的净资产值为68,078,913.97元。2010年8月15日，经立方有限股东会审议通过，立方有限以截至2010年6月30日经审计的净资产6,807.89万元折股整体变更设立立方制药，其中6,600.00万元折合股本6,600.00万股，207.89万元计入资本公积。同日，全体发起人共同签署了《发起人协议》。

2010年8月30日，全体发起人召开了合肥立方制药股份有限公司创立大会，审议通过了《关于合肥立方制药股份有限公司筹办情况的报告》《关于合肥立方制药有限公司依法整体变更为股份公司及各发起人出资情况的报告》《关于合肥立方制药股份有限公司的设立费用开支情况的报告》，并通过了股份公司章程，选举产生了第一届董事会董事及第一届监事会股东代表监事。

2010年8月20日，国富浩华会计师事务所有限公司出具“浩华验字[2010]第82号”《验资报告》，验证立方制药（筹）收到全体发起人缴纳的注册资本6,600.00万元。

2010年8月30日，公司取得合肥市工商行政管理局核发的注册号为“340106000026030”的《企业法人营业执照》，注册资本为6,600万元。立方制药设立时的股权结构如下：

序号	股东姓名	持股数量（万股）	持股比例（%）
1	季俊虬	4,449.06	67.41
2	邓晓娟	660.00	10.00
3	高美华	352.44	5.34
4	李孝常	306.24	4.64
5	蔡瑛	132.00	2.00
6	王清	66.00	1.00
7	许学余	66.00	1.00
8	张安	66.00	1.00
9	赵晓红	66.00	1.00
10	昂开慧	66.00	1.00
11	叶素梅	66.00	1.00
12	方勇	30.36	0.46
13	唐敏	30.36	0.46
14	孔德凤	30.36	0.46
15	汪琴	30.36	0.46
16	季永明	30.36	0.46
17	戴天鹤	30.36	0.46
18	郑勇	30.36	0.46
19	唐中贤	30.36	0.46
20	陈孔林	20.46	0.31
21	金明	20.46	0.31
22	谢亚	20.46	0.31
合计		6,600.00	100.00

（三）首次公开发行并上市时的股本结构

经中国证券监督管理委员会《关于核准合肥立方制药股份有限公司首次公开发行股票批复》（证监许可[2020]2815号）核准，公司首次公开发行人民币普通股（A股）2,316万股，每股发行价格为人民币23.13元，共募集资金53,569.08万元，扣除发行费用5,902.03万元后的募集资金净额为人民币47,667.05万元。

此次发行后，上市公司注册资本变更为9,264万元。2020年12月15日，公司股票在深圳证券交易所挂牌上市。

上市公司股票在深圳证券交易所挂牌上市时的股份结构如下：

股东	持股数量(万股)	持股比例(%)
季俊虬	2,554.86	27.58
立方投资	1,848.00	19.95
邓晓娟	660.00	7.12
高美华	352.44	3.80
广发信德中恒汇金(龙岩)股权投资合伙企业(有限合伙)	330.60	3.57
李孝常	296.34	3.20
万联广生投资有限公司(SS)	105.36	1.14
广州天泽中鼎股权投资中心(有限合伙)	92.64	1.00
吴秀银	66.00	0.71
王清	66.00	0.71
许学余	66.00	0.71
张安	66.00	0.71
昂开慧	66.00	0.71
赵晓红	56.10	0.61
唐敏	30.36	0.33
孔德凤	30.36	0.33
汪琴	30.36	0.33
季永明	30.36	0.33
戴天鹤	30.36	0.33
郑勇	30.36	0.33
唐中贤	30.36	0.33
陈孔林	20.46	0.22
金明	20.46	0.22
谢亚	20.46	0.22
广远众合(珠海)投资企业(有限合伙)	17.40	0.19
麻俊婷	15.18	0.16
方睿文	15.18	0.16
首次发行股份	2,316.00	25.00

合计	9,264.00	100.00
----	----------	--------

（四）首次公开发行并上市后的股本变更

1、立方制药 2022 年 5 月资本公积金转增股本

2022 年 5 月 9 日，上市公司 2021 年年度股东大会决议，以公司 2021 年 12 月 31 日总股本 9,264 万股为基数，以资本公积金向全体股东每 10 股转增 3 股，合计转增 2,779.20 万股，转增后公司总股本为 12,043.20 万股。

2、立方制药 2022 年 10 月限制性股票激励增加股本

2022 年 9 月 13 日，上市公司 2022 年第三次临时股东大会决议，通过关于公司《2022 年限制性股票激励计划（草案）》及摘要的议案。2022 年 10 月 18 日，公司完成了 2022 年限制性股票激励计划首次授予登记工作，向 80 名激励对象授予 203.50 万股限制性股票，该部分限制性股票于 2022 年 10 月 19 日上市，公司总股本由 12,043.20 万股增加至 12,246.70 万股。

截至本报告出具日，公司股本未再发生变化。

（五）前十大股东情况

截至 2022 年 9 月 30 日，立方制药前十大股东情况如下：

股东名称	股东性质	持股比例	报告期末持股数量（万股）
季俊虬	境内自然人	27.58%	3,321.32
合肥立方投资集团有限公司	境内非国有法人	19.95%	2,402.40
邓晓娟	境内自然人	7.12%	858.00
高美华	境内自然人	3.80%	458.17
广发信德投资管理有限公司—广发信德中恒汇金（龙岩）股权投资合伙企业（有限合伙）	其他	2.63%	317.25
李孝常	境内自然人	2.28%	275.17
李卫萍	境内自然人	1.95%	234.96
招商银行股份有限公司—兴业兴睿两年持有期混合型证券投资基金	其他	1.08%	129.98
万联广生投资有限公司	国有法人	0.99%	118.90

股东名称	股东性质	持股比例	报告期末持股数量（万股）
中信银行股份有限公司—兴业医疗保健混合型证券投资基金	其他	0.93%	111.65

三、最近六十个月上市公司控制权变动情况

截至本报告书签署日，上市公司最近六十个月的控股股东和实际控制人均为季俊虬先生，上市公司控制权未发生变动。

四、最近三年上市公司重大资产重组情况

最近三年，上市公司未发生重大资产重组交易行为。

五、最近三年上市公司主营业务情况

公司是一家集药品制剂及原料药的研发、生产、销售，药品与医疗器械的批发、零售于一体的创新型医药企业，对医药工业及医药商业形成全产业链覆盖，主要产品涉及心血管类用药、消化系统用药、皮肤外用药等领域。

医药工业方面，公司以渗透泵控释技术为核心，建立了由配方技术、制剂评价技术、制剂工程化技术与关键设备技术四大部分组成的渗透泵控释技术平台，并不断提升渗透泵制剂产品开发与产业化能力，主要产品包括非洛地平缓释片（II）、甲磺酸多沙唑嗪缓释片、硝苯地平控释片等；同时，公司拥有亮菌口服溶液、丹皮酚软膏、益气和胃胶囊、坤宁颗粒等特色医药品种以及部分原料药品种，主要制剂品种实现原料药自产自供。

医药商业方面，公司建立了现代物流配送中心，积极拓展上、下游合作网络，在安徽省内医药批发配送业务上形成了较强的配送服务能力和一定的规模优势。同时，公司在合肥市及周边区域设有几十家零售连锁药房，积极拓展医药终端零售业务。

本次交易完成后，上市公司将抓住国家鼓励创新药、中成药的历史机遇，加大研发投入，打造高技术壁垒仿制与创新结合型医药企业，聚焦药品制剂及原料药的研发、生产、销售。

六、最近三年上市公司主要财务数据及主要财务指标

上市公司近三年及一期的主要财务数据如下：

（一）合并资产负债表主要数据

单位：万元

项目	2022.09.30	2021.12.31	2020.12.31	2019.12.31
资产总额	212,534.24	167,444.49	153,601.96	88,981.31
负债总额	71,147.03	37,053.42	36,202.65	29,981.54
所有者权益	141,387.21	130,391.08	117,399.31	58,999.77
归属于母公司所有者的权益	141,387.21	130,391.08	117,399.31	58,999.77

（二）合并利润表主要数据

单位：万元

项目	2022年1-9月	2021年度	2020年度	2019年度
营业收入	189,418.75	227,325.45	189,429.14	165,003.19
营业利润	19,471.64	19,245.44	15,743.82	11,884.44
利润总额	19,461.05	19,483.55	15,694.06	12,162.40
净利润	17,054.95	17,222.72	13,511.61	10,514.11
归属于母公司所有者的净利润	17,054.95	17,222.72	13,511.61	10,514.11

（三）合并现金流量表主要数据

单位：万元

项目	2022年1-9月	2021年度	2020年度	2019年度
经营活动产生的现金流量净额	12,443.96	15,870.27	17,248.93	14,929.96
投资活动产生的现金流量净额	-43,525.63	-19,187.94	-5,618.71	-4,379.87
筹资活动产生的现金流量净额	-4,689.83	-5,849.59	40,844.12	-2,579.03
汇率变动影响	41.23	-18.09	-48.78	10.09
现金及现金等价物净增加额	-35,730.26	-9,185.36	52,425.57	7,981.16

（四）主要财务指标

项目	2022年1-9月 /2022.09.30	2021年度 /2021.12.31	2020年度 /2020.12.31	2019年度 /2019.12.31
流动比率（倍）	2.37	3.72	3.77	2.47
速动比率（倍）	1.87	3.14	3.21	1.83
资产负债率	33.48%	22.13%	23.57%	33.69%
每股收益（元/股）	1.42	1.43	1.49	1.16
存货周转率（次）	4.49	7.07	6.71	6.46
毛利率	38.63%	39.91%	33.45%	31.35%

注：存货周转率=营业成本/[(期初存货余额+期末存货余额)/2]。

七、公司控股股东及实际控制人情况

本次交易前，季俊虬直接持有公司 3,321.32 万股股份，并通过立方投资间接持有公司 2,402.40 万股股份，合计控制公司 5,723.72 万股（占 46.74%）的股份，为公司的控股股东和实际控制人。

季俊虬先生，1961 年出生，中国国籍，无境外永久居留权，本科，高级工程师；身份证号码：34030219611106****。

本次交易不涉及上市公司发行股份，不会导致上市公司股本总额及股本结构发生变化。本次交易前后，上市公司控股股东和实际控制人均为季俊虬先生，上市公司的控股股东、实际控制人均未发生变化，本次交易不会导致上市公司控制权变更。

八、上市公司合法合规情况

（一）上市公司是否因涉嫌犯罪被司法机关立案侦查或者涉嫌违法违规被中国证监会立案调查，最近三年是否受到行政处罚或者刑事处罚

截至本报告书签署日，上市公司不存在因涉嫌犯罪被司法机关立案侦查或者涉嫌违法违规被中国证监会立案调查，最近三年不存在受到行政处罚或者刑事处罚的情形。

（二）上市公司及其控股股东、实际控制人最近十二个月内是否受到证券交易所公开谴责，是否存在其他重大失信行为

截至本报告书签署日，上市公司及其控股股东、实际控制人最近十二个月内未受到证券交易所公开谴责，不存在其他重大失信行为。

第三节 交易对方基本情况

一、交易对方概况

本次交易的交易对方为华润润曜健康科技（北京）有限公司，其具体情况如下：

公司名称	华润润曜健康科技（北京）有限公司
企业性质	有限责任公司
注册地址	北京市西城区校场小九条 13 号 10 幢 1 至 3 层
法定代表人	郭俊煜
注册资本	1,000 万元人民币
成立日期	2021 年 1 月 4 日
统一社会信用代码	91110102MA01YJYE6U
经营范围	一般项目：技术服务、技术开发、技术咨询、技术交流、技术转让、技术推广；互联网销售（除销售需要许可的商品）；健康咨询服务（不含诊疗服务）；信息系统集成服务；信息咨询服务（不含许可类信息咨询服务）；日用百货销售；化妆品零售；日用品销售；新鲜水果零售；新鲜蔬菜零售；数据处理服务；个人卫生用品销售；卫生用品和一次性使用医疗用品销售；第一类医疗器械销售；第二类医疗器械销售；食品销售（仅销售预包装食品）；食品互联网销售（仅销售预包装食品）；保健食品（预包装）销售；特殊医学用途配方食品销售；婴幼儿配方乳粉及其他婴幼儿配方食品销售；成人情趣用品销售（不含药品、医疗器械）；消毒剂销售（不含危险化学品）；医护人员防护用品零售；日用口罩（非医用）销售；会议及展览服务；医用口罩零售；广告发布；广告制作；广告设计、代理；社会经济咨询服务；人工智能行业应用系统集成服务；知识产权服务（专利代理服务除外）；体育用品及器材零售；办公用品销售；文具用品零售；劳动防护用品销售；特种劳动防护用品销售；日用化学产品销售；宠物食品及用品零售；未经加工的坚果、干果销售。（除依法须经批准的项目外，凭营业执照依法自主开展经营活动）许可项目：互联网信息服务；药品互联网信息服务；基础电信业务；第一类增值电信业务；第二类增值电信业务；在线数据处理与交易处理业务（经营类电子商务）；第三类医疗器械经营；医疗器械互联网信息服务；药品零售；食品销售；食品互联网销售。（依法须经批准的项目，经相关部门批准后方可开展经营活动，具体经营项目以相关部门批准文件或许可证件为准）（不得从事国家和本市产业政策禁止和限制类项目的经营活动。）

二、历史沿革

2021 年 1 月，华润宁瑞泰（北京）健康科技有限公司取得北京市西城区市

市场监督管理局核发的注册号为“91110102MA01YJYE6U”的《企业法人营业执照》，注册资本为 1,000.00 万元。2021 年 6 月，华润医药商业集团有限公司以货币形式出资 1,000.00 万元。华润宁瑞泰（北京）健康科技有限公司成立时的股权结构如下：

序号	股东姓名	出资金额（万元）	出资比例（%）
1	华润医药商业集团有限公司	1,000.00	100.00
	合计	1,000.00	100.00

2021 年 4 月，华润宁瑞泰（北京）健康科技有限公司更名为华润润曜健康科技（北京）有限公司。

截至本报告出具日，华润润曜的股权结构未发生变化。

三、最近三年的主营业务发展情况

华润润曜于 2021 年 1 月成立，截至本报告书签署日，华润润曜系华润医药商业集团院外市场业务和零售业务的发展管理平台及投资平台。

四、最近两年主要财务数据

华润润曜于 2021 年 1 月成立，2021 年、2022 年 1-9 月主要财务数据如下：

单位：万元

项目	2022/9/30	2021/12/31
资产总额	49,390.38	25,507.86
负债总额	47,988.47	24,186.50
净资产	1,401.91	1,321.36
项目	2022 年 1-9 月	2021 年度
营业收入	83,615.76	64,134.19
营业成本	79,738.62	60,430.23
营业利润	134.24	283.03
净利润	54.36	207.73

注：上述财务指标均以合并口径计算；其中，2021 年财务数据业经安永华明会计师事务所（特殊普通合伙）审计，2022 年 1-9 月财务数据未经审计。

五、主要对外投资情况

截至 2022 年 9 月 30 日，华润润曜的主要对外投资情况如下：

序号	产业类别	公司名称	注册资本/ 出资额(万 元)	持股/出 资比例 (%)	具体业务
1	健康服务	耀佳(苏州)健康科技有限公司	1,000.00	45.00	体育健康服务业
2	医药批发	华润医药商业集团商贸有限公司	6,742.00	100.00	中药批发业
3		募创医药(苏州)有限公司	1,000.00	30.00	医药及医疗器材 批发业
4		同曜(苏州)医药有限公司	1,800.00	49.00	批发业
5	医药零售	天津德信行大药房有限公司	1,000.00	100.00	医药及医疗器材 专门零售业
6		辽宁德信行大药房有限公司	500.00	100.00	医药及医疗器材 专门零售业
7		大连德信行润德堂大药房有限公司	500.00	100.00	医药及医疗器材 专门零售业
8		上海润药大药房有限公司	100.00	100.00	医药及医疗器材 专门零售业
9		沈阳德信行润德堂大药房有限公司	50.00	100.00	医药及医疗器材 专门零售业
10		包头市肿医新特药大药房有限公司	30.00	100.00	医药及医疗器材 专门零售业

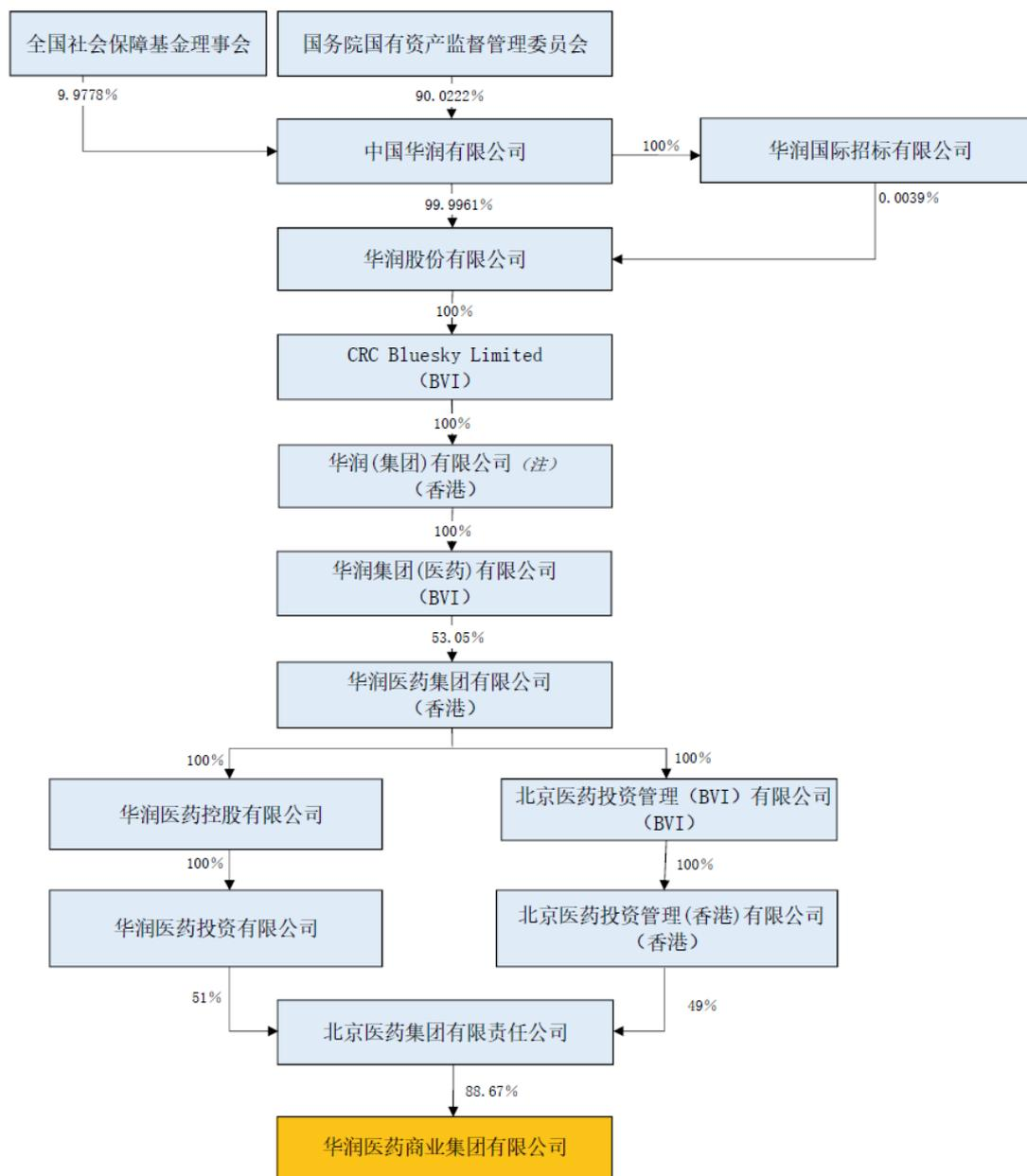
注：上述序号 5-10 均系华润医药商业集团商贸有限公司持有 100% 股权。

六、股权及控制关系

截至报告期末，华润润曜与其控股股东、实际控制人之间的产权控制关系结构图如下：

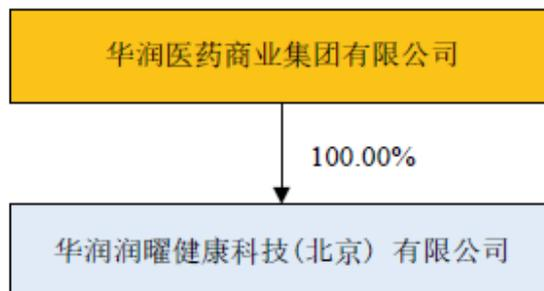
华润医药商业集团有限公司股权架构图

（截至2022年9月30日）



注：华润集团下属全资子公司合贸有限公司通过香港证券代理公司持有的0.3438%股权权益，未有在图中显示。

其中华润医药商业集团有限公司与华润润曜的股权关系如下：



华润医药商业集团有限公司持有华润润曜 100%的股权，为华润润曜的控股股东，华润润曜的实际控制人为国务院国有资产监督管理委员会。

华润医药商业集团有限公司成立于 2000 年 12 月 27 日，注册地位于北京市东城区安定门内大街 257 号，注册资本 1,500,000 万元，实缴资本 119,170.3356 万元，法定代表人为邬建军。经营范围包括许可项目：药品批发；代理记账；互联网信息服务；第三类医疗器械经营；道路货物运输（不含危险货物）；餐饮服务；食品销售。（依法须经批准的项目，经相关部门批准后方可开展经营活动，具体经营项目以相关部门批准文件或许可证件为准）一般项目：第一类医疗器械销售；第二类医疗器械销售；技术进出口；货物进出口；包装服务；铁路运输辅助活动；国内货物运输代理；供应链管理服务；日用百货销售；化妆品零售；计算机软硬件及辅助设备零售；电子产品销售；五金产品零售；家用电器销售；制药专用设备销售；办公用品销售；办公设备销售；家具销售；社会经济咨询服务；医院管理；会议及展览服务；广告制作；广告设计、代理；广告发布；财务咨询；软件开发；数据处理服务；技术服务、技术开发、技术咨询、技术交流、技术转让、技术推广；健康咨询服务（不含诊疗服务）；信息系统集成服务；装卸搬运；普通货物仓储服务（不含危险化学品等需许可审批的项目）。（除依法须经批准的项目外，凭营业执照依法自主开展经营活动）（不得从事国家和本市产业政策禁止和限制类项目的经营活动。）

七、最近一年简要财务报表

华润润曜于 2021 年 1 月成立，2021 年、2022 年 1-9 月简要财务数据如下：

（一）合并资产负债表

单位：万元

项目	2022年9月30日	2021年12月31日
流动资产：		
货币资金	4,029.47	55.00
应收票据	971.38	-
应收账款	14,366.43	9,020.32
应收款项融资	-	10.00
预付款项	1,087.92	243.87
其他应收款	9,714.14	5,989.73
存货	14,562.44	7,763.67
其他流动资产	47.77	22.61
流动资产合计	44,779.56	23,105.20
非流动资产：		
长期股权投资	1,211.67	106.17
固定资产	1,240.91	1,216.26
使用权资产	1,186.69	133.94
无形资产	641.98	642.49
商誉	141.01	141.01
长期待摊费用	73.27	54.05
递延所得税资产	115.30	108.74
非流动资产合计	4,610.82	2,402.66
资产总计	49,390.38	25,507.86
流动负债：		
应付票据	1,628.00	-
应付账款	27,978.91	14,292.34
合同负债	4,231.66	461.91
应付职工薪酬	312.63	286.37
应交税费	95.73	218.66
租赁负债	923.88	25.00
其他应付款	12,624.40	8,814.57

项目	2022年9月30日	2021年12月31日
一年内到期的非流动负债	0.70	0.70
其他流动负债	-	12.03
流动负债合计	47,795.90	24,111.58
非流动负债：		
长期应付职工薪酬	17.70	17.70
递延所得税负债	-	0.11
租赁负债	174.87	57.11
非流动负债合计	192.57	74.92
负债合计	47,988.47	24,186.50
实收资本	1,000.00	1,000.00
资本公积	63.95	-
盈余公积	78.24	-
未分配利润	259.72	321.36
所有者权益合计	1,401.91	1,321.36
负债和所有者权益总计	49,390.38	25,507.86

（二）合并利润表

单位：万元

项目	2022年1-9月	2021年度
一、营业总收入	83,615.76	64,134.19
其中：营业收入	83,615.76	64,134.19
二、营业总成本	83,481.52	63,851.16
其中：营业成本	79,738.62	60,430.23
税金及附加	168.60	214.26
销售费用	2,646.46	2,217.57
管理费用	828.78	1,183.61
财务费用	42.77	-37.56
信用减值损失	95.68	65.33
加：其他收益	27.17	15.62

项目	2022年1-9月	2021年度
投资收益	13.50	16.17
资产处置收益	-1.27	190.48
三、营业利润（亏损以“-”号填列）	134.24	283.03
加：营业外收入	1.36	23.88
减：营业外支出	0.03	-
四、利润总额（亏损总额以“-”号填列）	135.57	306.92
减：所得税费用	81.22	99.18
五、净利润（净亏损以“-”号填列）	54.36	207.73
六、综合收益总额	54.36	207.73

八、交易对方与上市公司及其控股股东、实际控制人之间关联关系情况、交易对方与上市公司控股股东、实际控制人控制的关联人的关联人的情况及交易对方向上市公司推荐董事或者高级管理人员的情况

华润润曜的股东为华润医药商业集团有限公司，交易对方与上市公司无关联关系，交易对方不属于上市公司控股股东、实际控制人控制的关联方。

截至本报告书签署日，华润润曜不存在向上市公司推荐董事或者高级管理人员的情况。上市公司的董事均通过股东大会选举产生，上市公司高级管理人员由公司董事会根据《公司章程》相关规定进行聘任。

九、交易对方及其主要管理人员最近五年内受到行政处罚、刑事处罚等情况

截至本报告书签署日，华润润曜及其主要管理人员最近五年内未受过与证券市场相关的行政处罚、刑事处罚，不存在尚未了结的或可预见的重大诉讼、仲裁或行政处罚案件；不存在损害投资者合法权益和社会公共利益的重大违法行为。

十、交易对方及其主要管理人员最近五年的诚信情况

截至本报告书签署日，华润润曜及其主要管理人员最近五年内不存在未按期偿还大额债务、未履行承诺、被中国证监会采取行政监管措施或受到证券交易所纪律处分的情况等。

第四节 标的公司基本情况

一、标的公司概况

本次交易方案为：华润润曜以人民币 11,300.00 万元的价格认缴立方药业新增注册资本 7,258.65 万元。增资完成后，华润润曜持有立方药业 51% 的股权，上市公司持有立方药业 49% 股权。故本次交易标的资产为立方药业 51% 股权。

本次交易前，立方药业已减资至 6,974 万元，本次交易标的不含截至 2022 年 9 月 30 日经审计的未分配利润 12,295.65 万元。

截至本报告出具日，标的公司立方药业具体情况如下：

公司名称	安徽立方药业有限公司
企业性质	有限责任公司
注册地址	合肥市高新区文曲路 446 号
法定代表人	赵晓红
注册资本	6,974 万元人民币
成立日期	2001 年 9 月 13 日
统一社会信用代码	9134010073166090X4
经营范围	中成药、中药材、中药饮片、化工原料（除危险品）、化学原料药、化学药制剂、抗生素、生化药品、生物制品、精神药品（限第二类）、蛋白同化制剂、肽类激素、消毒产品、化工产品（除危险品）、消毒用品、卫生用品、化妆品、保健用品、医疗器械（一、二、三）、食品、特殊医学用途配方食品、婴幼儿配方乳粉、婴幼儿配方食品、保健食品、化妆品销售；营销策划；仓储服务（除危险品）、装卸搬运服务、自有仓库租赁；商务信息咨询服务；玻璃仪器、五金交电、家用电器、日用百货、工艺品、文具、针纺织品、设备销售；自营和代理各类商品及技术的进出口业务（国家规定的专营进出口商品和国家禁止进出口的特殊商品除外）；市场推广服务、物流配送服务（除快递）；第二类增值电信业务中的信息服务业务（因特网信息服务，不含固定网电话信息服务）。（依法须经批准的项目，经相关部门批准后方可开展经营活动）

二、标的公司历史沿革

（一）2001 年 9 月，立方药业设立

2001 年 9 月，李家凤、张继龙、合肥群力保健品有限公司共同出资 300.00

万元，设立安徽立方药业有限公司。2001年9月7日，安徽凯吉通会计师事务所出具“凯吉通验字（2001）440号”《验资报告》，验证安徽立方药业有限公司（筹）收到全体股东以货币缴纳的注册资本300.00万元。

2001年9月13日，安徽立方药业有限公司取得合肥市工商行政管理局核发的注册号为“3401002005493”的《企业法人营业执照》，注册资本为300.00万元。安徽立方药业有限公司成立时的股权结构如下：

序号	股东姓名	出资金额（万元）	出资比例（%）
1	李家凤	150.00	50.00
2	张继龙	135.00	45.00
3	合肥群力保健品有限公司	15.00	5.00
	合计	300.00	100.00

（二）2002年11月，立方药业第一次股权转让

2002年10月，经立方药业股东会审议通过，李家凤、张继龙分别将其持有的立方药业150万元（占50%）、135万元（占45%）出资额转让给合肥立方制药有限公司。同日，李家凤、张继龙、合肥立方制药有限公司签订《股权转让协议》。2002年11月8日，立方药业在合肥市工商行政管理局完成本次工商变更登记。此次股权转让完成后，立方药业的股权结构如下：

序号	股东姓名	出资金额（万元）	出资比例（%）
1	合肥立方制药有限公司	285.00	95.00
2	合肥群力保健品有限公司	15.00	5.00
	合计	300.00	100.00

（三）2005年7月，立方药业第二次股权转让

2005年7月12日，经立方药业股东会审议通过，立方药业股东变更为立方制药持股95%、昂开慧持股5%。同日，合肥群力保健品有限公司、昂开慧签订《股权转让协议》。2005年7月18日，立方药业在合肥市工商行政管理局完成本次工商变更登记。此次股权转让完成后，立方药业的股权结构如下：

序号	股东姓名	出资金额（万元）	出资比例（%）
1	合肥立方制药有限公司	285.00	95.00

2	昂开慧	15.00	5.00
	合计	300.00	100.00

（四）2009年6月，立方药业第三次股权转让、增资至1,000万元

2009年6月22日，经立方药业股东会审议通过，昂开慧将其持有的立方药业15万元出资额转让给合肥立方制药有限公司；立方药业注册资本由300.00万元增加至1,000万元，新增注册资本由立方有限追加现金出资700万元。同日，昂开慧、合肥立方制药有限公司签订《股权转让协议》。

2009年6月25日，中磊会计师事务所有限责任公司安徽分所出具“中磊皖验字[2009]第014号”《验资报告》，验证立方药业收到立方有限以货币缴纳的新增注册资本700.00万元。

2009年6月30日，立方药业在合肥市工商行政管理局完成本次工商变更登记。此次股权转让和增资完成后，立方有限持有立方药业100%股权，立方药业注册资本为1,000万元。

（五）2009年10月，立方药业增资至2,000万元

2009年10月16日，经立方药业股东决定，立方药业注册资本由1,000.00万元增加至2,000万元，新增注册资本由立方有限追加现金出资1,000.00万元。

2009年10月23日，安徽凯吉通会计师事务所出具“凯吉通验字（2009）2095号”《验资报告》，验证立方药业收到立方有限以货币缴纳的新增注册资本1,000.00万元，变更后累计注册资本实收金额2,000万元。

2009年10月28日，立方药业在合肥市工商行政管理局完成本次工商变更登记。

（六）2009年12月，立方药业增资至3,000万元

2009年12月21日，经立方药业股东决定，立方药业注册资本由2,000.00万元增加至3,000万元，新增注册资本由立方有限追加现金出资1,000.00万元。

2009年12月22日，国富浩华会计师事务所有限公司安徽分所出具“浩华皖验字（2009）004号”《验资报告》，验证立方药业收到立方有限以货币缴纳的新增注册资本1,000.00万元，变更后累计注册资本实收金额3,000万元。

2009年12月23日，立方药业在合肥市工商行政管理局完成本次工商变更登记。

2010年8月，立方药业的股东合肥立方制药有限公司名称变更为合肥立方制药股份有限公司

（七）2014年8月，立方药业增资至6,000万元

2014年7月31日，经立方药业股东决定，立方药业注册资本由3,000.00万元增加至6,000万元，新增注册资本由立方制药出资3,000.00万元于2014年8月分两期增资。

2014年8月5日，立方药业在合肥市工商行政管理局完成本次工商变更登记。

（八）2017年12月，立方药业增资至10,000万元

2017年12月8日，经立方药业股东决定，立方药业注册资本由6,000.00万元增加至10,000万元，新增注册资本4,000.00万元由立方制药现金出资，于2017年12月31日前完成增资。

2017年12月11日，立方药业在合肥市工商行政管理局完成本次工商变更登记。

（九）2023年1月，立方药业减资至6,974万元

2022年11月29日，经立方药业股东决定，立方药业注册资本由10,000.00万元减少至6,974万元。2022年11月30日，立方药业在江淮晨报A15版对该减资事项进行了公告。

2023年1月18日，立方药业在合肥市工商行政管理局完成本次工商变更登记。

此次减资完成后，立方制药持有立方药业 100% 股权，立方药业注册资本为 6,974.00 万元。

本次减资的主要原因为：基于上市公司与交易对方的谈判，上市公司取得交易对方不需要的标的公司拥有的土地、厂房和部分设备。减资价格为相关资产的账面价值，定价合理。

本次减资完成前后，标的公司股东均仅为上市公司。本次减资履行了必要的审议和批准程序，符合相关法律法规及公司章程的规定，不存在违反限制或禁止性规定而转让的情形。

三、最近三年标的公司首次公开发行股票并上市、重大资产重组的情况

最近三年，标的公司未发生首次公开发行股票并上市的情况，亦未发生重大资产重组交易行为。

四、股权结构及控制关系情况

截至本报告书签署日，立方制药持有立方药业 100% 的股权，立方制药的实际控制人为季俊虬。

根据立方药业现行有效的公司章程，不存在对本次交易产生影响的内容。本次交易完成后，标的公司高管人员不存在特别安排事宜，标的公司亦不存在影响其独立性的协议或其他安排。

五、主要资产及权属状况、对外担保及负债、或有负债情况

（一）主要资产及权属状况

1、知识产权

截至本报告书签署日，立方药业不存在拥有专利、注册商标、著作权的情形。

拥有的域名备案情况如下：

序号	备案主体	网站首页	域名	网站备案/许可证号
----	------	------	----	-----------

1	立方药业	www.lf1188.cn	lf1188.cn	皖 B2-20070038-1
---	------	---------------	-----------	-----------------

2、车辆所有权

序号	所有权人	车辆类型	车辆型号	车牌号	登记日期
1	立方药业	小型普通客车	JTNHS3DH9L8024183	皖 AH73**	2020年07月13日
2	立方药业	轻型厢式货车	HFC5041XLCV3Z	皖 A550**	2020年04月28日
3	立方药业	轻型厢式货车	HFC5048XXYP31K1C7S-S1	皖 ALF4**	2021年11月05日
4	立方药业	小型普通客车	SH6591A2D5	皖 ALF7**	2021年05月31日
5	立方药业	轻型封闭式货车	SH5041XXYA9D5	皖 ALF7**	2021年03月10日
6	立方药业	轻型厢式货车	HFC5041XLCP73K2C3-1	皖 ALF6**	2016年09月26日
7	立方药业	小型普通客车	JX6490T-L5	皖 AQ72**	2010年03月01日
8	立方药业	小型普通客车	JX6490T-L5	皖 A330**	2019年08月20日
9	立方药业	轻型厢式货车	HFC5043XXYP91K1C2V	皖 ALF7**	2020年03月23日
10	立方药业	小型轿车	BYD7003BEV4	皖 ADC90**	2020年07月09日
11	立方药业	轻型厢式货车	HFC5045XXYP82K1C2	皖 ALF7**	2015年09月07日
12	立方药业	轻型厢式货车	HFC5045XXYP92K3C2	皖 ALF3**	2015年09月07日
13	立方药业	轻型厢式货车	HFC5040XXYP93K1B4V	皖 ALF4**	2017年07月28日
14	立方药业	小型普通客车	BJ6526MDVA-V3	皖 KW7**	2018年03月28日
15	立方药业	轻型厢式货车	HFC5045XXYP92K3C2	皖 ALF1**	2013年12月09日
16	立方药业	轻型厢式货车	SC5027XXYDAA5	皖 ALF4**	2017年06月02日

注：根据立方制药与立方药业签署的《资产划转协议》，第1项、第9项、第10项的车辆所有权，将于立方药业办理注册资本变更登记后，由立方药业划转给立方制药。

（二）对外担保情况

截至本报告书签署日，标的公司不存在对外担保。

（三）主要负债、或有负债情况

根据中兴华出具的中兴华专字（2023）第 450006 号《审计报告》，最近两年及一期期末，立方药业的负债结构如下表所示：

单位：万元

项 目	2022/9/30	2021/12/31	2020/12/31
应付票据	18,361.69	9,367.67	16,184.07
应付账款	19,871.10	6,795.72	7,679.79
合同负债	427.71	436.89	776.91
应付职工薪酬	189.22	320.64	308.34
应交税费	363.77	653.60	237.96
其他应付款	1,240.90	1,232.04	1,241.62
其他流动负债	54.44	54.24	97.93
流动负债合计	40,508.83	18,860.80	26,526.62
负债合计	40,508.83	18,860.80	26,526.62

2020 年末、2021 年末和 2022 年 9 月末，立方药业的总负债分别为 26,526.62 万元、18,860.80 万元和 40,508.83 万元。其中，流动负债占总负债的比例均为 100.00%，流动负债主要为应付票据和应付账款。

六、最近三年主营业务发展情况

立方药业所处的行业为医药批发行业，主营业务为药品、医疗器械、保健品等产品的批发配送。近年来，医药流通行业头部效应明显，国药控股、华润医药及上药控股等全国大型药品流通企业的市场份额不断扩大，行业竞争较为激烈，且需要巨额资金的不断投入。

七、最近两年及一期经审计的主要财务数据

根据中兴华出具的中兴华专字（2023）第 450006 号《审计报告》，立方药业最近两年及一期的财务报表如下：

（一）主要资产负债表财务数据

单位：万元

项 目	2022.9.30	2021.12.31	2020.12.31
流动资产：			
货币资金	7,667.43	4,025.15	8,445.00
应收账款	31,597.02	17,410.34	15,960.72
应收款项融资	20.00	1.00	1,445.38
预付款项	3,312.62	4,786.55	2,967.80
其他应收款	150.99	139.02	184.65
存货	17,991.11	11,243.70	14,320.91
流动资产合计	60,739.17	37,605.76	43,324.46
非流动资产：			
固定资产	2,609.64	2,771.69	2,914.14
无形资产	524.60	540.22	538.74
递延所得税资产	147.31	108.69	112.63
其他非流动资产	21.40	21.40	15.00
非流动资产合计	3,302.95	3,442.00	3,580.51
资产总计	64,042.11	41,047.76	46,904.97
流动负债：			
应付票据	18,361.69	9,367.67	16,184.07
应付账款	19,871.10	6,795.72	7,679.79
合同负债	427.71	436.89	776.91
应付职工薪酬	189.22	320.64	308.34
应交税费	363.77	653.60	237.96
其他应付款	1,240.90	1,232.04	1,241.62
其他流动负债	54.44	54.24	97.93
流动负债合计	40,508.83	18,860.80	26,526.62
非流动负债：			
非流动负债合计			

项 目	2022.9.30	2021.12.31	2020.12.31
负债合计	40,508.83	18,860.80	26,526.62
所有者权益：			
实收资本	10,000.00	10,000.00	10,000.00
资本公积	16.39		
盈余公积	1,221.24	1,221.24	1,040.38
未分配利润	12,295.65	10,965.71	9,337.97
所有者权益合计	23,533.28	22,186.96	20,378.35
负债和所有者权益总计	64,042.11	41,047.76	46,904.97

（二）主要利润表财务数据

单位：万元

项 目	2022年1-9月	2021年度	2020年度
一、营业收入	113,822.26	135,038.16	124,715.15
减：营业成本	106,815.23	126,019.17	117,500.01
税金及附加	223.46	312.33	321.31
销售费用	3,692.77	5,112.27	3,571.92
管理费用	985.40	1,202.86	1,064.42
研发费用			
财务费用	155.76	-50.28	-24.93
其中：利息费用	192.91		31.16
利息收入	59.86	68.64	78.23
加：其他收益	44.69	22.90	60.51
信用减值损失（损失以“-”号填列）	-130.82	17.28	-27.07
资产减值损失（损失以“-”号填列）	-84.78	-61.09	-59.57
资产处置收益（损失以“-”号填列）	-0.60	-1.82	-2.10
二、营业利润（亏损以“-”号填列）	1,778.13	2,419.07	2,254.20
加：营业外收入	0.12	1.26	0.11
减：营业外支出	0.01	2.14	46.02
三、利润总额（亏损总额以“-”号填列）	1,778.24	2,418.19	2,208.30

项 目	2022 年 1-9 月	2021 年度	2020 年度
减：所得税费用	448.31	609.59	570.83
四、净利润（净亏损以“-”号填列）	1,329.93	1,808.61	1,637.47
（一）持续经营净利润（净亏损以“-”号填列）	1,329.93	1,808.61	1,637.47
五、其他综合收益的税后净额			
六、综合收益总额	1,329.93	1,808.61	1,637.47

八、交易标的为股权的说明

（一）交易标的是否存在出资瑕疵或影响其合法存续的情况

交易标的为立方药业 51% 股权，不存在出资瑕疵或其他影响其合法存续的情况。

（二）关于本次交易标的是否为控股权的说明

本次交易标的为立方药业 51% 股权，为控股权。

（三）是否已取得该公司其他股东的同意或者符合公司章程规定的股权转让前置条件

拟出售资产为立方药业 51% 股权，由于立方制药是立方药业的唯一股东，无需取得其他股东放弃优先购买权同意函。

本次交易方案已获得上市公司第五届董事会第四次会议审议通过，上市公司将召开股东大会审议本次交易。立方药业《公司章程》不存在影响本次交易的内容或影响股权转让的前置条件，也不存在其他影响立方药业独立性的协议或其他安排。因此，立方制药出售其子公司立方药业 51% 股权不存在法律障碍。

九、最近三年进行与交易、增资或改制相关的资产评估情况

截至本报告书签署日，最近三年，除本次上市公司出售标的公司股权而进行资产评估外，标的公司未进行其他资产评估。

十、标的公司下属企业构成情况

截至本报告书签署日，标的公司无子公司。

十一、标的公司是否涉及诉讼、仲裁、司法强制执行等重大争议或存在妨碍权属转移的其他情况

截至本报告书签署日，立方药业股权不存在质押、担保或其他第三方权利等限制性情形，也不存在任何可能导致上述股权被有关司法机关或行政机关查封、冻结、征用或限制转让的未决或潜在的诉讼、仲裁以及任何其他行政或司法程序。

十二、本次交易涉及的人员安置情况、债权债务转移及担保处置情况

本次交易不涉及人员安置，本次交易不涉及债务转移，本次交易不涉及担保处置。

交易双方对于截至评估基准日（2022年9月30日）目标公司约定的债权在2023年12月31日收回要求进行了约定，具体参见本报告书“第六节 本次交易合同的主要内容”之“三、增资价款的支付”的相关内容。

十三、标的公司是否因涉嫌犯罪被司法机关立案侦查或者涉嫌违法违规被中国证监会立案调查，最近三年是否受到行政处罚或者刑事处罚

截至本报告书签署日，立方药业未因涉嫌犯罪被司法机关立案侦查或者涉嫌违法违规被中国证监会立案调查，最近三年亦未受到行政处罚或者刑事处罚。

第五节 交易标的评估情况

一、本次评估概述

（一）评估对象和评估范围

评估对象为安徽立方药业有限公司股东全部权益，涉及的评估范围为立方药业申报的于评估基准日的经专项审计后的全部资产和负债，总资产账面价值 61,457.26 万元，总负债账面价值 53,853.06 万元，净资产账面价值 7,604.20 万元。具体的资产、负债项目内容以立方药业根据专项审计后的全部资产、负债数据为基础填报的评估申报表为准，凡列入申报表内并经过立方制药和立方药业确认的资产、负债项目均在本次评估范围内。各类委估资产、负债在评估基准日的账面价值如下表：

单位：万元

资产种类	账面值	占总资产比例%	负债种类	账面值	占负债比例%
货币资金	7,667.43	12.48	应付票据	18,361.69	34.10
应收账款	32,046.85	52.14	应付账款	19,871.10	36.90
应收款项融资	20.00	0.03	预收款项	-	-
预付款项	3,312.62	5.39	合同负债	427.71	0.79
其他应收款	150.99	0.25	应付职工薪酬	189.22	0.35
存货	17,991.11	29.27	应交税费	121.47	0.23
一年内到期的非流动资产	-	-	其他应付款	14,827.43	27.53
其他流动资产	-	-	其他流动负债	54.44	0.10
流动资产合计	61,189.00	99.56	流动负债合计	53,853.06	100.00
固定资产	99.55	0.16	长期借款	-	-
递延所得税资产	147.31	0.24	递延收益	-	-
其他非流动资产	21.40	0.03	非流动负债合计	-	-
非流动资产合计	268.26	0.44	负债合计	53,853.06	100.00
资产总计	61,457.26	100.00	净资产	7,604.20	-

以上数据业经中兴华会计师事务所（特殊普通合伙）审计，并出具了编号为

“中兴华专字（2023）第450007号”标准无保留意见《审计报告》。

（二）评估基本情况

本次交易中，标的资产的交易价格以具有证券期货业务资格的评估机构中铭评估出具的《安徽立方药业有限公司拟增资扩股事宜涉及的该公司股东全部权益资产评估报告》（中铭评报字[2023]第 9007 号）中立方药业整体权益的评估值为定价依据，由交易各方协商确定，并提交股东大会批准。

中铭评估对立方药业 100% 股权分别采用收益法和资产基础法进行了评估，截止评估基准日 2022 年 9 月 30 日，在持续经营假设条件下，立方药业经审计的所有者权益为 7,604.20 万元，采用收益法评估的评估价值为 10,850.00 万元，评估增值 3,245.80 万元，增值率 42.68%；采用资产基础法评估的评估结果为 7,713.09 万元，评估增值 108.89 万元，增值率为 1.43%。

采用收益法和资产基础法两种评估方法评估，结果相差 3,136.91 万元，差异率为 28.91%。

比较资产基础法和收益法两种评估结果，本次评估选取收益法为最终结果，主要基于以下考虑：

资产基础法是从资产重置成本的角度出发，对企业资产负债表上所有单项资产和负债，用市场价值代替历史成本；收益法是从未来收益的角度出发，以经风险折现后的未来收益的现值和作为评估价值，反映的是资产的未来盈利能力。因此采用收益法和资产基础法得到的评估结果之间存在差异是正常的，且在合理范围内。

考虑到一般情况下，资产基础法模糊了单项资产与整体资产的区别。凡是整体性资产都具有综合获利能力。资产基础法仅能反映企业资产的自身价值，而不能全面、合理的体现企业的整体价值，并且采用成本法也无法涵盖诸如客户资源、商誉、人力资源等无形资产的价值。立方药业成立于 2001 年，经过多年的发展，立方药业已形成了自己特有的经营理念、经营策略、销售网络、企业资质、人力资源等。评估师经过对立方药业财务状况的调查及历史经营业绩分析，依据资产评估准则的规定，结合本次资产评估对象、本次项目的评估目的，适用的价值类

型，经过比较分析，认为收益法的评估结果能更全面、合理地反映立方药业的股东全部权益价值。

故本次评估采用收益法评估结果作为本次评估的最终评估结论，即立方药业股东全部权益在 2022 年 9 月 30 日所表现的市场价值为 10,850.00 万元。

二、本次评估情况

（一）评估方法简介

企业价值评估基本方法包括资产基础法、收益法和市场法。

企业价值评估中的资产基础法，是指以被评估单位评估基准日的资产负债表为基础，评估表内、表外可识别的各项资产、负债价值，确定评估对象价值的评估方法。

企业价值评估中的收益法，是指将预期收益资本化或者折现，确定评估对象价值的评估方法。收益法常用的具体方法包括股利折现法和现金流量折现法。股利折现法是将预期股利进行折现以确定评估对象价值的具体方法，通常适用于缺乏控制权的股东部分权益价值评估。现金流量折现法通常包括企业自由现金流折现模型和股权自由现金流折现模型。

企业价值评估中的市场法，是指将评估对象与可比上市公司或者可比交易案例进行比较，确定评估对象价值的评估方法。市场法常用的两种具体方法是上市公司比较法和交易案例比较法。

（二）评估方法的选择

资产基础法是以资产负债表为基础，合理评估企业表内及表外各项资产、负债价值，确定评估对象价值的评估方法。立方药业评估基准日资产负债表内及表外各项资产、负债可以被识别，评估人员可以从外部收集到满足资产基础法所需的资料，可以对立方药业资产及负债展开全面的清查和评估，因此本次评估适用资产基础法。

收益法的基础是经济学的预期效用理论，即对投资者来讲，企业的价值在于预期企业未来所能够产生的收益。收益法虽然没有直接利用现实市场上的参照物

来说明评估对象的现行公平市场价值，但它是从决定资产现行公平市场价值的基本依据—资产的预期获利能力、在用价值的角度评价资产，能完整体现企业的整体价值，其评估结论具有较好的可靠性和说服力。从收益法适用条件来看，由于企业具有独立的获利能力且立方药业管理层提供了未来年度的盈利预测数据，根据企业历史经营数据、内外部经营环境能够合理预计企业未来的盈利水平，并且未来收益、风险可以合理量化，因此本次评估适用收益法。

市场法是以现实市场上的参照物来评价评估对象的现行公平市场价值，它具有评估角度和评估途径直接、评估过程直观、评估数据直接取材于市场、评估结果说服力强的特点。由于目前市场法在企业价值评估中的使用是以可比上市公司或可比交易案例与被评估企业的相关财务经营指标为基础的，如果仅以财务经营指标为基础，没有更多考虑企业在核心竞争力、营销策略等方面的个体差异，评估结果将会与被评估企业实际价值存在较大偏差。再加上目前国内资本市场缺乏与标的企业类似或相近的可比性较强的企业，股权交易信息公开度不高，缺乏或难以取得类似企业的股权交易案例，故本次评估不宜采用市场法评估。

因此，本次评估选用资产基础法和收益法进行评估。

（三）评估假设

1、一般假设

（1）交易假设

交易假设是假定所有待评估资产已经处在交易的过程中，评估专业人员根据待评估资产的交易条件等模拟市场进行估价。交易假设是资产评估得以进行的一个最基本的前提假设。

（2）公开市场假设

公开市场假设是假定在市场上交易的资产，或拟在市场上交易的资产，资产交易双方彼此地位平等，彼此都有获取足够市场信息的机会和时间，以便于对资产的功能、用途及其交易价格等作出理智的判断。公开市场假设以资产在市场上可以公开买卖为基础。

（3）企业持续经营假设

企业持续经营假设是假定被评估单位的经营业务合法，并不会出现不可预见的因素导致其无法持续经营。

2、特殊假设

（1）本次评估以本资产评估报告所列明的特定评估目的为基本假设前提；

（2）无重大变化假设：是假定国家现行的有关法律法规、国家宏观经济形势无重大变化，利率、汇率、赋税基准及税率、政策性征收费用等外部经济环境不会发生不可预见的重大变化；

（3）无不利影响假设：是假定无其他人力不可抗拒因素及不可预见因素对被评估单位的待估资产、负债造成重大不利影响。

（4）方向一致假设：是假定被评估单位在现有的管理方式和管理水平的基础上，经营范围、方式与目前方向保持一致，不考虑未来可能由于管理层、经营策略调整等情况导致的经营能力变化。

（5）政策一致假设：是假定被评估单位未来将采取的会计政策和编写此份报告时所采用的会计政策在重要方面基本一致。

（6）资产持续使用假设：是假定被评估资产按目前的用途和使用的方式、规模、频度、环境等情况继续使用，并未考虑各项资产各自的最佳利用。

（7）数据真实假设：是假定评估人员所依据的对比公司的财务报告、交易数据等均真实可靠。被评估单位和委托人提供的相关基础资料和财务资料真实、准确、完整；

（8）现金流稳定假设：是假定被评估单位于年度中期均匀获得净现金流。

（9）设备发票合规假设：是假定被评估单位为增值税一般纳税人，购置设备时可取得合规合法的增值税发票，且被评估单位所在地税务机构允许其购置设备的进项税可抵扣。

（10）评估范围仅以立方制药及立方药业提供的评估申报表为准，未考虑立方制药及立方药业提供清单以外可能存在的或有资产及或有负债；

当出现与前述假设条件不一致的事项发生时，本评估结果一般会失效。

（四）资产基础法具体评估过程

1、流动资产的评估

立方药业流动资产账面价值为 61,189.00 万元，包括货币资金、应收账款、应收账款融资、预付账款、其他应收款及存货等 6 项内容，具体情况如下表所示：

单位：万元

科目名称	账面价值
货币资金	7,667.43
应收账款	32,046.85
应收账款融资	20.00
预付账款	3,312.62
其他应收款	150.99
存货	17,991.11
流动资产合计	61,189.00

（1）货币资金

经清查核实，货币资金评估基准日账面值为 7,667.43 万元，主要为库存现金、银行存款和其他货币资金。具体评估方法如下：

①现金：通过现金盘点，以实存数确定其评估价值。

②银行存款：核实银行对账单、银行函证等，以核实后的账面价值确定其评估价值。

③其他货币资金：核实银行对账单、银行函证等，以核实后的账面价值确定其评估价值。

评估结果及增减值因素分析：经评定估算，货币资金评估值为 7,667.43 万元，与账面值一致。

（2）应收账款

经清查核实，应收账款评估基准日账面余额为 32,512.46 万元，坏账准备为 465.61 万元，应收账款净额为 32,046.85 万元，为应收货款。

各种应收款项在核实无误的基础上，根据每笔款项可能收回的数额确定评估值。对于有充分理由相信全都能收回的，按全部应收款额计算评估值；对于可能收不回部分款项的，在难以确定收不回账款的数额时，借助于历史资料和现场调查了解的情况，具体分析数额、欠款时间和原因、款项回收情况、欠款人资金、信用、经营管理现状等，参照账龄分析法，估计出这部分可能收不回的款项，作为风险损失扣除后计算评估值；对于有确凿根据表明无法收回的，按零值计算；账面上的“坏账准备”科目按零值计算。

应收账款账面净值为 32,046.85 万元，评估值为 32,046.85 万元，评估无增减值变动。

（3）应收账款融资

应收款项融资账面价值为 20.00 万元，计提坏账准备金 0.00 元，应收款项融资净额 20.00 万元为企业已背书未到期且信用等级较高的不带息银行承兑汇票。

评估人员核对明细账与总账、报表、评估明细表余额，查阅核对票据票面金额、发生时间、业务内容及票面利率等与账务记录的一致性，并了解评估基准日后票据的承兑、背书转让情况。对于不带息的银行承兑汇票以核实后的票面金额作为评估价值。

应收款项融资账面价值为 20.00 万元，评估值为 20.00 万元，评估无增减值。

（4）预付款项

经清查核实，预付账款评估基准日账面值为 3,312.62 万元，全部为预付的各类货款等。

预付款项根据所能收回的相应货物形成资产或权利的价值确定评估值。对于能够收回相应货物的或权利的，按核实后的账面值作为评估值。对于那些有确凿证据表明收不回相应货物，也不能形成相应资产或权益的预付账款，其评估值为零。预付款项中的待摊费用，以企业评估基准日后还享有的资产和权力价值作为评估值，对于基准日后已无对应权利、价值或已经在其他资产中考虑的项目直接评估为零。

预付账款账面价值 3,312.62 万元，评估值 3,312.62 万元，评估无增减值。

（5）其他应收款

其他应收款账面原值 189.86 万元，计提坏账准备金额 38.87 万元，其他应收款账面净值 150.99 万元。

对于其他应收款：在核实无误的基础上，根据每笔款项可能收回的数额确定评估值。对于有充分理由相信全都能收回的，按全部应收款额计算评估值；对于可能收不回部分款项的，在难以确定收不回账款的数额时，借助于历史资料和现场调查了解的情况，具体分析数额、欠款时间和原因、款项回收情况、欠款人资金、信用、经营管理现状等，参照账龄分析法，估计出这部分可能收不回的款项，作为风险损失扣除后计算评估值；对于有确凿根据表明无法收回的费用款，按零值计算；账面上的“坏账准备”科目按零值计算。

其他应收款账面净值 150.99 万元，评估值 150.99 万元，评估无增减值变动。

（6）存货

存货账面余额 18,075.89 万元，跌价准备 84.78 万元，账面价值 17,991.11 万元，包括库存商品和发出商品。

对于商品流通企业的库存商品，根据清查核实后的数量乘以现行市场购买价，再加上合理的运杂费、损耗、验收整理入库费及其他合理费用，得出各项资产的评估值。对其中失效、变质、残损、报废、无用的，需根据技术鉴定结果和有关凭证，通过分析计算，扣除相应贬值额后，确定评估值。

对分期收款发出商品，在核查账簿，原始凭证，合同的基础上，以市场法进行评估，即根据在不含税销售价格的基础上扣除销售税金、所得税及适当比例的税后利润确定其评估值。

经评定估算，库存商品评估值为 16,034.39 万元；发出商品评估值 2,049.03 万元，评估增值 13.31 万元，评估增值率 0.65%。

经评定估算，截至于评估基准日 2022 年 9 月 30 日，立方药业流动资产评估价值为 61,281.31 万元，与账面值相比增值 92.31 万元，增值率 0.15%。具体评估结果列示如下：

单位：万元

会计科目	账面价值	评估价值	增值额	增值率%
货币资金	7,667.43	7,667.43		
应收账款	32,046.85	32,046.85		
应收账款融资	20.00	20.00		
预付账款	3,312.62	3,312.62		
其他应收款	150.99	150.99		
存货	17,991.11	18,083.42	92.31	0.51
流动资产合计	61,189.00	61,281.31	92.31	0.15

2、非流动资产的评估

立方药业非流动资产账面价值为 268.26 万元，包括固定资产、递延所得税资产和其他非流动资产三项内容，具体情况如下表所示：

单位：万元

科目名称	账面价值
固定资产	99.55
递延所得税资产	147.31
其他非流动资产	21.40
非流动资产合计	268.26

（1）设备类评估说明

纳入本次评估范围的设备类资产共计 98 项，包括运输设备和电子设备。运输设备主要包括办公用商务车及货车，账面原值 122.91 万元，账面净值 64.30 万元，此类设备日常维护保养良好，使用正常。

电子设备主要为电脑、空调、打印机等办公设备，账面原值 117.52 万元，账面净值 35.25 万元，此类设备主要分布在各办公室，购置于 2013 年 1 月至 2022 年 5 月期间，日常维护保养良好，使用正常。纳入评估范围的评估对象大部分正常在用，设备目前实际使用强度与设计利用率相当，实际用途与设计用途一致，基本不存在功能性或经济性贬值。

根据本次评估目的，按照原地持续使用原则，以市场价格为依据，结合设备特点和收集资料的情况，对设备类资产主要采用成本法进行评估。

①车辆的评估方法

A、重置全价的确定

通过市场询价、查阅近期网上报价资料，以及参照被评估单位所在地同类车型最新交易的市场价格等方式分析确定车辆于当地于评估基准日的新车购置价，加上车辆购置税和车辆购置环节产生的其他费用，扣减国家可抵扣增值税，确定委估车辆的重置全价。

B、综合成新率的确定

参照国家颁布的车辆强制报废标准，以车辆的行驶里程、使用年限两种方法根据孰低原则确定理论成新率，然后结合车辆的制造质量、使用工况和现场勘查情况进行调整。

②电子及办公设备的评估

A、重置全价的确定

电子设备多为企业办公用电脑、打印机、空调等设备，由经销商负责运送安装调试，重置成本直接以市场采购价确定。

B、成新率的确定

电子设备主要采用年限成新率确定。

对逾龄的设备，市场流通性好的设备以观察成新率确定其成新率。

③评估结论

经评定估算，本次评估的固定资产包括运输设备和电子设备，共计98项，重置成本为229.73万元，评估净值为137.32万元；与账面净值相比，评估增值37.77万元，增值率为37.95%。具体情况如下表：

单位：万元

名称	账面原值	账面净值	重置成本	评估值	增值额	增值率%
运输设备	122.91	64.30	118.01	89.73	25.43	39.56
电子设备	117.52	35.25	111.72	47.59	12.34	35.01
合计	240.43	99.55	229.73	137.32	37.77	37.95

④评估增减值因素分析

经过评估，设备类的评估净值为137.32万元，比账面净值增值37.77万元，增值率为37.95%。设备类净值评估增值主要原因是由于大部分运输设备和电子设备评估的经济寿命年限大于企业会计的折旧年限致使评估增值。

（2）递延所得税资产评估说明

递延所得税资产账面值147.31万元，包括应收账款、其他应收款坏账准备、存货跌价准备等形成的递延所得税资产。评估人员按照评估程序对这些时间性差异的计算进行了检查和核实，以评估核实后的减值损失金额重新计算得出递延所得税资产评估价值。

递延所得税资产账面价值为147.31万元，评估值为126.12万元，评估减值21.20万元，主要是由于存货跌价准备评估为零所致。

（3）其他非流动资产评估说明

其他非流动资产账面价值21.40万元，主要为预付与长期资产相关的款项。本次评估根据款项的相应货物形成资产或权利的价值确定评估值。对于相应货物已到或形成权利的，按核实后的账面值作为评估值。对于那些有确凿证据表明款

项已付、无法收到相应货物、也不能形成相应资产或权益的，其评估值为零。

其他非流动资产账面价值21.40万元，评估值为21.40万元，评估无增减值变动。

（4）评估结果

经评定估算，截至于评估基准日，立方药业非流动资产评估价值为284.84万元，与账面值相比增值16.58万元，增值率6.18%。具体评估结果列示如下：

单位：万元

会计科目	账面价值	评估价值	增值额	增值率%
固定资产	99.55	137.32	37.77	37.95
递延所得税资产	147.31	126.12	-21.20	-14.39
其他非流动资产	21.40	21.40		
非流动资产合计	268.26	284.84	16.58	6.18

3、负债的评估

（1）评估范围

纳入本次评估范围的负债全部为流动负债，截至评估基准日账面价值为53,853.06万元；具体评估范围如下：

单位：万元

项目	账面价值
应付票据	18,361.69
应付账款	19,871.10
合同负债	427.71
应付职工薪酬	189.22
应交税费	121.47
其他应付款	14,827.43
其他流动负债	54.44
流动负债合计	53,853.06

（2）评估核定

①应付票据评估说明

应付票据账面价值18,361.69万元，主要为应付各供应商的不带息银行承兑汇票。评估人员在核实应付票据种类、票面金额、签发日、到期日、利率、利息计息、支付情况后确定其评估价值。

应付票据账面价值18,361.69万元，评估值18,361.69万元，评估无增减值变化。

②应付账款评估说明

应付账款账面价值为19,871.10万元，主要为应付各供应商的购买货款、推广费和暂估的增值税进项税额等。账面金额为滚动发生的业务往来款。在核实应付账款主要业务内容、发生日期，根据评估目的实现后的企业实际需要承担的负债项目及金额确定其评估价值。对于负债中并非实际需要承担的负债项目，按零值计算。应付账款账面价值为19,871.10万元，评估值为19,871.10万元，评估无增减值变化。

③合同负债评估说明

合同负债账面价值427.71万元，全部为预收的不含税货款。

评估人员根据商品和劳务合同约定的履约义务确定其评估价值。

合同负债账面价值427.71万元，评估值为427.71万元，评估无增减值变化。

④应付职工薪酬评估说明

应付职工薪酬账面价值189.22万元，主要为企业计提的工资、奖金、津贴和补贴和福利费等，评估人员在了解企业相关职工薪酬政策、企业所在地社会保险政策后，按核实后的账面值确定其评估价值。

应付职工薪酬账面价值为189.22万元，评估值为189.22万元，评估无增减值变化。

⑤应交税费评估说明

应交税费账面价值243.58万元，主要为应缴纳的增值税、个人所得税、印花税、企业所得税、城市维护建设税、教育费附加、地方教育费附加等。对应交税

费，评估人员在了解企业相关税负、税收优惠政策后，按核实后的账面值确定其评估价值。应交税费账面价值121.47万元，评估值为121.47万元，评估无增减值变化。

⑥其他应付款评估说明

其他应付款账面价值为14,827.43万元，主要为关联方资金拆借、模拟租金、应付股利、已报未支付备用金、代垫的社保、暂扣工资等等。评估人员其他应付款在核实主要业务内容、发生日期，根据评估目的实现后的立方药业公司实际需要承担的负债项目及金额确定其评估价值。对于负债中并非实际需要承担的负债项目，按零值计算。其他应付款账面价值为14,827.43万元，评估值为14,827.43万元，评估无增减值变化。

⑦其他流动负债评估说明

其他流动负债账面价值54.44万元，为增值税待转销项税额。

评估人员按核实后账面价值确定评估值。其他流动负债账面价值54.44万元，评估值54.44万元，评估无增减值变化。

（3）评估结果

经评定估算，截至于评估基准日，立方药业负债评估价值为53,853.06万元，与账面值一致。具体评估结果列示如下：

单位：万元

项目	账面价值	评估价值	增值额	增值率%
应付票据	18,361.69	18,361.69	-	-
应付账款	19,871.10	19,871.10	-	-
合同负债	427.71	427.71	-	-
应付职工薪酬	189.22	189.22	-	-
应交税费	121.47	121.47	-	-
其他应付款	14,827.43	14,827.43	-	-
其他流动负债	54.44	54.44	-	-
流动负债合计	53,853.06	53,853.06	-	-

（五）收益法具体评估过程

本评估项目所称企业价值是指股东全部权益价值。企业价值评估，是指注册资产评估师对评估基准日特定目的下股东全部权益价值进行分析、估算并发表专业意见的行为和过程。

1、收益法评估模型

本次评估采用现金流量折现法，选取的现金流量口径为企业自由现金流，通过对企业整体价值的评估来间接获得股东全部权益价值。

本次评估选用未来若干年度内的企业自由现金净流量作为依据，采用适当折现率折现后加总计算得出企业整体经营性资产的价值，然后再加上溢余资产、非经营性资产净额的价值，减去有息债务得出股东全部权益价值。

（1）计算模型

$$E = B - D \quad \text{公式一}$$

式中：E 为立方药业的股东全部权益的市场价值；B 为企业整体市场价值；D 为负息负债的市场价值。其中，公式一中企业整体市场价值 B 按如下公式求取：

$$B = P + \sum C_i \quad \text{公式二}$$

式中：P 为经营性资产价值； $\sum C_i$ 为评估基准日存在的非经营性资产负债（含溢余资产）的价值。其中，公式二中经营性资产评估价值 P 按如下公式求取：

$$P = \sum_{t=1}^n \left[R_t \times (1+r)^{-t} \right] + \frac{R_{n+1}}{(r-g)} \times (1+r)^{-n} \quad \text{公式三}$$

上式前半部分为明确预测期价值，后半部分为永续期价值（终值）

式中：R_t 为明确预测期的第 t 期的企业自由现金流；t 为明确预测期期数 1,2,3, ···, n；r 为折现率；R_{n+1} 为永续期企业自由现金流；g 为永续期的增长率，本次评估 g=0；n 为明确预测期第末年。

（2）模型中关键参数的确定

①预期收益的确定

本次将企业自由现金流量作为企业预期收益的量化指标。

企业自由现金流量就是在支付了经营费用和所得税之后，向公司权利要求者支付现金之前的全部现金流。其计算公式为：

企业自由现金流量=税后净利润+折旧与摊销+利息费用×(1-税率 T)-资本性支出-营运资金变动。

②收益期的确定

企业价值评估中的收益期限通常是指企业未来获取收益的年限。为了合理预测企业未来收益，根据企业生产经营的特点以及有关法律法规、契约和合同等，可将企业的收益期限划分为有限期限和无限期限。

本次评估采用永续年期作为收益期。永续年限通常分两阶段预测，即详细预测期和稳定预测期，其中，第一阶段为2022年10月1日至2027年12月31日，在此阶段根据被评估企业的经营情况及经营计划，收益状况处于变化中；第二阶段自2028年1月1日起为永续经营期，在此阶段被评估企业将保持稳定的盈利水平。

③折现率的确定

确定折现率有多种方法和途径，按照收益额与折现率口径一致的原则，本次评估收益额口径为企业自由现金流量，则折现率选取加权平均资本成本(WACC)确定，其计算公式为：

$$WACC = R_e \frac{E}{D+E} + R_d \frac{D}{D+E} (1-T) \quad \text{公式四}$$

式中：Re 为权益资本成本；Rd 为负息负债资本成本；T 为所得税率。

④权益资本成本 Re 采用资本资产定价模型(CAPM)计算，其计算公式为：

$$Re = R_f + \beta \times ERP + R_s \quad \text{公式五}$$

式中：Re 为权益资本成本；Rf 为无风险回报率；β 为风险系数；ERP 为市

场风险超额回报率； R_s 为公司特有风险超额回报率

⑤付息债务评估价值的确定

付息债务是包括那些需要支付利息的负债，包括银行借款、发行的债券、融资租赁的长期应付款等。付息负债还应包括其他一些融资资本，这些资本本应该支付利息，但由于是关联方或由于其他方面的原因而没有支付利息，如其他应付款等；按其市场价值确定。

⑥溢余资产及非经营性资产、负债评估价值的确定

非经营性资产、负债（含溢余资产）在此是指在企业自由现金流量预测不涉及的资产与负债，本次单独采用相应的方法进行评估。

2、收益期限说明

企业价值评估中的收益期限通常是指企业未来获取收益的年限。为了合理预测企业未来收益，根据企业生产经营的特点以及有关法律法规、契约和合同等，可将企业的收益期限划分为有限期限和无限期限。

本次评估采用永续年期作为收益期。永续年限通常分两阶段预测，即详细预测期和稳定预测期，其中，第一阶段为 2022 年 10 月 1 日至 2027 年 12 月 31 日，在此阶段根据被评估企业的经营情况及经营计划，收益状况处于变化中；第二阶段自 2027 年 1 月 1 日起为永续经营期，在此阶段被评估企业将保持稳定的盈利水平。

3、折现率的确定

折现率，又称期望投资回报率，是基于收益法确定评估值的重要参数。由于被评估单位不是上市公司，其折现率不能直接计算获得。因此本次评估采用选取对比公司进行分析计算的方法估算被评估单位期望投资回报率。为此，第一步，首先在上市公司中选取对比公司，然后估算对比公司的系统性风险系数 β （LeveredBeta）；第二步，根据对比公司资本结构、对比公司 β 以及被评估单位资本结构估算被评估单位的期望投资回报率，并以此作为折现率。

（1）对比公司的选取

由于被评估企业为盈利企业，并且主营业务为医药流通行业，因此在本次评估中，评估机构初步采用以下基本标准作为筛选对比公司的选择标准：

- a. 对比公司近两年为盈利公司；
- b. 对比公司必须为至少有两年上市历史；
- c. 对比公司只发行人民币 A 股；
- d. 对比公司所从事的行业或其主营业务为医药流通行业，或者受相同经济因素的影响，并且主营该行业历史不少于 2 年。

根据上述四项原则，利用 Wind 数据系统进行筛选，最终选取了以下 5 家上市公司作为对比公司：

对比公司一：嘉事堂药业股份有限公司

证券代码：002462.SZ 证券简称：嘉事堂 上市日期：2010/8/18

成立日期：1997/4/22 注册资本：29,170.71 万元

注册地址：北京市海淀区昆明湖南路 11 号 1 号楼

公司简介：公司是北京市直营药店的龙头企业，国内药品经营企业中规模化、现代化、专业化的医药物流中心，现已逐步成长为业务覆盖全国的医疗综合服务商。公司专注于以医药批发、零售为主营业务模式的医药商业经营，在北京地区取得较为明显的行业地位和竞争优势，连锁零售在北京地区拥有数百家全资直营药店，连续多年被评为全国医药零售二十强企业。公司形成了以医药商业为主导、以医药物流为依托，辅以医药工业的综合性现代医药企业经营格局。连锁零售为北京地区最大的直营药店网络，品牌知名度名列前茅；医药分销为北京地区两家社区医院药品配送商，覆盖二、三级医院的销售网络；医药物流为北京地区三家第三方药品配送试点企业；药品生产拥有多个较大的 OTC 产品销售网络。

主要产品类型：保健食品、解热镇痛制剂、植物类中药制剂、中药提取物。

该公司近三年经营业务指标及主营业务占全部经营业务的比重及相关数据如下：

报告期	2022-09-30	2021-12-31	2020-12-31	2019-12-31
盈利能力				
净资产收益率年化(%)	8.32	9.42	9.00	12.70
总资产报酬率年化(%)	5.83	6.60	7.10	8.92
总资产净利率年化(%)	3.47	4.14	4.35	5.52
销售净利率(%)	1.97	2.35	2.54	2.97
销售毛利率(%)	7.45	8.35	9.18	10.23
主营收入构成				
营业收入-医药商业(万元)	/	2,562,561.88	2,325,613.59	2,218,657.29
毛利率-医药商业(%)	/	8.33	9.18	10.23
收入构成-医药商业(%)	/	100.00	100.00	100.00

数据来源：Wind 资讯

对比公司二：广西柳药集团股份有限公司

证券代码：603368.SH 证券简称：柳药集团 上市日期：2014/12/4

成立日期：1981/12/23 注册资本：36,222.81 万元

注册地址：广西壮族自治区柳州市官塘大道 68 号

公司简介：公司是一家区域性医药流通企业。公司目前主要从事药品、医疗器械等医药产品的批发和零售业务，经营业务覆盖全区。公司经过六十多年来在广西医药流通领域的深耕细作，已逐步形成“以医院销售业务为核心，第三终端和药店零售业务为两翼，商业调拨等业务为补充”的综合性医药商业业务体系。公司是国家医药储备定点单位和毒、麻药品、生物疫苗经营单位，担负着广西灾情、疫情用药的储备和供应工作。公司建造有专门仓库，配备有专业运输车辆、自动温湿度控制设备、行车温度记录设备和专用冷藏箱等，保证冷链品种的储存运输符合要求，先后通过多家知名外资制药企业的冷链审计。目前，公司已与广西区内 100%的三级甲等综合医院以及 90%以上二级甲等综合医院保持良好的合作关系，在广西区内 14 个地级市均建立了比较健全的销售网络和售后服务体系，已基本实现了自治区内中、高端医院的全覆盖。

主要产品类型：生物诊断试剂、有机化学农药、诊断治疗设备、中药饮片。

该公司近三年经营业务指标及主营业务占全部经营业务的比重及相关数据如下：

报告期	2022-09-30	2021-12-31	2020-12-31	2019-12-31
盈利能力				
净资产收益率年化(%)	13.54	10.68	15.03	16.68
总资产报酬率年化(%)	6.27	5.78	7.89	9.20
总资产净利率年化(%)	4.60	4.18	5.84	7.04
销售净利率(%)	4.26	3.74	4.99	5.15
销售毛利率(%)	11.83	11.42	12.44	12.15
主营收入构成				
营业收入-医药商业(万元)	/	1,380,151.47	1,266,559.50	1,251,545.11
毛利率-医药商业(%)	/	7.88	8.63	8.69
收入构成-医药商业(%)	/	80.55	80.83	84.24

数据来源：Wind 资讯

对比公司三：哈药集团人民同泰医药股份有限公司

证券代码：600829.SH 证券简称：人民同泰 上市日期：1994/2/24

成立日期：1994/2/19 注册资本：57,988.86 万元

注册地址：黑龙江省哈尔滨市南岗区衡山路 76 号

公司简介：公司于 2015 年 4 月经重大资产重组后由哈药集团三精制药股份有限公司更名而来，公司控股股东是哈药集团股份有限公司。公司现有哈药集团医药有限公司和哈药集团三精医院投资管理有限公司两家全资子公司，主营医药批发和零售业务，是国内知名的药品流通企业，黑龙江省医药商业的龙头企业。公司以先进的经营理念和专业化的优质服务，树立起“从商有德、诚信服务”的医药商业领导品牌，在全国医药商业的各项排名榜上，均处于领先地位。公司批发业务拥有健全、强大的销售网络，既覆盖了全省的终端医疗；建立了辐射全省的稳固、快速的商业分销渠道，具有很强的市场调拨能力，已拓展到吉林、内蒙古等省外市场。黑龙江省大型三级医院 100%全覆盖，在黑龙江省内各三级甲等医院的销售额均列第一名，大中型批发企业和连锁药店 100%覆盖。伴随基药的深

入推广，省内基层医疗卫生机构覆盖率达 60% 以上。目前批发企业共有销售网点 2800 多家，具有强大的网络覆盖能力和市场掌控能力。

主要产品类型：抗生素类抗感染制剂、泌尿系统用制剂、水泥、消化系统用制剂、血液系统用制剂、循环系统用制剂、营养补充类制剂、原料药、植物类中药制剂。

该公司近三年经营业务指标及主营业务占全部经营业务的比重及相关数据如下：

报告期	2022-09-30	2021-12-31	2020-12-31	2019-12-31
盈利能力				
净资产收益率年化(%)	11.14	13.23	7.57	15.60
总资产报酬率年化(%)	5.56	6.32	4.24	7.68
总资产净利率年化(%)	3.61	4.34	2.51	5.37
销售净利率(%)	2.64	2.97	1.81	3.20
销售毛利率(%)	9.14	10.68	11.45	12.22
主营收入构成				
营业收入-医药商业(万元)	/	785,911.76	661,104.21	708,906.91
毛利率-医药商业(%)	/	7.53	7.95	8.97
收入构成-医药商业(%)	/	84.37	82.58	84.86

数据来源：Wind 资讯

对比公司四：浙江英特集团股份有限公司

证券代码：000411.SZ 证券简称：英特集团 上市日期：1996/7/16

成立日期：1995/12/14 注册资本：30,948.55 万元

注册地址：浙江省杭州市拱墅区东新路江南巷 2 号 3 幢

公司简介：公司是浙江省医药流通行业区域龙头企业之一，主要从事药品、医疗器械批发及零售业务，业务涵盖药品销售、中药材销售、医疗器械销售三大板块，其他包括仓储运输和房屋租赁。公司连续多年荣获“中国服务企业 500 强”、“中国医药流通百强企业”、“中国医药行业电子商务龙头企业”、“浙江省百强企

业”、“浙江省重点流通企业”、“浙江省省级医药重点储备单位”等荣誉称号，是中国医药商业协会、浙江医药行业协会副会长单位。公司以成为“中国最优秀的医药健康综合服务商”为愿景，围绕“外延式扩张、内涵式增长、整合式提升、创新式发展、生态圈协同”的战略路径，巩固提升药品分销核心业务，加快发展中药和保健品、生物制品、医疗器械、智慧物流、信息经济、新型医药零售等战略业务，致力于将公司打造成为一个主业鲜明、经营特色、管理先进的大型现代化医药健康产业集团。

主要产品类型：其他物流、物业出租和管理、药品经销。

该公司近三年经营业务指标及主营业务占全部经营业务的比重及相关数据如下：

报告期	2022-09-30	2021-12-31	2020-12-31	2019-12-31
盈利能力				
净资产收益率年化(%)	10.95	9.44	9.87	12.35
总资产报酬率年化(%)	6.03	5.84	5.42	6.36
总资产净利率年化(%)	3.65	3.37	3.11	3.42
销售净利率(%)	1.63	1.48	1.37	1.37
销售毛利率(%)	6.44	6.53	6.22	6.68
主营收入构成				
营业收入-医药商业(万元)	/	2,450,638.99	2,311,457.04	2,312,100.82
毛利率-医药商业(%)	/	5.89	5.78	6.18
收入构成-医药商业(%)	/	91.68	92.43	93.98

数据来源：Wind 资讯

对比公司五：国药集团药业股份有限公司

证券代码：600511.SH 证券简称：国药股份 上市日期：2002/11/27

成立日期：1999/12/21 注册资本：75,450.30 元

注册地址：北京市东城区永定门西滨河路 8 号院 7 号楼中海地产广场西塔 6-9 层

公司简介：公司是世界 500 强企业—中国医药集团旗下的医药商业上市公司，是中国最大的药品及医疗保健产品分销商及领先的供应链服务商——国药控股股份有限公司的子公司。公司以经营麻特药品和高端处方药为主要特色，立足北京市场辐射全国医药市场，致力于为客户提供专业的第三方医药物流服务。公司拥有自主开发并独立运营的 B2B 医药电子商务网站——国药商城，主要针对全国中小城市零售终端药店及营利性医疗机构，通过建立零售分销和零售学术两支队伍，深入全国各地，采用线下推广与线上交易相结合的营销方式，致力于全面覆盖全国零售终端。

主要产品类型：解热镇痛制剂、抗生素类抗感染制剂、抗肿瘤制剂、连锁药店、五官科用制剂、循环系统用制剂、药品经销、原料药。

该公司近三年经营业务指标及主营业务占全部经营业务的比重及相关数据如下：

报告期	2022-09-30	2021-12-31	2020-12-31	2019-12-31
盈利能力				
净资产收益率年化(%)	14.43	14.48	12.58	16.23
总资产报酬率年化(%)	9.02	9.23	7.80	10.64
总资产净利率年化(%)	7.25	7.36	6.15	8.23
销售净利率(%)	4.47	4.15	3.74	4.21
销售毛利率(%)	8.12	7.81	7.78	8.75
主营收入构成				
营业收入-医药商业(万元)	/	4,706,321.93	4,074,742.62	4,616,344.48
毛利率-医药商业(%)	/	6.95	6.83	7.50
收入构成-医药商业(%)	/	101.28	100.91	103.40

数据来源：Wind 资讯

（2）加权资金成本的确定（WACC）

WACC 代表期望的总投资回报率。它是期望的股权回报率和所得税调整后的债权回报率的加权平均值。

在计算总投资回报率时，第一步需要计算，截至评估基准日，股权资金回报

率和利用公开的市场数据计算债权资金回报率。第二步，计算加权平均股权回报率和债权回报率。

A、股权回报率的确定

为了确定股权回报率，评估机构利用资本定价模型（Capital Asset Pricing Modelor “CAPM”）。CAPM 是通常估算投资者收益要求并进而求取公司股权收益率的方法。它可以用下列公式表述：

$$R_e = R_f + \beta \times ERP + R_s$$

其中： R_e 为股权回报率； R_f 为无风险回报率； β 为风险系数；ERP 为市场风险超额回报率； R_s 为公司特有风险超额回报率。

① 确定无风险收益率

国债收益率通常被认为是无风险的，因为持有该债权到期不能兑付的风险很小，可以忽略不计。从 wind 软件导出沪、深两市距评估基准日前三个月内有交易的国债，将国债收益率为负值的样本删除，选择从评估基准日到国债到期日剩余期限超过 10 年期的国债，并计算其到期收益率，取所有国债到期收益率的平均值 3.20% 确定无风险报酬率，即 $R_f=3.20\%$ 。

② 确定股权风险收益率 ERP

股权风险收益率是投资者投资股票市场所期望的超过无风险收益率的部分。正确地确定风险收益率一直是许多股票分析师和资产评估师的研究课题。例如：在美国，Ibbotson Associates 的研究发现从 1926 年到 1997 年，股权投资年平均年复利回报率为 11.0%，超过长期国债收益率（无风险收益率）约 5.8%。这个超额收益率就被认为是股权投资风险超额收益率 ERP（Equity Risk Premium）。

借鉴美国相关部门估算 ERP 的思路，评估机构对中国股票市场相关数据进行了研究，按如下方式计算中国股市的股权风险收益率 ERP：

③ 确定衡量股市整体变化的指数

估算股票市场的投资回报率首先需要确定一个衡量股市波动变化的指数。目前国内沪、深两市有许多指数，但是评估机构选用的指数应该是能最好反映市场

主流股票变化的指数，参照美国相关机构估算美国 ERP 时选用标准普尔 500（S&P500）指数的经验，评估机构在估算中国市场 ERP 时选用了沪深 300 指数。沪深 300 指数是 2005 年 4 月 8 日沪深交易所联合发布的第一只跨市场指数，该指数由沪深 A 股中规模大、流动性好、最具代表性的 300 只股票组成，以综合反映沪深 A 股市场整体表现。沪深 300 指数为成份指数，以指数成份股自由流通股本分级靠档后的调整股本作为权重，因此选择该指数成份股可以更真实反映市场中投资收益的情况。

b、收益率计算年期的选择

所谓收益率计算年期就是考虑到股票价格是随机波动的，存在不确定性，因此为了合理稀释由于股票非系统波动所产生的扰动，评估机构需要估算一定长度年限股票投资的平均收益率，以最大程度地降低股票非系统波动所可能产生的差异。考虑到中国股市股票波动的特性，评估机构选择 10 年为间隔期为计算 ERP 的计算年期，也就是说每只成份股的投资回报率都是需要计算其十年的平均值投资回报率作为其未来可能的期望投资回报率。另一方面，中国股市起始于上世纪 90 年代初期，但最初几年发展极不规范，直到 1997 年之后才逐渐走上正轨，考虑到上述情况，在测算中国股市 ERP 时，计算的最早滚动时间起始于 1997 年，具体采用“向前滚动”的方法分别计算了 2006、2007、2008、...2014 和 2015 年的 ERP，也就是 2006 年 ERP 的计算采用的年期为 1997 年到 2006 年数据，该年度 ERP 的含义是如果在 1997 年购买指数成份股股票持有到 2003 年后每年平均超额收益率；2007 年的 ERP 计算采用的年限为 1998 年到 2007 年，该年度 ERP 的含义是如果在 1998 年购买指数成份股股票持有到 2008 年后每年平均超额收益率；以此类推，当计算 2015 年 ERP 时则采用的年限为 2006 年到 2015 年（10 年年期），该年度 ERP 的含义是如果在 2006 年购买指数成份股股票持有到 2015 年后每年平均超额收益率。

c、指数成份股的确定

沪深 300 指数的成份股每年是发生变化的，因此评估机构在估算时采用每年年底时沪深 300 指数的成份股，即当计算 2015 年 ERP 时采用 2015 年底沪深 300 指数的成份股；计算 2014 年 ERP 时采用沪深 300 指数 2014 年底的成份股。

d、数据的采集

本次 ERP 测算评估机构借助 Wind 资讯的数据系统提供所选择的各成份股每年年末的交易收盘价。由于成份股收益中应该包括每年分红、派息等产生的收益，因此需要考虑所谓分红、派息等产生的收益，为此选用的年末收盘价是 Wind 数据中的年末“复权”价。例如在计算 2015 年 ERP 时选用数据是从 2006-12-31 起至 2015-12-31 止的以 1997 年 12 月 31 日为基准的年末复权价，上述价格中已经有效的将每年由于分红、派息等产生的收益反映在价格中。

e、年收益率的计算采用算术平均值和几何平均值两种计算方法：

I. 算术平均值计算方法：

设：每年收益率为 R_i ，则：

$$R_i = (P_i - P_{i-1}) / P_{i-1} (i=1, 2, 3, \dots, N)$$

式中： R_i 为第 i 年收益率， P_i 为第 i 年年末交易收盘价(复权)

设第 1 年到第 n 年的收益平均值为 A_n ，则：

$$A_n = \sum_{i=1}^n R_i / N$$

式中： A_n 为第 1 年到第 n 年收益率的算术平均值， $n=1, 2, 3, \dots, 9$ ， N 是计算每年 ERP 时的有效年限。

II. 几何平均值计算方法：

设第 1 年到第 i 年的几何平均值为 C_i ，则：

$$C_i = \sqrt[i-1]{P_i / P_1} - 1 (i=2, 3, \dots, N)$$

式中： P_i 为第 i 年年末交易收盘价(后复权)

f、无风险收益率 R_{fi} 的估算

为了估算每年的 ERP，需要估算计算期每年的无风险收益率 R_{fi} ，本次测算评估机构采用国债的到期收益率（Yield to Maturate Rate）作为无风险收益率。

首先选择每年年末距到期日剩余年限超过 5 年的国债，然后根据国债每年年末距到期日的剩余年限的长短将国债分为两部分，分别为每年年末距国债到期日剩余年限超过 5 年但少于 10 年的国债和每年年末距国债到期日剩余年限超过 10 年的国债，最后分别计算上述两类国债到期收益率的平均值作为每年年末的距到期剩余年限超过 10 年无风险收益率 R_f 和距到期剩余年限超过 5 年但小于 10 年的 R_f 。

g、估算结论

将每年沪深 300 指数成份股收益算术平均值或几何平均值计算出来后，需要将 300 个股票收益率计算平均值作为本年算术或几何平均值的计算 ERP 结论，这个平均值采用加权平均的方式，权重则选择每个成份股在沪深 300 指数计算中的权重；每年 ERP 的估算分别采用如下方式：

算术平均值法：

$$ERP_i = A_i - R_{fi} (i=1, 2, \dots, N)$$

几何平均值法：

$$ERP_i = C_i - R_{fi} (i=1, 2, \dots, N)$$

通过估算可以分别计算出 2012 至 2021 年每年的市场风险超额收益率 ERP_i 如下：

序号	年份	Rm 算术平均值	Rm 几何平均值	无风险收益率 R_f (距到期剩余年限超过 10 年)	ERP=Rm 算术平均值- R_f	ERP=Rm 几何平均值- R_f
1	2012	6.11%	4.16%	1.95%	3.54%	2.57%
2	2013	7.88%	4.29%	3.59%	3.72%	4.16%
3	2014	18.85%	4.31%	14.54%	3.74%	15.11%
4	2015	12.50%	4.21%	8.29%	3.38%	9.12%
5	2016	0.85%	4.02%	-3.17%	3.14%	-2.29%
6	2017	14.40%	4.23%	10.17%	3.68%	10.72%
7	2018	3.46%	4.12%	-0.66%	3.55%	-0.09%
8	2019	9.05%	4.10%	4.95%	3.41%	5.64%

9	2020	16.89%	4.08%	12.81%	3.30%	13.59%
10	2021	17.83%	3.41%	14.42%	2.85%	14.98%
11	平均值	10.78%	4.09%	6.69%	3.43%	7.35%
12	最大值	18.85%	4.31%	14.54%	3.74%	15.11%
13	最小值	0.85%	3.41%	-3.17%	2.85%	-2.29%
14	剔除最大、最小值后的平均值	11.02%	4.15%	6.94%	3.47%	7.59%

由于几何平均值可以更好表述收益率的增长情况，以及本次评估的标的企业理论上的寿命期为无限年期，因此评估机构认为采用包括超过 10 年期的 ERP=6.94% 比较恰当。

③确定对比公司相对于股票市场风险系数 β (Levered β)

目前中国国内 Wind 资讯公司是一家从事于 β 的研究并给出计算 β 值计算公式的公司，其股票市场指数选择的是沪深 300 指数，与评估机构在估算国内股票市场 ERP 时采用的是沪深 300 指数相匹配。

本次评估是选取 Wind 资讯公司公布的 β 计算器计算对比公司的 β 值，上述 β 值是含有对比公司自身资本结构的 β 值。具体情况如下表所示：

证券代码	证券简称	原始 Beta
002462.SZ	嘉事堂	0.7550
603368.SH	柳药集团	0.6036
600829.SH	人民同泰	0.7573
000411.SZ	英特集团	0.7716
600511.SH	国药股份	0.5322
平均值		0.6839

④计算对比公司 Unlevered β 和估算被评估单位 (Unlevered β)

根据以下公式，可以分别计算对比公司的 Unlevered β ：

$$\text{Unlevered } \beta = \text{Levered } \beta / [1 + (1 - T) \times D/E]$$

式中：D—债权价值；E—股权价值；T—适用所得税率。

证券代码	证券简称	剔除资本结构因素的 Beta(Unlevered Beta)
002462.SZ	嘉事堂	0.4762
603368.SH	柳药集团	0.3424
600829.SH	人民同泰	0.5840
000411.SZ	英特集团	0.5126
600511.SH	国药股份	0.5200
平均值		0.4870

⑤确定被评估单位的资本结构比率

在确定被评估企业目标资本结构时参考了以下两个指标：1) 被对比公司资本结构平均值；2) 被评估企业自身账面价值计算的资本结构。最后综合上述两项指标确定以被对比公司资本结构平均值作为目标资本结构。

⑥估算被评估单位在上述确定的资本结构比率下的（Levered β ）

评估机构将已经确定的被评估单位资本结构比率代入到如下公式中，计算被评估单位 Levered β ：

$$\text{Levered } \beta = \text{Unlevered } \beta \times [1 + (1 - T) \times D/E]$$

式中：D—债权价值；E—股权价值；T：适用所得税率（取 25%）；

具体计算过程如下：

$$\text{Levered } \beta = \text{Unlevered } \beta \times [1 + (1 - T) \times D/E]$$

$$= 0.4870 \times (1 + (1 - 25\%) \times 48.28\%)$$

$$= 0.6634$$

⑦ β 系数的 Blume 修正

评估机构估算 β 系数的目的是估算折现率，该折现率是用来折现未来的预期收益，因此折现率应该是未来预期的折现率，因此要求估算的 β 系数也应该是未来的预期 β 系数。

采用的 β 系数估算方法是采用历史数据，因此实际估算的 β 系数应该是历史

的 β 系数而不是未来预期的 β 系数。为了估算未来预期的 β 系数，需要采用布鲁姆调整法(Blume Adjustment)。

Blume 在 1975 年其在“贝塔及其回归趋势”一文中指出股票 β 的真实值要比其估计值更趋近于“1”。并提出“趋一性”的两个可能的原因：（1）公司初建时倾向于选择风险相对高的投资项目，当风险随着时间的推移逐渐释放时， β 会出现下降的趋势。（2）公司在决定新的投资时，作为风险厌恶者的管理层，可能倾向于考虑小风险的投资，这样公司的 β 系数就趋于“1”。

该调整方法被广泛运用，许多著名的国际投资咨询机构等就采用了与布鲁姆调整相类似的 β 计算公式。鉴于此，本次评估采用 Blume 对采用历史数据估算的 β 系数进行调整。

Blume 提出的调整思路及方法如下：

$$\beta_a = 0.35 + 0.65\beta_h$$

其中： β_a 为调整后的 β 值， β_h 为历史 β 值。

经计算，经 Blume 进行调整后的 β 系数为 0.7812，本次评估采用经 Blume 调整后的 β 系数作为被评估单位的 β 系数

⑧估算公司特有风险收益率 R_s

特有风险调整系数为根据被并购方与所选择的对比企业在企业规模、经营管理、抗风险能力等方面的差异进行的调整系数。由于测算风险系数时选取的样本为上市公司，相应的证券或资本在资本市场上可流通，而纳入本次评估范围的资产为非上市公司，与同类上市公司比，该类资产的权益风险要大于可比上市公司的权益风险。

企业特定风险调整系数的确定需要重点考虑以下几方面因素：所处经营阶段、融资能力、业务模式、企业规模、历史经营情况、财务风险、管理人员能力及内部管理控制机制、核心竞争力、业务类型缺少多样化、对大客户的依赖程度、对少数客户的依赖程度。经综合考虑后，立方药业特有风险超额收益率按 3.00% 预测。

⑨计算现行股权收益率

将恰当的数据代入 CAPM 公式中，可以计算出对被评估单位的股权期望回报率。具体如下：

$$\begin{aligned} R_e &= R_f + \beta \times ERP + R_s \\ &= 3.41\% + 0.7812 \times 6.94\% + 3.00\% \\ &= 11.62\% \end{aligned}$$

B、债权回报率的确定

债权投资回报率实际上是被评估单位的债权投资者期望的投资回报率。不同的企业，由于企业经营状态不同、资本结构不同等，企业的偿债能力会有所不同，债权投资人所期望的投资回报率也应不尽相同，因此企业的债权投资回报率与企业的财务风险，即资本结构密切相关。

鉴于债权投资回报率需要采用复利形式的到期收益率；同时，在采用全投资现金流模型并且选择行业最优资本结构估算 WACC 时，债权投资回报率 R_d 应该选择该行业所能获得的最优的 R_d ，因此，一般应选用投资与标的企业相同行业、相同风险等级的企业债券的到期收益率作为债权投资回报率指标。

本次评估选用中国人民银行授权全国银行间同业拆借中心于 2022 年 9 月 20 日公布的 5 年期市场贷款报价利率（LPR）计算，即 $R_d=4.30\%$ 。

C、被评估单位折现率的确定

股权期望回报率和债权回报率可以用加权平均的方法计算总资本加权平均回报率。权重评估对象实际股权、债权结构比例。总资本加权平均回报率利用以下公式计算：

$$WACC = R_e \frac{E}{D+E} + R_d \frac{D}{D+E} (1-T)$$

其中：WACC 为加权平均总资本回报率；E 为股权价值； R_e 为期望股本回报率；D 为付息债权价值； R_d 为债权期望回报率；T 为企业所得税率。

根据上述计算得到被评估单位的总资本加权平均回报率为 8.89%，以其作为

被评估单位的折现率。具体计算过程如下：

$$\begin{aligned} WACC &= R_e \frac{E}{D+E} + R_d \frac{D}{D+E} (1-T) \\ &= 11.62\% \times 67.44\% + 4.30\% \times 32.56\% \times (1-25\%) \\ &= 8.89\% \end{aligned}$$

4、企业自由现金流量预测

（1）折旧摊销的预测

根据企业财务报告和资产负债调整情况表，截至评估基准日被评估单位折旧及摊销情况如下表：

单位：万元

资产类型	账面原值	账面净值	折旧/摊销年限	残值率
电子设备	49.28	18.70	3-8	5%
机器设备	0.71	0.57	10	5%
运输设备	167.76	69.69	4-10	5%
其他	22.68	10.58	5	5%

对于今后每年资本性支出形成的各类资产，遵循了企业执行的一贯会计政策计提，其折旧年限按以上年限计算折旧，其中永续期折旧按照年金化的方式进行测算。

根据上述方法，对立方药业未来年度的折旧摊销测算情况如下表所示：

单位：万元

项目/年度	2022 (10-12)	2023	2024	2025	2026	2027	稳定期
折旧摊销	10.62	39.76	31.16	33.69	34.45	37.52	40.40

（2）资本性支出的预测

资本性支出一般考虑两个方面的因素，一是按照原有的固定资产、无形资产周转率，伴随销售收入的增长进行的扩产新购；二是为保持原有资产的正常运转要求的综合成新率而进行的设备更新支出。企业目前主要为维持现有生产规模对固定资产的更换支出的资本性投入。评估机构对维持现有生产规模对固定资产的

更换支出进行预测；

永续资本性支出，永续资本性支出是考虑为了保证企业能够持续经营，各类资产经济年限到期后需要更新支出，该项支出是按经济年限间隔支出的，评估机构根据预测期内的资本性支出和存量资产的摊销情况采用年金法确定。

具体预测结果详见以下资本性支出预测表：

单位：万元

项目/年度	2022（10-12）	2023	2024	2025	2026	2027	稳定期
资本性支出	9.00	5.53	72.64	50.63	40.23	20.07	31.10

（3）营运资金增加的预测

为保证业务的持续发展，在未来期间，企业需追加营业资金，影响营运资金的因素主要包括经营现金、经营性应收项目和经营性应付项目的增减，其中经营性应收项目包括应收账款、预付账款和其他应收款等；经营性应付项目包括应付账款、合同负债、应付职工薪酬、应交税费和其他应付款等；对于各类款项对营运资金变化的影响具体考虑如下：

在考虑经营性应收项目未来规模时，由于应收账款与企业的收入紧密相关，且存在一定的比例关系，故根据预测的营业收入，参考历史年度应收款项占营业收入的比例，确定未来年度的应收款项数额。对于与企业营业收入非紧密相关的其他应收款，假设未来年度保持现有规模持续滚动。对预付账款和存货，由于其与营业成本紧密相关，且存在一定的比例关系，故评估人员根据预测的营业成本，参考历史年度其占营业成本的比例，确定未来年度的预付账款和存货数额。

在考虑经营性应付项目未来规模时，由于其中的预收账款与营业收入紧密相关，且存在一定的比例关系，故根据预测的营业收入，参考历史年度预收款项占营业收入的比例，确定未来年度的预收账款数额。对应付账款，由于其与营业成本紧密相关，且存在一定的比例关系，故评估人员根据预测的营业成本，参考历史年度其占营业成本的比例，确定未来年度的应付账款数额。对于应付职工薪酬，根据预测的人工费用总额，按照目前的应付职工薪酬发放制度及发放周期，确定未来年度的应付职工薪酬。对于应交税费，根据预测的各项税费，参考各项税费

的缴纳周期，确定未来年度的应交税费。对于与企业营业成本紧密相关的其他应付款，参照未来相关成本的发生额并结合结算周期进行测算。

经过上述分析，未来各年度营运资金增加额估算见下表：

单位：万元

项目/年度	2022 (10-12)	2023	2024	2025	2026	2027
营运资金增加额	-0.85	2,683.87	2,433.46	2,279.36	2,027.21	1,491.73

（4）终值的预测

终值是企业在预测经营期之后的价值。

本次评估采用 Gordon 增长模型进行预测，假定企业的经营在 2027 年及以后每年的经营情况趋于稳定，故本次评估增长率 $g=0.00\%$ 。

（5）企业自由现金流的预测

经上述测算，立方药业未来年度企业自由现金流的预测情况如下：

单位：万元

项目/年度	2022 (10-12)	2023	2024	2025	2026	2027	永续期
净利润	507.57	2,154.26	2,505.49	2,779.53	2,970.22	3,145.98	3,143.82
加：折旧摊销额	10.62	39.76	31.16	33.69	34.45	37.52	40.40
利息支出（扣税后）	8.76	35.04	35.04	35.04	35.04	35.04	35.04
减：资本性支出	9.00	5.53	72.64	50.63	40.23	20.07	31.10
营运资金的增加（减少）	-0.85	2,683.87	2,433.46	2,279.36	2,027.21	1,491.73	
企业自由现金流	518.80	-460.34	65.60	518.27	972.26	1,706.73	3,188.15

5、非经营性资产负债（含溢余资产）的评估

根据评估机构的分析，被评估单位非经营性资产、负债的情况如下表：

单位：万元

序号	项目	非经营资产负债、溢余资产	
		账面价值	评估价值
一	非经营性资产（含溢余资产）	171.47	150.28

1	其他应收款	2.76	2.76
2	递延所得税资产	147.31	126.12
3	其他非流动资产	21.40	21.40
二	非经营性负债	13,607.79	13,607.79
1	应交税费	1.15	1.15
2	其他应付款	13,606.64	13,606.64
三	调整净值	-13,436.32	-13,457.51

（1）溢余资产

立方药业账面货币资金余额为 7,667.43 万元。经测算，立方药业需保留 9,687.05 万元作为营运资金，故不存在多余货币资金。

（2）对于非经营性负债和非经营性资产，按照成本法评估结果确定为评估值。

非经营性资产、负债的评估过程详见资产基础法评估明细表。

6、负息负债的评估

经对方立方药业的资产及负债结构的分析，截至评估基准日，立方药业负息负债（其他应付款-关联方借款）账面金额为 1,200.00 万元，按照成本法评估结果确定为评估值。

7、收益法评估结果

（1）经营性资产价值的确定

经测算，立方药业经营性资产价值为 25,512.10 万元。

单位：万元

项目	未来预测						
	2022年 10-12月	2023年	2024年	2025年	2026年	2027年	终值
经营现金流	526.95	2,229.06	2,571.69	2,848.26	3,039.70	3,218.53	3,219.25
减：资本性支出	9.00	5.53	72.64	50.63	40.23	20.07	31.10
营运资金增加/减少	-0.85	2,683.87	2,433.46	2,279.36	2,027.21	1,491.73	

企业自由现金流	518.80	-460.34	65.60	518.27	972.26	1,706.73	3,188.15
折现年限	0.1250	0.7500	1.7500	2.7500	3.7500	4.7500	4.7500
折现率	8.89%	8.89%	8.89%	8.89%	8.89%	8.89%	8.89%
折现系数	0.9894	0.9086	0.8345	0.7663	0.7038	0.6463	7.2700
企业自由现金流现值	513.30	-418.27	54.74	397.15	684.27	1,103.06	23,177.85
企业自由现金流现值和	25,512.10						

（2）股东全部权益价值的确定

根据上述，截至评估基准日，经过测算得到立方药业在持续经营等假设条件下收益法的评估价值为人民币 10,850.00 万元。

（六）评估结论

1、评估结论

（1）采用资产基础法评估结果

经实施评估程序后，于评估基准日，委估股东全部权益在持续经营等的假设前提下资产基础法评估结论如下：

立方药业总资产账面价值为 61,457.26 万元，评估价值为 61,566.15 万元，评估增值 108.89 万元，增值率为 0.18%；总负债账面价值为 53,853.06 万元，评估价值为 53,853.06 万元，评估价值与账面值一致，无增减值；净资产（股东全部权益）总额账面价值为 7,604.20 万元，评估价值 7,713.09 万元，评估价值较账面价值评估增值 108.89 万元，增值率为 1.43%。明细详见下表：

单位：万元

项目	账面价值	评估价值	增减额	增值率（%）
	A	B	C=B-A	D=C/A×100%
流动资产	61,189.00	61,281.31	92.31	0.15
非流动资产	268.26	284.84	16.58	6.18
其中：固定资产	99.55	137.32	37.77	37.95
递延所得税资产	147.31	126.12	-21.20	-14.39
其他非流动资产	21.40	21.40	-	-

项目	账面价值	评估价值	增减额	增值率（%）
	A	B	C=B-A	D=C/A×100%
资产总计	61,457.26	61,566.15	108.89	0.18
流动负债	53,853.06	53,853.06	-	-
非流动负债	-	-	-	-
负债合计	53,853.06	53,853.06	-	-
净资产	7,604.20	7,713.09	108.89	1.43

（2）采用收益法评估结果

经实施评估程序后，于评估基准日，委估股东全部权益在持续经营等假设前提下的收益法评估结论如下：

净资产（股东全部权益）账面价值为 7,604.20 万元，评估价值 10,850.00 万元，评估价值较账面价值评估增值 3,245.80 万元，增值率为 42.68%，明细详见下表：

单位：万元

项目	账面价值	评估价值	增减额	增值率（%）
	A	B	C = B - A	D = C / A × 100%
流动资产	61,189.00			
非流动资产	268.26			
其中：固定资产	99.55			
递延所得税资产	147.31			
其他非流动资产	21.40			
资产总计	61,457.26			
流动负债	53,853.06			
非流动负债				
负债合计	53,853.06			
净资产	7,604.20	10,850.00	3,245.80	42.68

（3）资产基础法评估结果与收益法评估结果的差异分析

本次评估，分别采用收益法和资产基础法两种方法，通过不同途径对委估对

象进行估值，资产基础法的评估值为 7,713.09 万元；收益法的评估值 10,850.00 万元，两种方法的评估结果差异 3,136.91 万元，差异率为 28.91%。

资产基础法是从资产重置成本的角度出发，对企业资产负债表上所有单项资产和负债，用市场价值代替历史成本；收益法是从未来收益的角度出发，以经风险折现后的未来收益的现值和作为评估价值，反映的是资产的未来盈利能力。

因此采用收益法和资产基础法得到的评估结果之间存在差异是正常的，且在合理范围内。

（4）最后取定的评估结果

考虑到一般情况下，资产基础法模糊了单项资产与整体资产的区别。凡是整体性资产都具有综合获利能力。资产基础法仅能反映企业资产的自身价值，而不能全面、合理的体现企业的整体价值，并且采用成本法也无法涵盖诸如客户资源、商誉、人力资源等无形资产的价值。立方药业成立于 2001 年，经过多年的发展，立方药业已形成了自己特有的经营理念、经营策略、销售网络、企业资质、人力资源等。评估师经过对立方药业财务状况的调查及历史经营业绩分析，依据资产评估准则的规定，结合本次资产评估对象、本次项目的评估目的，适用的价值类型，经过比较分析，认为收益法的评估结果能更全面、合理地反映立方药业的股东全部权益价值。

基于以上因素，本次选用收益法结果作为最终评估结论，即：立方药业股东全部权益评估价值 10,850.00 万元。

2、折价或者溢价情况说明

本次评估结果未考虑委估股权流动性对评估结果的影响。

（七）特别事项说明

以下事项并非公司评估人员执业水平和能力所能评定和估算，但该事项确实可能影响评估结论，对此应特别关注：

1、权属等资料不完整或者存在瑕疵的情形

根据立方药业的承诺，确定纳入评估范围的资产、负债不存在产权瑕疵。

2、未决事项、法律纠纷等不确定因素

根据立方药业的承诺，确定纳入评估范围的资产、负债不涉及法律、经济等未决事项。

3、重要的利用专家工作及相關报告情况

本次评估所涉及的账面价值由立方制药聘请中兴华会计师事务所（特殊普通合伙）进行审计，并出具了“中兴华专字（2023）第 450007 号”标准无保留意见《审计报告》，经审计待估资产包括流动资产、固定资产、递延所得税资产、其他非流动资产四类，资产总额合计为 61,457.26 万元、待估负债全部为流动负债，总额合计为 53,853.06 万元、净资产总额合计为 7,604.20 万元。

本次评估利用了上述审计报告的审计数据，评估专业人员根据评估准则之规定，对纳入评估范围的全部资产、负债进行了清查、核实、分析、判断，但对相关财务报表是否公允反映评估基准日的财务状况和当期经营成果、现金流量发表专业意见并非资产评估专业人员的责任。

4、重大期后事项

根据立方药业的承诺，自评估基准日至评估报告出具日，不存在其他影响评估前提和评估结论而需要对评估结论进行调整的重大事项。

5、评估程序受限情形、评估机构采取的弥补措施及对评估结论的影响情况

评估过程中，评估专业人员在对设备进行勘察时，因检测手段限制及部分设备正在运行等原因，主要依赖于评估人员的外观观察和被评估单位提供的近期检测资料及向有关操作使用人员的询问等进行判断。

除上述事项外，本次评估没有因资产性能的限制、存放地点的限制、诉讼保全的限制、技术性能的局限、商业或国家机密的局限等，导致实物资产的现场勘查、非实物资产、负债的清查评估程序受到限制。

6、担保、租赁及其或有负债（或有资产）等事项的性质、金额及与评估对象的关系

截止 2022 年 9 月 30 日，立方制药为立方药业提供保证担保余额合计为

12,853.18 万元，具体情况如下：

担保单位	贷款金融机构	担保融资余额（万元）	融资到期日	备注
立方制药	招商银行合肥分行	1,523.95	2022.11.30	担保融资余额为银行承兑汇票余额，其中 653.12 万元由票据保证金质押担保，剩余保证最高金额限额为 3,300.00 万元
立方制药	光大银行合肥分行	2,797.36	2023.02.18	担保融资余额为银行承兑汇票余额，其中 1,198.87 万元由票据保证金质押担保，剩余保证最高金额限额为 2,800.00 万元。
立方制药	浦发银行合肥分行	2,169.53	2023.03.30	担保融资余额为银行承兑汇票余额，其中 929.80 万元由票据保证金质押担保，剩余保证最高金额限额为 5,000.00 万元。
立方制药	兴业银行合肥分行	5,543.40	2023.02.28	担保融资余额为银行承兑汇票余额，其中 2,375.74 万元由票据保证金质押担保，剩余保证最高金额限额为 6,000.00 万元。
立方制药	中信银行合肥分行	818.94	2023.01.28	担保融资余额为银行承兑汇票余额，其中 350.97 万元由票据保证金质押担保，剩余保证最高金额限额为 3,000.00 万元。
合计		12,853.18		

除上述事项外，根据立方药业的承诺，确定纳入评估范围的其他资产、负债不涉及担保、租赁及其或有负债（或有资产）等事项。

7、本次资产评估对应的经济行为中，可能对评估结论产生重大影响的瑕疵情形。

根据立方药业的承诺，确定评估对应的经济行为不会对评估结论产生重大影响。

8、本评估结论中应交税费的评估值是根据核实后的账面值确定的。应交税费应以税务机关的税务清算为准。本评估结论未考虑评估值增减可能产生的纳税义务变化。

9、本次评估结果未考虑委估股权缺少流动性对评估结果的影响。

10、本资产评估报告是在委托人及被评估单位及相关当事方提供与评估相关资料基础上做出的。提供必要的资料并保证所提供的资料的真实性、合法性、完

整性是委托人及相关当事方的责任；评估专业人员的责任是对评估对象在评估基准日特定目的下的价值进行分析、估算并发表专业意见。评估专业人员对该资料及其来源进行必要的核查验证和披露，不代表对上述资料的真实性、合法性、完整性提供任何保证，对该资料及其来源确认或者发表意见超出评估专业人员的执业范围。

11、本次评估中所涉及的立方药业的未来盈利预测是建立在被评估单位管理层制定的盈利预测基础上的。评估机构对上述盈利预测进行了必要的审核，并根据评估过程中了解的信息进行了适当的调整。

12、本次收益法评估中所采用的评估假设是在目前条件下对委估对象未来经营的一个合理预测，如果未来出现可能影响假设前提实现的各种不可预测和不可避免的因素，则会影响盈利预测的实现程度。评估机构愿意在此提醒委托人和其他有关方面，并不保证上述假设可以实现，也不承担实现或帮助实现上述假设的义务。

13、本次评估中，评估机构在 Wind 资讯中寻找的有关对比公司的财务报告和交易数据。估算工作在很大程度上依赖上述财务报表数据和交易数据，假定上述财务报表数据和有关交易数据均真实可靠。估算依赖该等财务报表中数据的事实并不代表评估机构表达任何其对该财务资料的正确性和完整性的任何保证，也不表达其保证该等资料没有其他要求与我们使用该数据有冲突。

14、为进一步聚焦主营业务和提升整体盈利能力，充分整合资源，立方药业对房屋土地等资产及相关费用进行剥离，对关联方的交易按市场化运作的原则进行计量及收支；本次评估是以上述资产和费用等剥离完成后作为基础进行评估的，且本次评估未考虑资产权属变更等相关税费对评估结论的影响；后期若因任何变化导致资产和费用等剥离范围发生变化，需对评估结论做出相应的调整。

三、董事会对本次交易标的评估的合理性以及定价的公允性分析

（一）对评估机构独立性、评估假设前提合理性、评估方法与评估目的的相关性、评估定价公允性的意见

上市公司董事会在充分了解本次交易的前提下，分别对评估机构的独立性、

评估假设前提的合理性、评估方法与评估目的的相关性、评估定价的公允性等事项发表如下意见：

1、评估机构的独立性

本公司聘请的中铭评估具有证券期货相关资产评估业务资格。本次评估机构的选聘程序合法合规，评估机构及其经办人员与本次交易各方均不存在现实的及预期的利益或者冲突，其进行评估符合客观、公正、独立的原则和要求，具有充分的独立性。

2、评估假设前提的合理性

根据《评估报告》，上述报告的评估假设前提符合国家相关法规规定、遵循了市场的通用惯例或准则、符合评估对象的实际情况，评估假设前提具有合理性。

3、评估方法与评估目的具有相关性

本次评估目的是为公司本次交易提供合理的作价依据，评估机构实际评估的资产范围与委托评估的资产范围一致。评估机构在评估过程中实施了相应的评估程序，遵循了独立性、客观性、科学性、公正性等原则，运用了合规且符合资产实际情况的评估方法，选用的参照数据、资料可靠；资产评估价值公允、准确，评估方法选用恰当，评估结论合理，评估方法与评估目的相关性一致。

4、关于资产定价原则的公允性

评估机构对本次实际评估的资产范围与委托评估的资产范围一致。评估机构在评估过程中实施了相应的评估程序，遵循了独立性、客观性、科学性、公正性等原则，评估结果客观、公正地反映了评估基准日评估对象的实际情况，评估方法选择恰当，评估结果定价公允，不存在损害公司及其全体股东、特别是中小股东利益的情形。

综上所述，本次交易所选聘的评估机构具有独立性，评估假设前提合理，评估方法选取得当，评估方法与评估目的具有相关性，评估定价公允。

（二）交易标的后续经营过程中政策、宏观环境、技术、行业、税收优惠等方面的变化趋势及应对措施及其对评估的影响

在可预见的未来发展时期，标的公司后续经营过程中政策、宏观环境、技术、行业、税收优惠等方面不存在重大不利变化，其变动趋势对标的资产的估值水平没有明显不利影响。

本次评估采用收益法确定评估值，估值结果并不直接受交易标的后续经营过程中政策、宏观环境、技术、行业、重大合作协议、经营许可、技术许可、税收优惠等方面的变化情况所影响。

同时，董事会未来将会根据行业宏观环境、产业政策、税收政策等方面的变化采取合适的应对措施，保证标的公司经营与发展的稳定。

（三）交易标的定价公允性分析

本次重大资产出售以具有相关证券业务资格的评估机构出具的评估报告的评估结果为基础，经交易各方协商确定拟出售的标的资产的价格，交易定价方式合理。

本次重大资产出售聘请的评估机构符合独立性要求，具有证券投资咨询相关业务资格和胜任能力，评估方法选取理由充分，具体工作中执行了现场核查，评估定价具备公允性。具体分析如下：

1、与同行业上市公司的估值水平比较

根据公开资料，同行业可比 A 股上市公司截至 2022 年 9 月 30 日的市盈率【注 1】如下表所示：

序号	证券代码	上市公司	市盈率
1	002462.SZ	嘉事堂	10.27
2	603368.SH	柳药集团	10.02
3	600829.SH	人民同泰	12.17
4	000411.SZ	英特集团	21.00
5	600511.SH	国药股份	10.71
平均值			10.71

中位值	12.83
立方药业【注2】	6.00

注1：数据来源为同花顺，可比上市公司选取同花顺二级行业分类为医药商业的上市公司，可比上市公司取2022年9月30日的股价匹配2021年年报的净利润所得的市盈率。

注2：立方药业的市盈率取2022年9月30日按照收益法估值的现值匹配中兴华会计师事务所（特殊普通合伙）审计并出具的《专项审计报告》报表2021年的净利润。

从同行业可比上市公司看，本次交易拟出售资产的市盈率低于同行业上市公司市盈率平均值和中位值，由于并购市场属于一级市场，上市公司股票交易属于二级市场，二级市场较一级市场一般存在流动性溢价，本次交易作价处于合理范围内。

2、与同行业交易案例的估值水平比较

根据上市公司公开资料，近年来A股上市公司出售医药批发类资产的可比交易如下表所示：

序号	出售方	标的公司	评估方法	评估基准日	标的公司净资产评估值(万元)	交易价格	标的公司净资产账面价值(万元)	评估值/净资产账面价值
1	长圣医药	重庆长圣医药有限公司	资产基础法	2020年4月30日	11,706.16	51%股权交易对价为5,955万元	6,600.36	1.77
2	天士力	天津天士力医药营销集团股份有限公司	资产基础法	2019年12月31日	141,290.93	99.9448%股权交易对价为148,857.01万元	110,988.32	1.27
平均值								1.52
立方药业								1.43

从可比交易看，本次交易拟出售资产评估的增值率与可比交易标的资产评估值/净资产账面价值的平均值不存在显著差异，处于合理范围内。本次交易评估定价具备公允性，不存在损害上市公司及广大中小股东利益的情形。

（四）评估基准日至本报告书签署日，交易标的发生的重要变化事项及其对交易作价的影响

评估基准日至本重组报告书签署日，交易标的未产生对评估结果产生重大影响的重要事项。

（五）交易定价与评估结果的差异说明

截至评估基准日 2022 年 9 月 30 日，根据中铭评估出具的《安徽立方药业有限公司拟增资扩股事宜涉及的该公司股东全部权益资产评估报告》（中铭评报字[2023]第 9007 号），立方药业收益法评估的评估价值为 10,850.00 万元。本次交易定价以《评估报告》载明的资产评估值为基础，由交易双方协商确定。本次交易中华润润曜拟以现金方式向上市公司子公司立方药业增资，以 11,300.00 万元的价格认缴立方药业新增注册资本 7,258.65 万元，增资完成后，华润润曜持有立方药业 51% 的股权，与评估结果不存在较大差异。

四、独立董事对本次交易评估事项的意见

上市公司独立董事对本次交易评估相关事项发表如下独立意见：

（一）评估机构的独立性

评估机构的中铭评估具有证券期货相关资产评估业务资格。本次评估机构的选聘程序合法合规，评估机构及其经办人员与本次交易各方均不存在现实的及预期的利益或者冲突，其进行评估符合客观、公正、独立的原则和要求，具有充分的独立性。

（二）评估假设前提的合理性

根据《评估报告》，上述报告的评估假设前提符合国家相关法规规定、遵循了市场的通用惯例或准则、符合评估对象的实际情况，评估假设前提具有合理性。

（三）评估方法与评估目的具有相关性

本次评估目的是为公司本次交易提供合理的作价依据，评估机构实际评估的资产范围与委托评估的资产范围一致。评估机构在评估过程中实施了相应的评估程序，遵循了独立性、客观性、科学性、公正性等原则，运用了合规且符合资产实际情况的评估方法，选用的参照数据、资料可靠；资产评估价值公允、准确，评估方法选用恰当，评估结论合理，评估方法与评估目的相关性一致。

（四）关于资产定价原则的公允性

评估机构对本次实际评估的资产范围与委托评估的资产范围一致。评估机构

在评估过程中实施了相应的评估程序，遵循了独立性、客观性、科学性、公正性等原则，评估结果客观、公正地反映了评估基准日评估对象的实际情况，评估方法选择恰当，评估结果定价公允，不存在损害公司及其全体股东、特别是中小股东利益的情形。

综上所述，本次交易所选聘的评估机构具有独立性，评估假设前提合理，评估方法选取得当，评估方法与评估目的具有相关性，评估定价公允。

第六节 本次交易合同的主要内容

一、合同主体、签订时间

（一）合同主体

甲方：华润润曜健康科技（北京）有限公司。

乙方：合肥立方制药股份有限公司，实际控制人系季俊虬。

丙方：安徽立方药业有限公司，赵晓红为其法定代表人。

（二）签订时间、地点

2023年3月2日由合同主体在北京订立。

二、交易价格及定价依据

各方同意，本次增资对价以交易对方聘请的北京天健兴业资产评估有限公司出具的天兴评报字[2022]第 0251 号《评估报告》和立方制药聘请的中铭国际资产评估（北京）有限责任公司出具的中铭评报字[2023]第 9007 号《评估报告》所确认的目标公司截至 2022 年 9 月 30 日的全部股东权益价值作为各自参考，并经双方友好协商，确定华润润曜以 11300 万元（以下简称“增资价款”）的价格认缴目标公司新增注册资本 7,258.65 万元。前述对价中超过新增注册资本的溢价部分即人民币 4,041.35 万元计入目标公司的资本公积。

增资价款可能按照“目标公司 2023 年度净利润不低于人民币 2,200 万元”的业绩核查结果调减。

增资完成后目标公司的注册资本变更为 14,232.65 万元，各股东出资额及持股情况如下：

	股东名称	出资额（万元）	持股比例（%）
1	华润润曜健康科技（北京）有限公司	7,258.65	51.00
2	合肥立方制药股份有限公司	6,974.00	49.00
	合计	14,232.65	100.00

三、增资价款的支付

本次交易的增资款由华润润曜以货币方式、按下列条件分三期支付给立方药业：

第一笔增资款：金额为增资价款的 60%，即 6,780 万元（大写：陆仟柒佰贰拾万元），在《增资协议》生效后，且同时应满足以下全部先决条件，华润润曜于 10 个工作日内支付：

1、截至支付日，目标公司在经营期间始终遵守中国法律法规的规定，没有从事或参与根据适用法律法规使其现在或将来有可能遭受吊销经营证照或其他严重影响公司经营的行为；

2、除已向华润润曜披露的外，截至支付日立方制药持有的目标公司股权未设置任何质押、担保或第三方权利，不存在被查封、冻结或其他限制情形，没有任何第三人对（或有权对）其股权主张权利，据立方制药所知亦没有任何第三人正在或将要对其股权进行追索；

3、截至支付日，目标公司的管理人员及关键员工与目标公司已签署正式的、经华润润曜认可的劳动合同。

4、目标公司已履行与相关银行及其他全部第三方所签署的授信协议及其他相关协议项下就本次增资事宜应履行的通知义务或征得其就本次增资事宜的书面同意。

5、目标公司与有权签署方就目前使用的办公、仓储、食堂所用场地，签署经过华润润曜认可的租赁协议。

6、《增资协议》所言的资产剥离已完成。

7、目标公司按照华润润曜认缴出资额更新股东名册。

第二笔增资款：金额为增资价款的 20%，即 2,260 万元（大写：贰仟贰佰肆拾万元），于目标公司已完成《增资协议》约定的工商变更登记、过渡期审计报告经华润润曜与立方制药双方及目标公司认可后（需不晚于《增资协议》约定的工商变更登记后 3 个月内完成认可，如逾期仍未完成的，视同认可），且《增资

协议》约定的付款先决条件仍持续有效的情况下，华润润曜于 10 个工作日内支付。

第三笔增资款：各方同意，目标公司应从华润医药商业集团审计机构备选库中聘请华润润曜与立方制药双方认可的第三方审计机构，于 2024 年 4 月 30 日前完成对目标公司截至 2023 年 12 月 31 日的债权清单中的全部债权收回情况及 2023 年度业绩情况的专项审计（以下称“专项审计”），且由双方同期完成对专项审计结果的书面确认，如逾期仍未完成确认的，视同认可。

如专项审计结果同时满足以下两个条件：

1、目标公司已收回约定的债权清单中的全部债权，或立方制药按照《增资协议》约定已受让目标公司约定的债权清单中全部尚未收回的债权并将对应债权按照账面净值金额支付给目标公司；

2、目标公司 2023 年度净利润不低于人民币 2,200 万元（大写：贰仟贰佰万元，以下称为“目标净利润”），则第三笔增资款金额为增资价款的 20%，即 2,260 万元（大写：贰仟壹佰陆拾万元），华润润曜于专项审计结果得到书面确认后 10 个工作日内支付全部剩余增资款。

各方同意：

1、如截至 2023 年 12 月 31 日目标公司未能全部收回约定的债权清单中的全部债权，则立方制药有义务按照账面净值金额受让目标公司未收回部分的债权，并于 10 个工作日内将对应债权金额支付给目标公司；如立方制药未在前述期限内向目标公司支付全部款项，则目标公司有权从应付立方制药分红中直接扣减未支付的款项，直至目标公司获得立方制药应支付的全部款项；

2、立方制药承接未收回债权余额后，后续立方制药向债务人追索的，目标公司应予以配合，但立方制药追索债权的方式不得损害华润润曜及目标公司的权益和声誉。华润润曜和目标公司对该款项能否回收不承担任何责任，目标公司收到经追索后收回的款项的，由目标公司在收款后 5 个工作日内无息转付给立方制药；

3、如目标公司 2023 年度净利润未达目标净利润，目标净利润与实际净利润

的差额部分由华润润曜在最后一笔增资款中等额调减。为避免歧义，本条所言的增资款调减的上限为第三笔增资款额度。华润润曜于立方制药买断债权的款项付清或专项审计结果经各方书面确认（以孰晚为准）后 10 个工作日内，向目标公司支付剩余增资款。

四、交易前资产剥离与分红

（一）资产剥离

自本协议签订之日起 1 个月内，目标公司应完成其名下的编号为“皖（2021）合肥市不动产权第 11167239 号”不动产以及《拟剥离资产清单》所列示其他资产的处置。

资产剥离完成的标志是：华润润曜与立方制药双方就目标公司资产做盘点并签署资产盘点表。

（二）财务分红及资金占用

华润润曜与立方制药双方一致同意，允许目标公司就截至 2022 年 9 月 30 日财务报表经审计的未分配利润进行分配，分红额度为 12,295.65 万元。

各方一致同意，暂时针对分红款，目标公司将按照当年一年期国内贷款市场报价利率(LPR)向立方制药支付资金占用费，资金占用费的起算时间为“变更登记日”，至目标公司向立方制药归还该等资金时止。华润润曜承诺，目标公司将于“变更登记日”起一年内完成全部占用本金及资金占用费的支付，否则，由华润润曜先行向立方制药垫付。

五、标的股权的交割

目标公司应于华润润曜按照《增资协议》所言支付第一笔增资款之日（第一笔增资款支付日）起 5 个工作日内，完成本次增资所涉全部企业工商变更登记资料的提交（包括但不限于注册资本变更登记、股东及持股信息变更登记、法定代表人变更登记、董事/监事/高级管理人员变更备案等）（相关变更完成目标公司取得本次增资后的营业执照之日以下称“变更登记日”），立方制药对此负有督促义务，华润润曜予以配合。

除非本协议另有约定，自第一笔增资款支付日起，华润润曜与立方制药双方按照增资后的持股比例，享有股东权利，承担股东义务。上述股东权利包括表决权、利润分配权、剩余财产分配权等由法律、行政法规等规范性文件和重组后公司的章程赋予股东的全部权利。

第一笔增资款支付日起第5个工作日为本次增资的交割日，立方制药应在交割日将目标公司的印章、印鉴，以及营业执照、不动产权证、开户许可证、药品经营许可证等证照的原件交由华润润曜指定人员确认，并配合华润润曜在交割日后15个工作日内完成对目标公司重要实物资产的盘点，并由华润润曜、立方制药及目标公司三方的财务人员共同签署重要实物资产清单。

在完成工商变更登记后15个工作日内，目标公司负责办理药监、税务、劳动等有关政府部门相应证照的变更登记手续（如需），如需华润润曜协助的，华润润曜应予协助及配合。

六、过渡期间损益享有及承担

过渡期间，账面未分配利润由目标公司全体股东按照增资后的持股比例享有。

七、员工安置及债权债务处置

本次交易不涉及人员安置，本次交易不涉及债务处置，交易双方对于截至评估基准日（2022年9月30日）目标公司约定的债权在2023年12月31日收回要求进行了约定，具体参见本报告书“第六节 本次交易合同的主要内容”之“三、增资价款的支付”的相关内容。

八、协议成立及生效

协议自以下条件均满足之日起生效，并对协议双方具有约束力：

- 1、本协议完成前述签字盖章并经华润润曜有权机构批准；
- 2、立方制药已通过股东大会批准；
- 3、立方药业股东做出股东决定审议通过；

- 4、华润润曜已就本次增资的评估报告完成国有资产评估备案程序；
- 5、本次增资已取得国家市场监督管理总局出具的《不实施进一步审查决定书》或《不予禁止决定书》；
- 6、如本次增资对立方制药构成的上市公司重大资产重组而言，该等重大资产重组已严格按照相关法律法规及证券监管规则的规定履行信息披露义务，并取得了相关证券监管机构的同意（如需）。

九、违约责任

1、任何一方（违约方）未能按本协议约定履行其在本协议项下的任何义务，或其作出任何的声明、保证及承诺被证实为虚假，则应被视为违约，违约方应当赔偿因其违约而对守约方造成的损失，损失包括但不限于案件受理费、律师费、差旅费等相关费用。

2、在满足本协议规定的增资先决条件的前提下，如因立方制药和/或目标公司的违约行为或者其他任何行为导致本次增资不能完成（包括但不限于股权变更工商登记不能完成），立方制药和/或目标公司除了按“1”的规定承担违约责任外，还应分别并连带地向华润润曜支付人民币 100 万元的终止费作为补偿。

3、在满足本协议规定的增资先决条件的前提下，如因华润润曜的违约行为导致本次增资不能完成，华润润曜除了按“1”的规定承担违约责任外，还应当支付目标公司人民币 100 万元的终止费作为补偿。

4、违约情形发生后，守约方有权书面通知违约方要求其在 7 个工作日内纠正违约行为。若违约方未能够在 15 个工作日内纠正违约行为的，或者违约行为构成实质性违约、导致守约方无法继续履行本协议及/或不能实现协议之目的，则守约方有权单方面提前解除本协议。

5、任何一方因违反本协议的规定而应承担的违约责任不因本协议的解除而解除。

华润润曜与立方制药双方同意，对其在本协议中的各项义务或者责任，以其自有资产及该方在目标公司中的股权和分红作为其履约担保；若一方违反了本协

议中的任何一项承诺或约定，另一方或目标公司有权要求以其自有资产及其在目标公司中的股权承担相应的违约责任，另一方或目标公司亦有权就该等违约责任从目标公司应分配给违约方的分红中直接予以扣除，并由违约方就不足部分继续承担连带补足责任。

6、本协议项下的立方制药之违约责任，立方制药实际控制人应承担连带责任。

第七节 交易的合规性分析

一、本次交易符合《重组管理办法》第十一条的规定

（一）本次交易符合国家产业政策和有关环境保护、土地管理、反垄断、外商投资、对外投资等法律和行政法规的规定；

本次交易方案为：华润润曜拟以现金方式向上市公司子公司立方药业增资，以 11,300.00 万元的价格认缴立方药业新增注册资本 7,258.65 万元。增资完成后，华润润曜持有立方药业 51% 的股权，上市公司持有立方药业 49% 股权。故本次交易标的资产为立方药业 51% 股权。

本次交易上市公司拟出售资产立方药业的主营业务为医药批发业务，符合国家产业政策和国家有关环境保护、土地管理、外商投资、对外投资等法律和行政法规规定。

根据《国务院关于经营者集中申报标准的规定》等相关规定，若参与集中的所有经营者上一会计年度在中国境内的营业额合计超过 20 亿元，并且其中至少两个经营者上一会计年度在中国境内的营业额均超过 4 亿元；或参与集中的所有经营者上一会计年度在全球范围内的营业额合计超过 100 亿元，并且其中至少两个经营者上一会计年度在中国境内的营业额均超过 4 亿元的，需要进行经营者集中的反垄断申报。

本次交易已达到上述规模。因此，本次交易尚需取得国家市场监督管理总局出具的《不实施进一步审查决定书》或《不予禁止决定书》。

综上，本次交易符合国家产业政策和有关环境保护、土地管理、反垄断、外商投资、对外投资等法律和行政法规的规定，符合《重组管理办法》第十一条第（一）款的规定。

（二）本次交易完成后，公司仍具备股票上市条件

根据《证券法》《深交所上市规则》等规定，上市公司股权分布发生变化不再具备上市条件是指“社会公众持有的股份连续二十个交易日低于公司总股本的 25%，公司股本总额超过人民币 4 亿元的，社会公众持股的比例低于公司总股本

的 10%。社会公众不包括：（1）持有上市公司 10% 以上股份的股东及其一致行动人；（2）上市公司的董事、监事、高级管理人员及其关联人。”

本次不涉及发行股份，本次交易完成后，上市公司股本总额与股权结构不发生变化，上市公司仍旧满足《公司法》《证券法》及《深交所上市规则》等法律法规规定的股票上市条件。

综上，本次交易完成后，上市公司的股权结构仍符合股票上市条件，不会导致上市公司不符合股票上市条件的情形，本次交易符合《重组管理办法》第十一条第（二）项之规定。

（三）本次交易涉及的资产定价公允，不存在损害上市公司和股东合法权益的情形

本次交易标的资产的交易价格由交易双方基于市场化原则公平协商确定，交易双方以评估报告所确定的标的资产评估值为作价依据。上市公司聘请的具有证券业务从业资格的评估机构及经办人员与标的公司、交易对方及上市公司均没有利益关系或冲突，其出具的评估报告符合客观、公正、独立、科学的原则。上市公司的独立董事就评估机构的独立性、评估假设前提的合理性、评估方法与评估目的的相关性和评估定价的公允性发表了独立意见。

综上所述，本次交易中标的资产的交易定价以评估结果为定价基础，并经交易双方公平协商确定，定价合法、公允，没有损害上市公司及广大股东利益。本次交易符合《重组管理办法》第十一条第（三）项之规定。

（四）本次交易所涉及的资产权属清晰，资产过户或者转移不存在法律障碍，相关债权债务处理合法

本次交易标的资产为立方药业 51% 股权，上市公司合法拥有标的资产的相关权属。

截至本报告书签署之日，本次交易拟出售资产的股权不存在抵押、质押等权利限制的情形，不存在涉及诉讼、仲裁、司法强制执行等争议或者妨碍权属转移的其他情形；本次交易不存在债权债务纠纷的情况。

综上，本次交易所涉及的拟出售资产符合《重组管理办法》第十一条第（四）款的规定。

（五）有利于上市公司增强持续经营能力，不存在可能导致上市公司重组后主要资产为现金或者无具体经营业务的情形

本次交易完成后，上市公司将出售立方药业控制权，对立方药业的持股比例由 100% 下降至 49%，不再将立方药业合并财务报表。交易完成后，上市公司将聚焦药品制剂及原料药的研发、生产、销售，不存在可能导致上市公司重组后主要资产为现金或者无具体经营业务的情形。

本次交易完成后，上市公司将退出医药商业板块中第三方产品的分销配送业务，并保留上市公司原有的医药产品研发、生产、销售和医药零售业务。本次交易完成后，上市公司仍能保持业务完整性，主营业务持续经营能力较强，因此本次交易不存在可能导致上市公司重组后主要资产为现金或无具体经营业务情形。

综上，本次交易符合《重组管理办法》第十一条第（五）项之规定。

（六）有利于上市公司在业务、资产、财务、人员、机构等方面与实际控制人及其关联人保持独立，符合中国证监会关于上市公司独立性的相关规定

本次交易前，上市公司已经按照有关法律法规的规定建立规范的法人治理结构和独立运营的公司管理体制，做到业务独立、资产独立、财务独立、人员独立和机构独立。本次交易对上市公司实际控制人的控制权不会产生重大影响。

本次交易后，上市公司将继续保持业务独立、资产独立、财务独立、人员独立和机构独立，同时，公司的控股股东及实际控制人出具了承诺，将保证上市公司在人员、资产、财务、机构及业务方面的独立。

综上所述，本次交易符合《重组管理办法》第十一条第（六）项之规定。

（七）有利于上市公司形成或者保持健全有效的法人治理结构

上市公司已设立股东大会、董事会、监事会等组织机构并制定相应的议事规则，从制度上保证股东大会、董事会和监事会的规范运作和依法履行职责，上市公司具有健全的组织架构和完善的法人治理结构。

本次交易完成后，上市公司将依据《公司法》《证券法》《上市公司治理准则》等法律、法规的要求，根据实际情况继续完善上市公司治理结构。

因此，本次交易有利于上市公司保持健全有效的法人治理结构。本次交易符合《重组管理办法》第十一条第（七）项之规定。

综上所述，本次交易符合《重组管理办法》第十一条规定。

二、本次交易不适用《重组管理办法》第十三条规定的交易情形

由于本次交易不涉及发行股份及上市公司股权转让。因此，本次交易不会导致上市公司实际控制人发生变更，根据《重组管理办法》第十三条的规定，本次交易不构成重组上市，不适用《重组管理办法》第十三条的规定。

三、本次交易不适用《重组管理办法》第四十三条、第四十四条及其适用意见要求的相关规定的说明

本次交易不存在发行股份的情况，故不适用《重组管理办法》第四十三条的相关规定。

本次交易不存在出售的同时募集配套资金的情况，故不适用《重组管理办法》第四十四条及其适用意见要求。

四、各参与方不存在《上市公司监管指引第7号——上市公司重大资产重组相关股票异常交易监管》第十二条规定的不得参与任何上市公司重大资产重组之情形

截至本报告书签署之日，本次交易相关主体（包括上市公司及其董事、监事、高级管理人员，上市公司控股股东、实际控制人，交易对方的董事、监事、高级管理人员，以及为本次交易提供服务的独立财务顾问、审计审阅机构、法律顾问、评估机构等中介机构及其经办人员）不存在因涉嫌与本次重大资产重组相关的内幕交易被立案调查或立案侦查的情况，最近36个月内不存在因与重大资产重组相关的内幕交易被中国证监会作出行政处罚或者司法机关依法追究刑事责任的

情形。

因此，本次交易相关主体不存在依据《上市公司监管指引第7号——上市公司重大资产重组相关股票异常交易监管》第十二条不得参与任何上市公司重大资产重组的情形。

五、中介机构核查意见

独立财务顾问及法律顾问对本次交易的核查意见详见本报告书“第十三节 独立董事、独立财务顾问及律师事务所关于本次交易的意见”之“二、独立财务顾问意见”及“三、法律顾问意见”。

第八节 管理层讨论与分析

一、本次交易前上市公司财务状况与经营成果的讨论与分析

上市公司 2020 年度、2021 年度的财务报表业经中汇会计师事务所（特殊普通合伙）审计，并由其出具了中汇会审[2021]1102 号、中汇会审[2022]1568 号无保留意见的《审计报告》，2022 年 1-9 月的财务报告未经审计。如无特别说明，有关上市公司的讨论与分析均以上述各期合并财务报表数据为依据。

（一）财务负债状况分析

1、资产结构及其变化

最近两年及一期期末，上市公司的资产结构如下表所示：

单位：万元

项目	2022 年 9 月 30 日		2021 年 12 月 31 日		2020 年 12 月 31 日	
	金额	占比	金额	占比	金额	占比
流动资产：						
货币资金	32,372.33	15.23%	65,425.40	39.07%	76,658.58	49.91%
交易性金融资产	34,096.17	16.04%	13.25	0.01%	-	-
应收票据	-	-	3,551.42	2.12%	3,489.87	2.27%
应收账款	46,080.87	21.68%	28,265.65	16.88%	23,505.90	15.30%
应收款项融资	3,317.08	1.56%	19.87	0.01%	1,532.56	1.00%
预付款项	4,620.80	2.17%	5,145.87	3.07%	4,133.09	2.69%
其他应收款	511.76	0.24%	608.13	0.36%	307.27	0.20%
存货	32,139.76	15.12%	18,885.72	11.28%	19,379.99	12.62%
其他流动资产	468.56	0.22%	49.46	0.03%	188.88	0.12%
流动资产合计	153,607.34	72.27%	121,964.77	72.84%	129,196.15	84.11%
非流动资产：						
长期股权投资	1,510.90	0.71%	2,070.76	1.24%	-	-
投资性房地产	277.64	0.13%	309.12	0.18%	351.10	0.23%
固定资产	17,876.76	8.41%	14,188.78	8.47%	13,256.77	8.63%

在建工程	24,945.03	11.74%	13,034.92	7.78%	6,646.53	4.33%
使用权资产	2,013.19	0.95%	2,679.24	1.60%	-	-
无形资产	8,453.70	3.98%	8,950.81	5.35%	3,142.03	2.05%
开发支出	110.28	0.05%	73.56	0.04%	-	-
长期待摊费用	659.53	0.31%	805.94	0.48%	89.80	0.06%
递延所得税资产	746.91	0.35%	585.94	0.35%	337.26	0.22%
其他非流动资产	2,332.96	1.10%	2,780.64	1.66%	582.32	0.38%
非流动资产合计	58,926.90	27.73%	45,479.72	27.16%	24,405.82	15.89%
资产总计	212,534.24	100.00%	167,444.49	100.00%	153,601.96	100.00%

最近两年及一期公司总资产规模持续提升。其中，流动资产占总资产的比例分别为 84.11%、72.84%和 72.27%，主要为货币资金、应收账款和存货；非流动资产主要为固定资产和在建工程、无形资产。

（1）流动资产

①货币资金

2021 年末，上市公司的货币资金为 65,425.40 万元，较 2020 年末的 76,658.58 万元减少 14.65%，主要系公司购买滴眼液批文、对南京迈诺威投资以及在建工程款项支出所致。2022 年 9 月末，上市公司的货币资金为 32,372.33 万元，较 2021 年末减少 50.52%，主要系购买结构性存款所致。

②应收账款

2021 年末，上市公司的应收账款为 28,265.65 万元，较 2020 年末的 23,505.90 万元增加 20.25%，主要系销售额增加所致。2022 年 9 月末，上市公司的应收账款为 46,080.87 万元，较 2021 年末增加 63.03%，主要系公司新增销售，下游客户授信账期未到期所致。

③存货

2021 年末，上市公司的存货为 18,885.72 万元，较 2020 年末的 19,379.99 万元减少 2.55%，变动幅度较小。2022 年 9 月末，上市公司的存货为 32,139.76 万元，较 2021 年末增加 70.18%，主要系公司为生产、销售增加原辅料备货所致。

（2）非流动资产

①固定资产

2021年末，上市公司的固定资产为14,188.78万元，较2020年末的13,256.77万元增加7.03%，主要系生产设备增加所致。2022年9月末，上市公司的固定资产为17,876.76万元，较2021年末增加25.99%，主要系缓控释一车间达到预定可使用状态转固所致。

②在建工程

2021年末，上市公司的在建工程为13,034.92万元，较2020年末的6,646.53万元增加96.12%，主要系原料药生产项目一期及渗透泵制剂车间建设等项目增加投入所致。2022年9月末，上市公司的在建工程为24,945.03万元，较2021年末增加91.37%，主要系原料药生产项目一期、药物研发中心及办公大楼及渗透泵制剂车间等项目增加投入所致。

2、负债结构及其变化

最近两年及一期期末，上市公司的负债结构如下表所示：

单位：万元

项目	2022年9月30日		2021年12月31日		2020年12月31日	
	金额	占比	金额	占比	金额	占比
流动负债：						
应付票据	18,361.69	25.81%	9,367.67	25.28%	16,184.07	44.70%
应付账款	34,932.51	49.10%	14,925.20	40.28%	11,843.77	32.72%
合同负债	1,517.94	2.13%	1,469.08	3.96%	2,001.28	5.53%
应付职工薪酬	2,209.48	3.11%	2,491.23	6.72%	2,088.39	5.77%
应交税费	2,770.29	3.89%	2,964.91	8.00%	830.10	2.29%
其他应付款	4,959.18	6.97%	1,410.30	3.81%	1,063.93	2.94%
其他流动负债	187.02	0.26%	177.01	0.48%	223.30	0.62%
流动负债合计	64,938.10	91.27%	32,805.39	88.54%	34,234.84	94.56%
非流动负债：						

租赁负债	1,852.06	2.60%	2,458.36	6.63%	-	-
长期应付款	2,995.86	4.21%	465.98	1.26%	729.98	2.02%
递延收益	1,347.75	1.89%	1,323.69	3.57%	1,237.83	3.42%
递延所得税负债	13.26	0.02%	-	-	-	-
非流动负债合计	6,208.93	8.73%	4,248.02	11.46%	1,967.81	5.44%
负债合计	71,147.03	100.00%	37,053.42	100.00%	36,202.65	100.00%

2020年末、2021年末和2022年9月末，上市公司的总负债分别为36,202.65万元、37,053.42万元和71,147.03万元。其中，流动负债占总负债的比例分别为94.56%、88.54%和91.27%，主要为应付票据和应付账款；非流动负债占总负债的比例分别为5.44%、11.46%和8.73%，主要为租赁负债、长期应付款和递延收益。

（1）流动负债

①应付票据

2021年末，上市公司的应付票据为9,367.67万元，较2020年末的16,184.07万元减少42.12%，主要系应付票据到期偿付所致。2022年9月末，上市公司的应付票据为18,361.69万元，较2021年末增加96.01%，主要系公司使用银行承兑汇票付款增加所致。

②应付账款

2021年末，上市公司的应付账款为14,925.20万元，较2020年末的11,843.77万元增加26.02%，主要系公司业务量稳步增长，应付账款尚未结算所致。2022年9月末，上市公司的应付账款为34,932.51万元，较2021年末增加134.05%，主要系公司新增采购，上游供应商对公司授信账期未到期所致。

（2）非流动负债

①租赁负债

上市公司2021年末的非流动负债较2020年末有所增加，主要系因为上市公司自2021年1月1日起实施新租赁准则，租赁负债系新增加科目，公司确认了2,458.36万元的租赁负债。

②长期应付款

2022年9月末，上市公司的长期应付款为2,995.86万元，较2021年末增加542.92%，主要系子公司收到拆迁款所致。

3、偿债能力分析

最近两年及一期期末，上市公司主要偿债能力指标如下：

项目	2022年9月30日	2021年12月31日	2020年12月31日
流动比率	2.37	3.72	3.77
速动比率	1.87	3.14	3.21
资产负债率	33.48%	22.13%	23.57%

注：1、流动比率=流动资产/流动负债；

2、速动比率=(流动资产-存货)/流动负债；

3、资产负债率=负债总额/资产总额×100%。

由上表可知，上市公司最近两年及一期末的流动比率和速动比率相对较高，资产负债率相对较低，偿债能力较强。2022年9月末，上市公司流动比率和速动比率下降，资产负债率上升，主要系备货及新增采购导致当期应付票据和应付账款增加所致。

4、资产周转能力分析

最近两年及一期，上市公司合并报表口径营运能力指标如下表所示：

项目	2022年1-9月	2021年度	2020年度
应收账款周转率	6.70	8.63	7.94
存货周转率	5.99	7.07	6.71

注：1、应收账款周转率=营业收入/[（期初应收账款余额+期末应收账款余额）/2]；

2、存货周转率=营业成本/[（期初存货余额+期末存货余额）/2]；

3、2022年1-9月的周转率已经年化处理。

报告期内，上市公司应收账款周转率和存货周转率基本保持稳定，公司具备良好的资产运营能力。

（二）盈利能力分析

1、营业收入构成及其分析

最近两年及一期，上市公司营业总收入的明细如下：

单位：万元

项目	2022年1-9月		2021年度		2020年度	
	金额	占比	金额	占比	金额	占比
主营业务小计	188,833.90	99.69%	226,148.77	99.48%	188,155.74	99.33%
其中：医药工业	72,722.54	38.39%	89,120.78	39.20%	61,176.89	32.30%
医药批发配送	107,395.73	56.70%	127,469.37	56.07%	118,874.39	62.75%
医药零售	8,715.63	4.60%	9,558.62	4.20%	8,104.46	4.28%
其他业务小计	584.85	0.31%	1,176.68	0.52%	1,273.40	0.67%
合计	189,418.75	100.00%	227,325.45	100.00%	189,429.14	100.00%

从营业收入构成维度来看，2020年，上市公司营业总收入中，医药工业、医药批发配送和医药零售占比分别为32.30%、62.75%和4.28%；2021年，上市公司营业总收入中，医药工业、医药批发配送和医药零售占比分别为39.20%、56.07%和4.20%；2022年1-9月，上市公司营业总收入中，医药工业、医药批发配送和医药零售占比分别为38.39%、56.70%和4.60%。

从营业收入变动维度来看，上市公司2021年实现营业总收入227,325.45万元，较2020年的营业总收入189,429.14万元上升20.00%，主要系公司医药工业产品营业收入增长较大，其中主要产品非洛地平缓释片（II）、甲磺酸多沙唑嗪缓释片、益气和胃胶囊、坤宁颗粒等产品报告期内销售显著增加，同时公司通过增加广告宣传及推广投入，拓展具有消费品属性的医疗产品，在皮肤外用药等领域取得良好增长。上市公司2022年1-9月实现营业总收入189,418.75万元，较去年同期增加13.77%，保持良好稳定增长。

2、主营业务毛利及毛利率分析

报告期内，上市公司主营业务毛利及毛利率具体情况如下表：

单位：万元

项目	2022年1-9月		2021年度		2020年度	
	毛利	毛利率	毛利	毛利率	毛利	毛利率
医药工业	62,619.36	86.11%	78,818.48	88.44%	52,959.24	86.57%

医药批发配送	7,862.52	7.32%	8,098.90	6.35%	6,872.98	5.78%
医药零售	2,545.30	29.20%	2,895.86	30.30%	2,365.83	29.19%
合计	73,027.18	38.67%	89,813.24	39.71%	62,198.05	33.06%

从毛利构成维度来看，上市公司毛利主要来源于医药工业业务，近两年及一期医药工业业务贡献的毛利占比在 86% 以上。

从毛利率变动维度来看，2021 年，上市公司主营业务毛利率为 39.71%，与上年同期相比上升 6.65 个百分点，主要系公司医药工业产品收入占比增加且医药工业产品毛利率较高所致。2022 年 1-9 月，上市公司主营业务毛利率为 38.67%，与上年同期相比下降 1.42 个百分点，变动幅度较小。

3、期间费用分析

报告期内，上市公司期间费用具体情况如下表：

单位：万元

项目	2022 年 1-9 月		2021 年度		2020 年度	
	金额	比例	金额	比例	金额	比例
销售费用	46,773.19	24.69%	60,524.11	26.62%	39,380.99	20.79%
管理费用	3,957.87	2.09%	4,486.17	1.97%	3,903.07	2.06%
研发费用	5,238.99	2.77%	6,585.80	2.90%	4,330.98	2.29%
财务费用	-37.12	-0.02%	-160.02	-0.07%	-328.96	-0.17%
合计	55,932.93	29.53%	71,436.06	31.42%	47,286.07	24.96%

注：比例=有关费用/相应期间营业收入

2020 年、2021 年和 2022 年 1-9 月，上市公司期间费用占相应期间营业收入的比例分别为 24.96%、31.42% 和 29.53%。报告期内，上市公司各年度期间费用结构较为稳定。2021 年上市公司期间费用占相应期间营业收入的比例较上期同比上升 6.46%，主要系公司为稳定市场、提升销售业绩，加大市场推广力度，增加市场费用投入导致销售费用增加所致。2022 年 1-9 月上市公司期间费用占相应期间营业收入的比例较上年同期同比下降 2.00%，主要系本期营业收入同比增长较快所致。

二、交易标的行业特点分析

立方药业所处的行业为医药批发行业，主营业务为药品、医疗器械、保健品等产品的批发送配。

（一）标的公司所属行业发展概况

1、药品流通行业概况

根据商务部市场运行和消费促进司 2022 年 8 月发布的《2021 年药品流通行业运行统计分析报告》，2021 年，全国药品流通市场销售规模稳步增长，增速逐渐恢复至疫情前水平。统计显示，全国七大类医药商品销售总额 26,064 亿元（销售总额为含税值），扣除不可比因素同比增长 8.5%，增速同比加快 6.1 个百分点。其中，药品零售市场销售额为 5,449 亿元，扣除不可比因素同比增长 7.4%。药品批发市场销售额为 20,615 亿元，扣除不可比因素同比增长 8.65%。

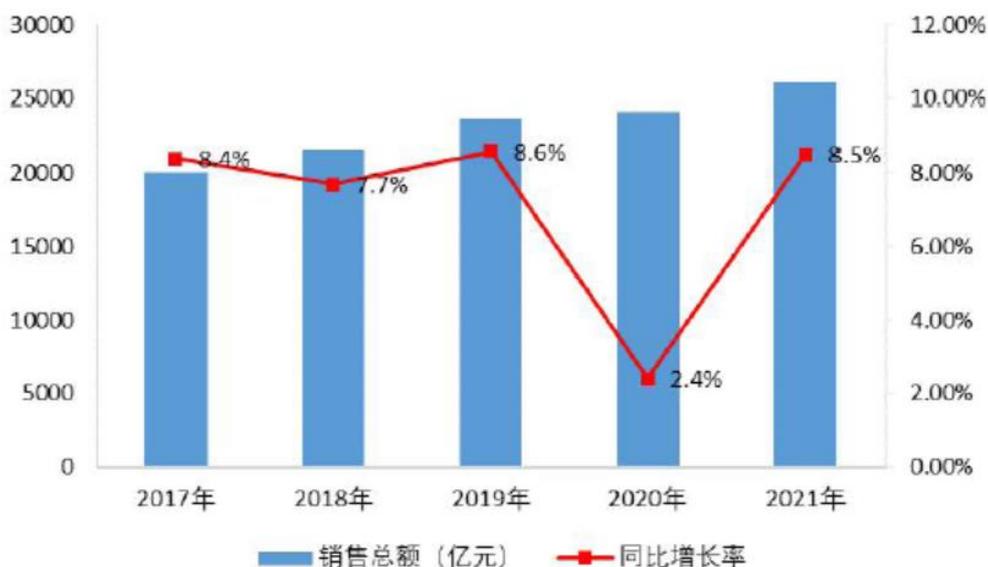


图 1 2017-2021 年药品流通行业销售趋势

2、药品流通行业内主要企业

根据商务部市场运行和消费促进司 2022 年 8 月发布的《2021 年药品流通行业运行统计分析报告》，截至 2021 年底，全国共有《药品经营许可证》持证企业 60.97 万家。其中，批发企业 1.34 万家，零售连锁总部 6,596 家、下辖门店 33.74

万家，零售单体药店 25.23 万家。2021 年药品批发企业主营业务收入前 20 位如下：

序号	企业名称	主营业务收入(万元)
1	中国医药集团有限公司	53,901,215
2	上海医药集团股份有限公司	19,072,578
3	华润医药商业集团有限公司	16,637,933
4	九州通医药集团股份有限公司	12,235,934
5	中国医药-重庆医药联合体	9,858,830
6	广州医药股份有限公司	4,687,146
7	南京医药股份有限公司	4,496,411
8	深圳市海王生物工程股份有限公司	4,105,358
9	华东医药股份有限公司	3,456,330
10	浙江英特集团股份有限公司	2,662,816
11	嘉事堂药业股份有限公司	2,562,562
12	云南省医药有限公司	2,413,500
13	安徽华源医药集团股份有限公司	2,226,635
14	瑞康医药集团股份有限公司	2,105,972
15	鹭燕医药股份有限公司	1,750,823
16	广西柳州医药股份有限公司	1,708,692
17	江西南华医药有限公司	1,481,728
18	四川科伦医药贸易集团有限公司	1,433,262
19	中国北京同仁堂(集团)有限责任公司	1,194,959
20	陕西医药控股集团派昂医药有限责任公司	945,677

3、药品流通行业利润水平

2021 年，全国药品流通直报企业主营业务收入 19823 亿元，扣除不可比因素同比增长 9.3%，增速同比加快 6.5 个百分点，约占全国药品流通市场销售规模的 85.9%；利润总额 453 亿元，扣除不可比因素同比增长 4.4%，增速同比降低 1.0 个百分点；平均毛利率 7.4%，同比下降 1.2 个百分点；平均利润率 1.7%，同比下降 0.1 个百分点；净利润率 1.6%，同比下降 0.1 个百分点。与 2011 年比较，平均利润率从 2.2% 下降到 1.7%，呈现经营微利化趋势。

（二）标的公司所属行业进入壁垒

1、行业准入壁垒

我国对医药流通行业实施严格的准入制度。根据《中华人民共和国药品管理法》，从事药品批发活动，应当经所在地省、自治区、直辖市人民政府药品监督管理部门批准，取得药品经营许可证。从事药品零售活动，应当经所在地县级以上地方人民政府药品监督管理部门批准，取得药品经营许可证。无药品经营许可证的，不得经营药品。

2、资金壁垒

医药流通行业属于资金密集型行业，一方面医药流通企业在经营过程中需要向上游医药生产企业或其他医药流通企业采购药品形成存货，向下游分销商或医疗机构终端、零售药店、基层医疗终端销售药品形成应收账款，均占用了一定的资金；另一方面医药流通企业需要投入资金建设现代化物流仓储中心、购置运输设备、配置现代物流信息系统等，因此新进入者必须具有较为雄厚的资金实力。

3、市场资源壁垒

医药流通行业是我国医药产业链中至关重要的一个环节，医药流通企业将医药生产企业和医药终端市场紧密地连接在一起，医药生产企业将生产的药品通过医药流通企业的销售网络覆盖到医疗机构、零售药店等消费终端，医疗机构等消费终端则通过医药流通企业选择药品。医药生产企业在选择医药流通企业时，会重点关注其拥有的下游销售终端资源数量、销售网络覆盖范围、物流和信息系统的管理能力、资金实力等；医疗机构等消费终端在选择医药流通企业时，会选择医药生产企业资源雄厚、拥有较为齐全的药品品种、物流配送能力较强的企业，这对医药流通行业新进入者造成了较高的壁垒，医药流通行业新进入者获取较大的上下游市场资源具有一定的难度。

（三）影响行业的有利因素及不利因素

1、影响药品流通行业的有利因素

（1）国家产业政策的大力支持

医药行业是我国国民经济的重要组成部分，在保障人民群众身体健康和生命安全方面发挥重要作用。我国政府非常重视医药行业的发展，并出台了一系列政策鼓励行业的发展壮大。

2016年中共中央政治局会议审议通过了《“健康中国2030”规划纲要》，提出了未来15年将加快落实医疗卫生体制改革，努力在分级诊疗制度、现代医院管理制度、全民医保制度、药品供应保障制度、综合监管制度等5项基本医疗卫生制度建设上取得突破。

2016年12月，商务部发布《全国药品流通行业发展规划（2016-2020年）》，文件指出培育形成一批网络覆盖全国、集约化和信息化程度较高的大型药品流通企业。药品批发百强企业年销售额占药品批发市场总额90%以上；药品零售百强企业年销售额占药品零售市场总额40%以上；药品零售连锁率达50%以上。鼓励药品流通企业通过兼并重组、上市融资、发行债券等多种方式做强、做大，加快实现规模化、集约化和现代化经营。

（2）人口老龄化及居民收入增长推动医药市场需求持续增长

老龄化是人口结构变化的全球性趋势，国际上通常看法是，当一个国家或地区60岁以上老年人口占人口总数的10%，或65岁以上老年人口占人口总数的7%，即意味着这个国家或地区的人口处于老龄化社会。根据国家统计局发布的《2021年国民经济和社会发展统计公报》显示，至2019年底全国大陆总人口140,005万人，其中60周岁以上人口达26,736万人，占比为18.9%，65周岁以上人口达20,056万人，占比为14.2%，我国大陆已步入老龄化社会。未来十几年，我国将成为全球老龄化进程最快的国家之一。

根据国家统计局《2021年国民经济和社会发展统计公报》显示，全年全国居民人均可支配收入35128元，比上年增长9.1%，扣除价格因素，实际增长8.1%。全年全国居民人均消费支出24100元，比上年增长13.6%，扣除价格因素，实际增长12.6%。收入的增加促进了医疗支付能力的提升，人均可支配收入的增加及医疗支出的提高将持续促进医药行业的发展。

2、影响药品流通行业的不利因素

（1）企业规模较小、产业集中度低

根据商务部市场运行和消费促进司 2022 年 8 月发布的《2021 年药品流通行业运行统计分析报告》，2021 年，药品批发企业主营业务收入前 100 位占同期全国医药市场总规模的 74.5%，占同期全国药品批发市场总规模的 94.1%。其中，4 家全国龙头企业主营业务收入占同期全国医药市场总规模的 44.2%，前 50 位占 70.9%。根据美国 MDM（Modern Distribution Management）数据，2017 年美国前三大医药商业企业，即 Mckesson（麦克森）、Cardinal（康德乐）和 Amerisource Bergen（美源伯根）占到了美国医药流通市场 92% 的市场份额。相较之下，我国医药商业企业规模偏小，行业集中度较低。

（2）现代化物流体系较为薄弱

我国医药流通现代化水平不高，根据商务部市场秩序司发布的《2020 年药品流通行业运行分析报告》显示，2020 年全国医药物流直报企业中，48.00% 的企业具有仓库管理系统，32% 的企业具有电子标签拣选系统，25.80% 的企业具有射频识别设备。其中，全国性和区域医药流通龙头企业现代化物流水平相对较高，拥有现代化管理软件和先进的管理手段，并逐渐使用自动引导运输车（AGV）、机器臂拣选、自动化立体库、自动穿梭机等自动化物流技术，而中小型企业物流仓储管理、运输管理还缺少专业的仓储和运输管理信息系统，物流自动化水平相对较低。

（四）标的公司行业竞争格局和竞争对手

报告期内，公司医药商业业务主要集中在安徽省，安徽省药品流通市场环境直接关系到公司的发展动向。2015 年 2 月，安徽省人民政府下发“皖政[2015]16 号”《安徽省深化医药卫生体制综合改革试点方案》，方案明确要求深化药品采购供应制度的改革，实行药品、耗材、设备集中采购，坚持招生产企业、招采合一、量价挂钩、双信封制等原则，全省集中招标，各地带量采购。药品、耗材由全省统一招标确定生产企业和价格（可作为医保支付参考价），带量采购原则上以市为单位。2016 年 9 月，安徽省药品监督管理局等部门联合发布“皖食药监

药化流〔2016〕37号”《安徽省公立医疗机构药品采购推行“两票制”实施意见》，要求在全省公立医疗机构药品采购中推行“两票制”。上述方案的实施将进一步加快安徽省医药商业领域的整合，对安徽省规模较大、运营规范的医药商业企业经营带来市场机会的同时，也带来了一定的市场竞争压力。

医药批发行业主要包括以国药控股股份有限公司、华润医药商业集团有限公司、上海医药集团股份有限公司、九州通医药集团股份有限公司等为代表的全国性企业集团。此外，细分行业中均有较多区域性龙头企业。

报告期内，上市公司的医药商业业务主要集中在安徽省，区域内主要竞争性企业情况如下：

①安徽天星医药集团有限公司

公司原名南京医药合肥天星有限公司，主要从事化学药品、中成药、抗生素、生化药品、生物制品、诊断药品、麻醉药品、医疗器械、滋补保健品等的批发零售及进出口业务，公司目前上游合作供应商已达 2,000 多家，经营品规万余个，下游配送网络覆盖全省 85% 以上二级公立医院、95% 以上三级公立医院，终端客户数量 4,000 余家。安徽天星医药集团有限公司是南京医药股份有限公司（SH.600713）的控股子公司。

②国药控股安徽有限公司

国药控股安徽有限公司是中国医药集团下属国药控股股份有限公司在安徽省设立的大型医药分销平台企业。主要从事药品、医疗器械等健康产品的供应链服务。国药控股安徽有限公司是中国医药集团在安徽省建立的省级管控、经营平台。承担着国药集团在安徽省内的疾病预防、康复保健、灾情疫情、军需备战、麻药特药及医疗器械的日常和应急供应。

③安徽九州通医药有限公司

公司成立于 2008 年，是九州通医药集团股份有限公司（SH.600998）的子公司，主要从事西药、中药、器械等产品的批发、零售等业务，在安徽地区有一定的影响力。

资料来源：上述公司网站。

（五）所处行业周期性、区域性或季节性特征；

对于医药商业行业而言，受药品配送的时效性、药品运输半径限制、终端市场覆盖率等因素影响，呈现较强的区域性特征，公司医药商业业务基本分布在安徽及周边地区。标的公司医药批发业务无明显周期性或季节性特征

（六）所处行业与上下游行业之间的关联性，上下游行业发展状况对该行业及其发展前景的有利和不利影响；

医药商业的上游为医药工业企业；下游为医疗机构、医药批发配送企业及零售药房等。

1、上游行业发展状况对本行业的影响

医药商业的上游主要是医药工业企业。目前我国的医药工业企业数量众多，其中大部分为中小企业，且多数药品为仿制药，因此我国药品市场同种类的药品众多，企业间竞争十分激烈，该竞争局面使得大型医药商业企业可以择优采购。但对于独家品种生产企业、大型医药生产企业而言，在选择医药商业企业方面具有较大的话语权，未来医药商业企业对优秀的医药工业企业的依赖性将增强。根据新医改发展趋势，医药工业企业未来必将优先选择区域内终端覆盖率、配送效率等较高的医药商业企业进行配送和销售。

2、下游行业发展状况对本行业的影响

医药商业的下游行业包括药品批发、零售行业和医疗终端。在美国等发达国家，药品终端销售渠道以零售药房为主，医院及诊所占比较小；而在我国药品终端销售渠道以医院为主，特别是公立医院在医药产业链中占据强势地位。随着药品加成取消，国家鼓励医药分开，零售药房连锁化趋势，医疗机构和零售药房的销售比例也会逐步向发达国家接轨。

三、标的公司的财务情况和盈利能力分析

（一）财务负债状况分析

1、资产结构及其变化

根据中兴华出具的中兴华专字（2023）第 450006 号《审计报告》，最近两年及一期期末，立方药业的资产结构如下表所示：

单位：万元

项目	2022年9月30日		2021年12月31日		2020年12月31日	
	金额	占比	金额	占比	金额	占比
流动资产：						
货币资金	7,667.43	11.97%	4,025.15	9.81%	8,445.00	18.00%
应收账款	31,597.02	49.34%	17,410.34	42.41%	15,960.72	34.03%
应收款项融资	20.00	0.03%	1.00	0.00%	1,445.38	3.08%
预付款项	3,312.62	5.17%	4,786.55	11.66%	2,967.80	6.33%
其他应收款	150.99	0.24%	139.02	0.34%	184.65	0.39%
存货	17,991.11	28.09%	11,243.70	27.39%	14,320.91	30.53%
流动资产合计	60,739.17	94.84%	37,605.76	91.61%	43,324.46	92.37%
非流动资产：						
固定资产	2,609.64	4.07%	2,771.69	6.75%	2,914.14	6.21%
无形资产	524.60	0.82%	540.22	1.32%	538.74	1.15%
递延所得税资产	147.31	0.23%	108.69	0.26%	112.63	0.24%
其他非流动资产	21.40	0.03%	21.40	0.05%	15.00	0.03%
非流动资产合计	3,302.95	5.16%	3,442.00	8.39%	3,580.51	7.63%
资产总计	64,042.11	100.00%	41,047.76	100.00%	46,904.97	100.00%

近两年及一期，立方药业的资产主要为流动资产，流动资产主要为应收账款和存货。

（1）流动资产

①应收账款

最近两年及一期期末，立方药业应收账款分账龄如下：

单位：万元

类别	2022年9月30日	2021年12月31日	2020年12月31日
6个月以内	29,858.28	15,901.86	14,106.23

类别	2022年9月30日	2021年12月31日	2020年12月31日
7-12个月	2,031.56	1,575.04	1,660.06
1-2年	155.25	256.99	449.29
2-3年	16.23	-	27.16
3年以上	1.30	1.36	61.57
小计	32,062.62	17,735.25	16,304.33
减：坏账准备	465.61	324.91	343.61
合计	31,597.02	17,410.34	15,960.72

2021年末，立方药业的应收账款账面价值为17,410.34万元，较2020年末的15,960.72万元上升9.08%，主要系销售规模增加所致；2022年9月末，立方药业的应收账款账面价值为31,597.02万元，较2021年末上升81.84%，应收账款呈上升趋势，主要系公司新增销售，下游客户授信账期未到期所致。

②存货

立方药业的存货均为库存商品。最近两年及一期期末，立方药业存货账面原值、跌价准备明细如下：

单位：万元

库存商品（产成品）	2022年9月30日	2021年12月31日	2020年12月31日
账面原值	18,075.89	11,304.80	14,380.49
跌价准备	84.78	61.09	59.58
账面价值	17,991.11	11,243.70	14,320.91

2021年末，立方药业的存货为11,243.70万元，较2020年末的14,320.91万元下降21.49%，主要系当年期末备货到货较迟，集中在次年年初到货所致；2022年9月末，立方药业的存货为17,991.11万元，较2021年末上升60.01%，主要系销售规模增加，日常备货增加所致。

（2）非流动资产

立方药业非流动资产主要为固定资产，最近两年及一期期末，立方药业固定资产如下：

单位：万元

项目	2022年9月30日	2021年12月31日	2020年12月31日
账面原值	4,461.21	4,463.47	4,407.37
减：累计折旧	1,851.57	1,691.78	1,493.23
减：减值准备	-	-	-
账面价值	2,609.64	2,771.69	2,914.14

2021年末，立方药业的固定资产为2,771.69万元，较2020年末的2,914.14万元减少4.89%，主要系累计折旧增加所致。2022年9月末，立方药业的固定资产为2,609.64万元，较2021年末减少5.85%，主要系累计折旧增加所致。

2、负债结构及其变化

最近两年及一期期末，立方药业的负债结构如下表所示：

单位：万元

项目	2022年9月30日		2021年12月31日		2020年12月31日	
	金额	占比	金额	占比	金额	占比
流动负债：						
应付票据	18,361.69	45.33%	9,367.67	49.67%	16,184.07	61.01%
应付账款	19,871.10	49.05%	6,795.72	36.03%	7,679.79	28.95%
合同负债	427.71	1.06%	436.89	2.32%	776.91	2.93%
应付职工薪酬	189.22	0.47%	320.64	1.70%	308.34	1.16%
应交税费	363.77	0.90%	653.60	3.47%	237.96	0.90%
其他应付款	1,240.90	3.06%	1,232.04	6.53%	1,241.62	4.68%
其他流动负债	54.44	0.13%	54.24	0.29%	97.93	0.37%
流动负债合计	40,508.83	100.00%	18,860.80	100.00%	26,526.62	100.00%
负债合计	40,508.83	100.00%	18,860.80	100.00%	26,526.62	100.00%

2020年末、2021年末和2022年9月末，立方药业的总负债分别为26,526.62万元、18,860.80元和40,508.83万元。其中，流动负债占总负债的比例均为100.00%，流动负债主要为应付票据和应付账款。

(1) 应付票据

①应付票据

最近两年及一期期末，立方药业应付票据明细如下：

单位：万元

类别	2022年9月30日	2021年12月31日	2020年12月31日
银行承兑汇票	18,361.69	9,367.67	16,184.07
合计	18,361.69	9,367.67	16,184.07

2021年末，立方药业的应付票据9,367.67万元，较2020年末的16,184.07万元减少42.12%，主要系应付票据到期偿付所致。

②应付账款

最近两年及一期期末，立方药业应付账款明细如下：

单位：万元

类别	2022年9月30日	2021年12月31日	2020年12月31日
1年以内	19,493.05	6,568.28	7,243.37
1-2年	180.86	75.75	269.22
2-3年	40.79	33.64	47.77
3-4年	31.97	21.86	25.18
4-5年	25.81	16.94	39.68
5年以上	98.62	79.25	54.57
合计	19,871.10	6,795.72	7,679.79

2022年9月末，立方药业的应付账款为19,871.10万元，较2021年末增加192.41%，主要系公司新增采购，下游供应商对公司授信账期未到期所致。

3、偿债能力分析

最近两年及一期期末，立方药业主要偿债能力指标如下：

项目	2022年9月30日	2021年12月31日	2020年12月31日
流动比率	1.50	1.99	1.63
速动比率	1.06	1.40	1.09

项目	2022年9月30日	2021年12月31日	2020年12月31日
资产负债率	63.25%	45.95%	56.55%

- 注：1、流动比率=流动资产/流动负债；
2、速动比率=(流动资产-存货)/流动负债；
3、资产负债率=负债总额/资产总额×100%。

最近两年及一期期末，立方药业的流动比率和速动比率整体较平稳，保持了良好的资金周转效率。资产负债率相对较高，主要系随着业务规模增加，经营形成的应付票据和应付账款等流动负债增加所致。

4、资产周转能力分析

最近两年及一期，立方药业合并报表口径营运能力指标如下表所示：

项目	2022年1-9月	2021年度	2020年度
应收账款周转率	6.10	7.93	7.65
存货周转率	9.69	9.81	8.40

- 注：1、应收账款周转率=营业收入/[(期初应收账款余额+期末应收账款余额)/2]；
2、存货周转率=营业成本/[(期初存货余额+期末存货余额)/2]；
3、2022年1-9月的周转率已经年化处理。

最近两年及一期，立方药业应收账款周转率和存货周转率较为稳定，具有良好的回款能力和资产周转能力，营运能力保持稳定。

（二）盈利能力分析

1、营业收入构成及其分析

最近两年及一期，立方药业营业总收入的明细如下：

单位：万元

项目	2022年1-9月		2021年度		2020年度	
	金额	占比	金额	占比	金额	占比
医药批发配送	113,602.85	99.81%	134,453.39	99.57%	124,033.00	99.45%
其他	219.41	0.19%	584.77	0.43%	682.15	0.55%
合计	113,822.26	100.00%	135,038.16	100.00%	124,715.15	100.00%

从营业收入构成维度来看，立方药业营业总收入中医药批发配送业务占99%

以上。

从营业收入变动维度来看，立方药业 2021 年实现营业总收入 135,038.16 万元，较 2020 年的营业总收入 124,715.15 万元上升 8.28%；2022 年 1-9 月实现营业收入 113,822.26 万元。近两年及一期，立方药业营业收入保持稳定增长趋势。

2、营业成本构成及其分析

最近两年及一期，立方药业营业成本的明细如下：

单位：万元

项目	2022 年 1-9 月		2021 年度		2020 年度	
	金额	占比	金额	占比	金额	占比
医药批发配送	106,804.58	99.99%	125,974.13	99.96%	117,440.91	99.95%
其他	10.65	0.01%	45.04	0.04%	59.10	0.05%
合计	106,815.23	100.00%	126,019.17	100.00%	117,500.01	100.00%

从营业成本构成维度来看，在立方药业营业成本构成中，医药批发配送业务占 99% 以上。随着营业收入的稳定增长，营业成本亦保持了稳定增长。近两年及一期，营业成本占收入的比例保持稳定。

3、主营业务毛利及毛利率分析

报告期内，立方药业主营业务毛利及毛利率具体情况如下表：

单位：万元

项目	2022 年 1-9 月		2021 年度		2020 年度	
	毛利	毛利率	毛利	毛利率	毛利	毛利率
医药批发配送	6,798.27	5.98%	8,479.25	6.31%	6,592.09	5.31%
合计	6,798.27	5.98%	8,479.25	6.31%	6,592.09	5.31%

从毛利构成维度来看，2020 年度、2021 年度和 2022 年 1-9 月，立方药业主营业务毛利额分别为 6,592.09 万元、8,479.25 万元和 6,798.27 万元，其主营业务毛利贡献均来自于医药批发配送业务。

从毛利率变动维度来看，2020 年度、2021 年度和 2022 年 1-9 月，立方药业主营业务毛利率分别为 5.31%、6.31% 和 5.98%，毛利率水平较为稳定。

4、销售费用分析

报告期内，立方药业销售费用具体情况如下表：

单位：万元

项目	2022年1-9月	2021年度	2020年度
市场推广费	2,672.27	3,438.34	2,178.17
职工薪酬	786.54	1,101.17	864.42
信息服务费	155.88	458.17	420.98
交际应酬费	35.09	51.86	35.49
交通差旅及通讯费	17.47	18.94	13.73
折旧与摊销费	19.30	21.43	15.85
办公费及其他	6.23	22.35	43.27
合计	3,692.77	5,112.27	3,571.92

报告期内，公司销售费用金额分别为 3,571.92 万元、5,112.27 万元和 3,692.77 万元，占相应期间营业收入的比例分别为 2.86%、3.79% 和 3.24%。公司销售费用主要由市场推广费、职工薪酬和信息服务费构成，三项合计占销售费用的比例分别为 96.97%、97.76% 和 97.89%，公司销售费用结构较为稳定。

5、管理费用分析

报告期内，立方药业管理费用具体情况如下表：

单位：万元

项目	2022年1-9月	2021年度	2020年度
职工薪酬	623.69	760.32	656.70
折旧与摊销	168.21	225.05	202.88
办公费及其他	133.46	144.18	156.31
维修改造费用	17.77	42.20	11.54
交际应酬费	11.35	10.16	16.47
中介机构费用	3.77	3.77	3.86
交通差旅及通讯费	10.76	17.18	16.65
股份支付	16.39	-	-

项目	2022年1-9月	2021年度	2020年度
合计	985.40	1,202.86	1,064.42

报告期内，公司管理费用金额分别为 1,064.42 万元、1,202.86 万元和 985.40 万元，占相应期间营业收入的比例分别为 0.85%、0.89% 和 0.87%。公司管理费用主要由职工薪酬、摊销与折旧、办公费及其他构成，上述合计占管理费用的比例分别为 96.44%、93.91% 和 93.91%。各期管理费用较为稳定，无重大异常变动。

6、财务费用分析

报告期内，立方药业财务费用具体情况如下表：

单位：万元

项目	2022年1-9月	2021年度	2020年度
利息支出	192.91	-	31.16
减：利息收入	59.86	68.64	78.23
其他	22.72	18.36	22.14
合计	155.76	-50.28	-24.93

报告期内，公司财务费用金额分别为-24.93 万元、-50.28 万元和 155.76 万元，占当期营业收入的比例较小，对公司整体经营影响较小。2022 年 1-9 月，公司利息支出较大主要系公司为补充营运资金进行票据贴现所产生的利息支出。

（三）非经常性损益分析

2020 年、2021 年及 2022 年 1-9 月，立方药业的非经常性损益明细表如下：

单位：万元

项目	2022年1-9月	2021年度	2020年度
非流动资产处置(损失)/收益	-0.60	-1.82	-2.10
计入当期损益的政府补助	44.69	22.90	60.51
除上述各项之外的其他营业外收入和支出	0.11	-0.88	-45.90
小计	44.20	20.19	12.50
所得税影响额	11.05	5.05	3.13
合计	33.15	15.15	9.38

2020年、2021年及2022年1-9月，立方药业的非经常性损益分别为9.38万元、15.15万元和33.15万元，非经常性损益金额较小，主要为计入当期损益的政府补助。

四、本次交易对上市公司持续经营能力、未来发展前景、当期每股收益的影响

本次交易前，上市公司直接持有的立方药业100%股权，本次交易后，上市公司持有的立方药业51%股权，上市公司为本次交易编制了备考财务报表并经中汇会计师事务所（特殊普通合伙）审阅，本次交易对上市公司的主要影响如下：

（一）本次交易对上市公司对持续经营能力影响的分析

立方药业所处的行业为医药批发行业，主营业务为药品、医疗器械、保健品等产品的批发配送。近年来，医药流通行业头部效应明显，国药控股、华润医药及上药控股等全国大型药品流通企业的市场份额不断扩大，行业竞争较为激烈，且需要巨额资金的不断投入。因此上市公司结合自身特点和战略规划，拟通过本次医药批发资产控制权出售，集中优势资源聚焦医药制造业，打造核心技术平台，并推进公司高技术壁垒产品仿创结合转型，构筑立方制药差异化市场竞争力。同时，公司通过出售立方药业控制权将进一步降低资产负债率，改善公司经营性现金流，提高股东投资回报，进一步提升经营质量和运营效率。

本次交易完成后，上市公司将退出医药商业板块中第三方产品的分销配送业务，并保留上市公司原有的医药产品的研发、生产、销售和医药零售业务。本次交易完成后，上市公司仍能保持业务完整性。

1、本次交易完成后上市公司盈利能力分析

本次交易前后，上市公司的盈利能力指标如下表所示：

项目	2022年1-9月			2021年度		
	交易前	交易后 (备考)	变动值	交易前	交易后 (备考)	变动值
销售毛利率	38.63%	81.30%	42.67%	39.91%	82.44%	42.53%
销售净利率	9.00%	20.12%	11.12%	7.58%	16.50%	8.92%

项目	2022年1-9月			2021年度		
	交易前	交易后 (备考)	变动值	交易前	交易后 (备考)	变动值
净资产收益率	12.55%	12.03%	-0.52%	13.97%	13.20%	-0.77%

注：1、销售毛利率=（营业收入-营业成本）/营业收入；

2、销售净利率=净利润/营业收入；

3、净资产收益率=净利润/平均净资产。

本次交易后，2021年度，上市公司的销售毛利率将由本次交易前的39.91%上升至82.44%，上升42.53%；销售净利率将由本次交易前的7.58%上升至16.50%，上升8.92%；净资产收益率将由本次交易前的13.97%下降至13.20%，下降0.77%。

本次交易后，2022年1-9月，上市公司的销售毛利率将由本次交易前的38.63%上升至81.30%，上升42.67%；销售净利率将由本次交易前的9.00%上升至20.12%，上升11.12%；净资产收益率将由本次交易前的12.55%下降至12.03%，下降0.52%。

综上，本次交易有利于提升上市公司的盈利能力。

2、本次交易完成后上市公司资产负债率及财务安全性分析

项目	2022年1-9月			2021年度		
	交易前	交易后(备 考)	变动值	交易前	交易后(备 考)	变动值
资产负债率	33.48%	17.97%	-15.51%	22.13%	13.65%	-8.48%
流动比率	2.37	3.59	1.22	3.72	5.51	1.79
速动比率	1.87	3.11	1.24	3.14	5.06	1.92

注：1、资产负债率=负债总额/资产总额×100%；

2、流动比率=流动资产/流动负债；

3、速动比率=（流动资产-存货）/流动负债。

本次交易后，2021年12月31日，上市公司的资产负债率将由本次交易前的22.13%下降至13.65%，下降8.48%；流动比率将由本次交易前的3.72上升至5.51，上升1.79；速动比率将由本次交易前的3.14上升至5.06，上升1.92。

本次交易后，2022年9月30日，上市公司的资产负债率将由本次交易前的

33.48%下降至 17.97%，下降 15.51%；流动比率将由本次交易前的 2.37 上升至 3.59，上升 1.22；速动比率将由本次交易前的 1.87 上升至 3.11，上升 1.24。

综上，本次交易有利于提升上市公司的偿债能力，降低财务风险。

（二）本次交易对上市公司未来发展前景影响的分析

本次交易完成后，上市公司可以集中有效资源发展优势业务，努力提升公司的可持续经营能力和盈利能力，优化上市公司的资产质量，提升上市公司价值，维护全体股东利益。

（三）本次交易对上市公司当期每股收益等财务指标的影响

根据上市公司 2020 年度、2021 年度经中汇会计师事务所（特殊普通合伙）审计并出具无保留意见的《审计报告》（中汇会审[2021]1102 号、中汇会审[2022]1568 号）和 2022 年 1-9 月未经审计的财务报告，以及上市公司 2021 年度和 2022 年 1-9 月经中汇会计师事务所（特殊普通合伙）审阅并出具的备考审阅报告（中汇会阅[2023]0046 号），本次交易前后上市公司主要财务指标如下表所示：

单位：万元

项目	2022 年 9 月 30 日/2022 年 1-9 月			2021 年 12 月 31 日/2021 年度		
	交易前	交易后 (备考)	变动值	交易前	交易后 (备考)	变动值
资产总计	212,534.24	174,867.03	-37,667.21	167,444.49	151,633.62	-15,810.87
负债合计	71,147.03	31,432.25	-39,714.78	37,053.42	20,702.45	-16,350.97
资产负债率	33.48%	17.97%	-15.51%	22.13%	13.65%	-8.48%
归属于母公司所有者权益合计	141,387.21	143,434.78	2,047.57	130,391.08	130,931.17	540.09
营业总收入	189,418.75	81,595.42	-107,823.33	227,325.45	99,424.55	-127,900.90
营业利润（亏损以“—”号填列）	19,471.64	18,440.63	-1,031.01	19,245.44	17,881.08	-1,364.36
利润总额（亏损总额以“—”号填列）	19,461.05	18,413.44	-1,047.61	19,483.55	18,120.07	-1,363.48
净利润（净亏损以“—”号填列）	17,054.95	16,418.93	-636.02	17,222.72	16,405.94	-816.78

项目	2022年9月30日/2022年1-9月			2021年12月31日/2021年度		
	交易前	交易后 (备考)	变动值	交易前	交易后 (备考)	变动值
归属于母公司股东的净利润（净亏损以“-”号填列）	17,054.95	16,418.93	-636.02	17,222.72	16,405.94	-816.78
基本每股收益（元/股）	1.42	1.36	-0.06	1.43	1.36	-0.07

由上表分析可知，本次交易后，2021年上市公司的营业总收入将由交易前的227,325.45万元减少至交易后的99,424.55万元，减少127,900.9万元；归属于母公司股东的净利润将由交易前的17,222.72万元减少至交易后的16,405.94万元，减少816.78万元；基本每股收益由1.43元/股减少至1.36元/股，减少0.07元/股。

由上表分析可知，本次交易后，2022年1-9月上市公司的营业总收入将由交易前的189,418.75万元减少至交易后的81,595.42万元，减少107,823.33万元；归属于母公司股东的净利润将由交易前的17,054.95万元减少至交易后的16,418.93万元，减少636.02万元；基本每股收益由1.42元/股减少至1.36元/股，减少0.06元/股。

综上，本次交易有利于上市公司改善财务状况，增强抗风险能力，突出主业，服务发展战略，有利于维护上市公司股东利益。

（四）本次交易对上市公司未来资本性支出的影响

本次交易为重大资产出售，不涉及上市公司资本性支出相关事宜。

（五）本次交易职工安置方案及执行情况

本次交易不涉及上市公司职工安置方案及执行相关事宜。

（六）本次交易成本对上市公司的影响

本次交易涉及的税负成本由相关责任方根据协议约定承担，中介机构费用均按照市场收费水平确定，上述交易成本不会对上市公司造成较大影响。

第九节 财务会计信息

一、标的公司最近两年一期财务报表

标的公司 2020 年度、2021 年度和 2022 年 1-9 月财务报表经中兴华会计师事务所(特殊普通合伙)审计，并出具了中兴华专字（2023）第 450006 号《审计报告》。

（一）标的公司资产负债表

单位：万元

项 目	2022/9/30	2021/12/31	2020/12/31
流动资产：			
货币资金	7,667.43	4,025.15	8,445.00
应收账款	31,597.02	17,410.34	15,960.72
应收款项融资	20.00	1.00	1,445.38
预付款项	3,312.62	4,786.55	2,967.80
其他应收款	150.99	139.02	184.65
存货	17,991.11	11,243.70	14,320.91
流动资产合计	60,739.17	37,605.76	43,324.46
非流动资产：			
固定资产	2,609.64	2,771.69	2,914.14
无形资产	524.60	540.22	538.74
递延所得税资产	147.31	108.69	112.63
其他非流动资产	21.40	21.40	15.00
非流动资产合计	3,302.95	3,442.00	3,580.51
资产总计	64,042.11	41,047.76	46,904.97
流动负债：			
应付票据	18,361.69	9,367.67	16,184.07
应付账款	19,871.10	6,795.72	7,679.79
合同负债	427.71	436.89	776.91
应付职工薪酬	189.22	320.64	308.34
应交税费	363.77	653.60	237.96

项 目	2022/9/30	2021/12/31	2020/12/31
其他应付款	1,240.90	1,232.04	1,241.62
其他流动负债	54.44	54.24	97.93
流动负债合计	40,508.83	18,860.80	26,526.62
非流动负债：			
非流动负债合计：	-	-	-
负债合计	40,508.83	18,860.80	26,526.62
所有者权益：			
实收资本	10,000.00	10,000.00	10,000.00
资本公积	16.39	-	-
盈余公积	1,221.24	1,221.24	1,040.38
未分配利润	12,295.65	10,965.71	9,337.97
所有者权益合计	23,533.28	22,186.96	20,378.35
负债和所有者权益总计	64,042.11	41,047.76	46,904.97

（二）标的公司利润表

单位：万元

项 目	2022年1-9月	2021年度	2020年度
一、营业总收入	113,822.26	135,038.16	124,715.15
其中：营业收入	113,822.26	135,038.16	124,715.15
二、营业总成本	111,872.61	132,596.35	122,432.72
其中：营业成本	106,815.23	126,019.17	117,500.01
税金及附加	223.46	312.33	321.31
销售费用	3,692.77	5,112.27	3,571.92
管理费用	985.40	1,202.86	1,064.42
财务费用	155.76	-50.28	-24.93
其中：利息费用	192.91	-	31.16
利息收入	59.86	68.64	78.23
加：其他收益	44.69	22.90	60.51
信用减值损失（损失以“-”号填列）	-130.82	17.28	-27.07
资产减值损失（损失以“-”号填列）	-84.78	-61.09	-59.57

项 目	2022年1-9月	2021年度	2020年度
资产处置收益（损失以“-”号填列）	-0.60	-1.82	-2.10
三、营业利润（亏损以“-”号填列）	1,778.13	2,419.07	2,254.20
加：营业外收入	0.12	1.26	0.11
减：营业外支出	0.01	2.14	46.02
四、利润总额（亏损总额以“-”号填列）	1,778.24	2,418.19	2,208.30
减：所得税费用	448.31	609.59	570.83
五、净利润（净亏损以“-”号填列）	1,329.93	1,808.61	1,637.47
（一）持续经营净利润（净亏损以“-”号填列）	1,329.93	1,808.61	1,637.47
六、综合收益总额	1,329.93	1,808.61	1,637.47

二、上市公司最近一年及一期备考合并财务报表

（一）上市公司备考合并财务报表的编制基础和基本假设

根据中国证券监督管理委员会发布的《重组管理办法》及《公开发行证券的公司信息披露内容与格式准则第26号—上市公司重大资产重组》的相关规定，为本次重大资产重组之目的，本公司按重大资产重组交易完成后的资产和业务架构编制了备考合并财务报表，包括2021年12月31日、2022年9月30日的备考合并资产负债表，2021年度、2022年1-9月的备考合并利润表以及备考合并财务报表附注（以下简称“备考合并财务报表”）。编制备考合并财务报表时采用的各项假设如下：

1、假设本次华润润曜对方药业增资事项已经本公司股东大会通过，并在深圳证券交易所成功备案。

2、备考财务报表假设附注二所述的交易行为已于2021年1月1日实施完成，即假设华润润曜的增资日为2021年1月1日，自2021年1月1日起，立方药业不再纳入备考合并财务报表的编制范围，本公司按此整体架构持续经营。

3、备考合并财务报表净资产按“归属于母公司所有者权益”和“少数股东权益”列报，不再细分“股本”、“资本公积”、“盈余公积”和“未分配利润”等明细项目。

4、备考合并财务报表以本次重组交易标的截至 2022 年 9 月 30 日收益法评估后的股东全部权益 10,850.00 万元为基础并参考到华润润曜以现金方式向立方药业增资 11,300.00 万元取得立方药业 51% 股权这一事项，考虑 2021 年 1 月 1 日至 2022 年 9 月 30 日的立方药业经营结果，确定立方药业 2021 年 1 月 1 日的股权全部权益的公允价值。

5、备考合并财务报表根据增资协议，以截至 2022 年 9 月 30 日交易标的立方药业需要剥离至本公司的部分固定资产及无形资产为基础，假设该部分资产在 2021 年 1 月 1 日即剥离完成，并以此为基础在备考财务报表中进行后续计量。

资产剥离清单：

资产名称	原值（万元）
房屋建筑物	3,235.82
机器设备	586.92
运输工具	101.79
办公电子设备	155.20
其他	141.05
无形资产	734.85

6、备考合并财务报表根据增资协议，假设交易标的立方药业在 2021 年 1 月 1 日至 2022 年 9 月 30 日期间向本公司租赁经营办公场所，并确认经营租赁费用。

7、备考合并财务报表根据增资协议，假设交易标的立方药业在 2021 年 1 月 1 日即完成减资和分红，且分红产生的投资收益确认为年初未分配利润。

8、备考合并财务报表假设立方药业与公司之间的往来款项账龄均系 1 年以内，按照账龄组合计提信用减值损失；基于资产剥离、立方药业减资、租赁等备考假设产生的其他往来款，不计提信用减值损失。

9、备考合并财务报表对交易标的剩余股权 49% 按丧失控制权日的公允价值的调整产生的投资收益确认为年初未分配利润。

10、基于备考合并财务报表之特殊目的和特殊用途，未编制备考母公司财务

报表及附注和备考合并现金流量表、备考合并所有者权益变动表及相关附注。

11、备考合并财务报表基于本备考合并财务报表所述的重要会计政策和会计估计编制。

12、备考财务报表主要为本公司根据《重组管理办法》的规范和要求而编制，仅供华润润曜对立方药业增资事项之目的使用。

（二）备考合并资产负债表

单位：万元

项 目	2022/9/30	2021/12/31
流动资产：		
货币资金	24,710.05	61,400.24
交易性金融资产	34,229.35	13.25
应收票据	-	3,551.42
应收账款	16,717.78	12,103.83
应收款项融资	3,297.08	18.87
预付款项	872.27	359.32
其他应收款	11,151.24	10,975.57
应收股利	9,337.48	9,337.48
存货	14,256.69	7,834.81
其他流动资产	468.12	49.46
流动资产合计	105,702.57	96,306.77
非流动资产：		
长期股权投资	12,243.84	12,218.17
投资性房地产	3,099.56	3,214.89
固定资产	15,437.16	11,643.14
在建工程	24,668.68	13,034.92
使用权资产	1,609.57	2,679.24
无形资产	7,968.17	8,458.43
开发支出	110.28	73.56
长期待摊费用	659.53	805.94
递延所得税资产	657.38	439.30

项 目	2022/9/30	2021/12/31
其他非流动资产	2,710.30	2,759.24
非流动资产合计	69,164.47	55,326.85
资产总计	174,867.03	151,633.62
流动负债：		
应付账款	17,145.69	9,390.33
合同负债	999.91	1,032.18
应付职工薪酬	1,996.49	2,170.59
应交税费	3,224.77	2,338.70
其他应付款	4,956.08	1,399.86
一年内到期的非流动负债	963.25	1,019.46
其他流动负债	122.78	122.77
流动负债合计	29,408.98	17,473.88
非流动负债：		
租赁负债	485.19	1,438.90
长期应付款	116.00	465.98
递延收益	1,347.72	1,323.69
递延所得税负债	74.36	0.00
非流动负债合计	2,023.27	3,228.57
负债合计	31,432.25	20,702.45
所有者权益：		
归属于母公司所有者权益合计	143,434.78	130,931.17
所有者权益合计	143,434.78	130,931.17
负债和所有者权益总计	174,867.03	151,633.62

（三）备考合并利润表

单位：万元

项 目	2022年1-9月	2021年度
一、营业总收入	81,595.42	99,424.55
其中：营业收入	81,595.42	99,424.55
二、营业总成本	67,224.59	83,977.92
其中：营业成本	15,255.10	17,456.77

项 目	2022年1-9月	2021年度
税金及附加	1,001.73	1,349.94
销售费用	43,072.71	55,411.84
管理费用	2,859.93	3,283.31
研发费用	5,233.14	6,585.80
财务费用	-198.03	-109.74
其中：利息费用	81.47	135.96
利息收入	238.99	265.99
加：其他收益	651.72	741.01
投资收益（损失以“-”号填列）	3,769.57	1,950.69
公允价值变动收益（损失以“-”号填列）	216.09	-1.07
信用减值损失（损失以“-”号填列）	-43.37	-34.89
资产减值损失（损失以“-”号填列）	-523.34	-220.11
资产处置收益（损失以“-”号填列）	-0.89	-1.19
三、营业利润（亏损以“-”号填列）	18,440.63	17,881.08
加：营业外收入	34.11	310.45
减：营业外支出	61.30	71.46
四、利润总额（亏损总额以“-”号填列）	18,413.44	18,120.07
减：所得税费用	1,994.51	1,714.13
五、净利润（净亏损以“-”号填列）	16,418.93	16,405.94
（一）按经营持续性分类		
1. 持续经营净利润(净亏损以“-”号填列)	16,418.93	16,405.94
（二）按所有权归属分类		
1. 归属于母公司所有者的净利润	16,418.93	16,405.94
六、其他综合收益的税后净额	-	-
七、综合收益总额(综合亏损总额以“-”号填列)	16,418.93	16,405.94
归属于母公司所有者的综合收益总额	16,418.93	16,405.94
八、每股收益：		
（一）基本每股收益(元/股)	1.36	1.36
（二）稀释每股收益(元/股)	1.36	1.36

第十节 同业竞争和关联交易

一、同业竞争情况

本次交易完成前，上市公司与实际控制人季俊虬先生控制的其它企业不存在相同或相近的业务，不存在同业竞争。

本次交易完成后，上市公司将不再拥有立方药业的控制权，主营业务将聚焦药品制剂及原料药的研发、生产、销售。

综上，本次交易完成后，上市公司将不再持有标的公司控制权，同时也不再保留医药批发业务，亦不存在同业竞争。

本次交易完成前，本公司的控股股东、实际控制人均为季俊虬先生。本次交易后，上市公司控股股东、实际控制人没有发生变化。本公司的控股股东、实际控制人及其关联方没有以任何形式从事与上市公司主营业务构成或可能构成直接或间接竞争关系的业务或活动。本次交易不会导致上市公司新增同业竞争。

为规范上市公司同业竞争情况，公司控股股东、实际控制人季俊虬出具了《关于避免同业竞争的承诺函》，就避免与立方制药的同业竞争作出如下承诺：

“1、本次交易前，本人控制的其他企业(不含上市公司及其下属子公司)与上市公司主营业务不存在相竞争的业务，本次交易不会导致本人控制的其他企业与上市公司增加同业竞争。

2、本人保证绝不利用对上市公司的了解和知悉的信息协助第三方从事、参与或投资与上市公司相竞争的业务或项目。

3、本承诺函在上市公司合法有效存续且在本人对上市公司拥有控制权期间持续有效。”

二、关联交易情况

（一）标的公司报告期内关联方、关联交易情况

1、关联方情况

（1）标的公司控股股东及实际控制人

标的公司为立方药业。上市公司持有标的公司 100% 股权，季俊虬先生为上市公司的控股股东和实际控制人。因此，标的公司的控股股东为立方制药，实际控制人为季俊虬先生。

（2）控股股东、实际控制人控制或参股的其他企业

除上市公司及其子公司外，控股股东、实际控制人控制或参股的其他企业情况如下：

公司名称	注册资本（万元）	持股情况	经营范围
立方投资	1,000.00	季俊虬持股 100%	项目投资、资产管理、技术转让、投资咨询
庐江投资	1,000.00	立方投资持股 95%	（产业、教育培训、文化旅游）投资及投资咨询、资产管理
合肥高新生殖健康医院有限公司	10,000.00	立方投资持股 95%	一般项目：许可项目：医疗服务；药物临床试验服务；依托实体医院的互联网医院服务一般项目：医学研究和试验发展；细胞技术研发和应用；医学研究和试验发展（除人体干细胞、基因诊断与治疗技术开发和应用）；第一类医疗器械销售；第二类医疗器械销售；卫生用品和一次性使用医疗用品销售；特殊医学用途配方食品销售；保健食品（预包装）销售；人工智能公共服务平台技术咨询服务；大数据服务（除许可业务外，可自主依法经营法律法规非禁止或限制的项目）

（3）关联自然人

标的公司关联自然人包括董事、监事、高级管理人员及与其关系密切的家庭成员。

2、报告期内关联交易情况

标的公司报告期内关联交易情况如下：

（1）关联销售

关联方名称	关联交易内容	金额（万元）
-------	--------	--------

		2022年1-9月	2021年度	2020年度
立方连锁	销售药品	2,511.08	2,795.66	2,820.27
立方制药	销售药品	5.37	6.77	0.00
立方制药	水电费	10.65	45.04	59.10

(2) 关联采购

关联方名称	关联交易内容	金额（万元）		
		2022年1-9月	2021年度	2020年度
诚志生物	采购药品	368.08	450.25	1,879.45
立方制药	采购药品	3,007.86	3,518.47	372.03

(3) 关联方担保

单位：万元

担保方	被担保方	贷款金融机构	最高额	担保到期日	截至2022年9月30日担保融资金额	备注
立方制药	立方药业	招商银行合肥分行	3,300.00	2022-11-30	1,523.95	银行承兑汇票
立方制药	立方药业	光大银行合肥分行	2,800.00	2023-02-18	2,797.36	银行承兑汇票
立方制药	立方药业	浦发银行合肥分行	5,000.00	2023-03-30	2,169.53	银行承兑汇票
立方制药	立方药业	兴业银行合肥分行	6,000.00	2023-02-28	5,543.40	银行承兑汇票
立方制药	立方药业	中信银行合肥分行	3,000.00	2023-01-28	818.94	银行承兑汇票
合计			20,100.00		12,853.18	

(4) 关联方应收、应付款项

单位：万元

关联方	项目	2022.9.30	2021.12.31	2020.12.31
立方连锁	应收账款	19.24	28.24	54.01
诚志生物	应付账款	145.24	47.67	105.58
立方制药	应付账款	2,232.30	1,184.93	477.78
立方植物	其他应付款	1,200.00	1,200.00	1,200.00

（二）本次交易对上市公司关联交易的影响

1、本次交易不构成关联交易

本次重组的交易对方为华润润曜健康科技（北京）有限公司，华润润曜不构成上市公司的关联方，本次交易不构成关联交易。

2、本次交易完成前上市公司关联交易情况

本次交易完成前，上市公司不存在与实际控制人及关联企业之间的关联交易情况。

3、本次交易完成后上市公司关联交易情况

本次交易完成后，立方药业成为上市公司参股公司，根据《深圳证券交易所股票上市规则》，本次交易完成后立方药业不属于上市公司关联方，因此本次交易不会导致上市公司新增关联方和关联交易。

依据《企业会计准则第 36 号—关联方披露》的相关规定，交易完成后，上市公司与参股公司立方药业之间的交易需在财务报告中予以披露。

由于立方药业主要从事安徽省内医药批发配送业务，未来上市公司与立方药业将持续进行销售采购业务，主要包括：

（1）上市公司医药工业板块在安徽省内部分药品销售通过立方药业批发配送，该业务将持续；

（2）上市公司子公司立方连锁存在向立方药业采购药品的行为，该业务将持续；

（3）未来一定期间内，立方药业将租赁上市公司不动产用于办公、仓库；

（4）在交易对方增资款全部到位前，立方药业预计资金较为紧张，上市公司将部分资金（不超过 5,000 万元）及取得的立方药业分红款拆借给立方药业；

（5）过渡期内及股权交割的较短时期内，上市公司将存在为立方药业的担保行为。

上市公司将继续按照《深圳证券交易所股票上市规则》等相关法律法规、《公

公司章程》等规定履行关联交易的审议程序，并按照要求进行充分的信息披露。

4、本次交易完成后关于规范关联交易的措施

上市公司已依照《公司法》《证券法》、中国证监会以及深交所的相关规定，建立了完善的规范关联交易的规章制度，并按照市场化的原则，参照公司现行的同类关联交易的合理价格，确定关联交易的公允价格。与此同时，上市公司独立董事能够依据法律法规及《公司章程》的规定，勤勉尽责，切实履行监督职责，对关联交易及时发表独立意见。本次交易完成后，如需发生关联交易，将根据相关法规、公司章程和相关内部专项制度的规定履行相关程序，确保关联交易合法合规。

为了规范和减少关联交易，上市公司实际控制人季俊虬出具了《关于减少和规范关联交易的承诺函》，具体如下：

“1、本次交易完成后，本人及本人控制的其他企业（不含上市公司及其下属子公司）不会利用自身作为上市公司控股股东/关联方地位谋求上市公司在业务合作等方面给予优于市场第三方的权利；不会利用自身作为上市公司控股股东/关联方地位谋求与上市公司或其下属子公司达成交易的优先权利。

2、本次交易完成后，本人及本人控制的其他企业与上市公司及其下属子公司之间将尽量减少、避免关联交易。在进行确有必要且无法规避的关联交易时，本人及本人控制的其他企业将与上市公司按照公平、公允、等价有偿等原则依法签订协议，履行合法程序，并将按照有关法律法规和上市公司章程等的规定，依法履行信息披露义务并办理相关内部决策、报批程序，保证不以与市场价格相比显失公允的条件与上市公司或其下属子公司进行交易，亦不利用该类交易从事任何损害上市公司及其他股东合法权益的行为。

3、本人及本人控制的其他企业将严格避免通过拆借、占用等方式非经营性占用上市公司及其下属子公司资金或采取由上市公司及其下属子公司代垫款项、代偿债务等方式非经营性侵占上市公司资金；本人承诺不利用上市公司控股股东地位，损害上市公司及其他股东的合法利益。

4、如本人违反上述承诺而导致上市公司及其中小股东权益受到损害，本人

将依法承担相应的赔偿责任。”

第十一节 风险因素

投资者在评价立方制药本次重大资产重组时，除本报告书的其他内容和与本报告书同时披露的相关文件外，还应特别认真地考虑下述各项风险因素。

一、与本次交易相关的风险

（一）本次交易的审批风险

- 1、本次交易涉及的相关事宜尚需上市公司股东大会审议通过；
- 2、本次交易尚需立方药业股东立方制药作出股东决定审议通过；
- 3、华润润曜尚需就本次增资的评估报告完成国有资产评估备案程序；
- 4、本次增资尚需取得国家市场监督管理总局出具的《不实施进一步审查决定书》或《不予禁止决定书》。

上述尚需履行的程序为本次交易的前提条件，该等前提条件能否达成以及达成时间存在不确定性，因此本次交易方案能否最终成功实施存在不确定性，提请广大投资者注意投资风险。

（二）立方药业 2023 年经营未达预计触发的风险

根据《增资协议》，上市公司就标的公司 2023 年净利润、截至 2023 年 12 月 31 日的约定的债权清单中的全部债权收回情况做出承诺，具体如下：

- 1、目标公司 2023 年度经专项审计的净利润不低于人民币 2,200 万元。如目标公司 2023 年度经专项审计的净利润未达目标净利润，差额部分由华润润曜在最后一笔增资款中等额调减，增资款调减的上限为第三笔增资款额度暨 2,260 万元。

- 2、目标公司截至 2023 年 12 月 31 日约定的全部债权清单的债权收回。如截至 2023 年 12 月 31 日目标公司未能全部收回约定债权清单中的全部债权，则上市公司有义务按照账面净值金额受让目标公司未收回部分的债权，并于 10 个工作日内将对应债权金额支付给目标公司。

因此，本次交易存在立方药业 2023 年经营未达预计触发的风险。

（三）本次交易完成后即期回报可能被摊薄的风险

根据备考财务数据，上市公司 2022 年 1-9 月的备考基本每股收益低于公司实际每股收益，重组实施完毕当年，公司存在即期回报指标被摊薄的风险。为应对未来可能存在的每股收益摊薄的风险，公司制定了填补即期回报的措施，公司的董事、高级管理人员、控股股东及实际控制人作出了相应的承诺。提请投资者关注本次交易完成后即期回报可能被摊薄的风险。

（四）本次交易可能暂停、终止或取消的风险

1、上市公司制定了严格的内幕信息知情人登记管理制度，公司与交易对方在协商确定本次交易的过程中，尽可能缩小内幕信息知情人员的范围，减少和避免内幕信息的传播，但仍不排除有关机构和个人利用关于本次交易的内幕信息进行内幕交易的可能性，本次交易存在因上市公司股价异常波动或异常交易，可能涉嫌内幕交易，而被监管部门暂停、终止或取消的风险。

2、在本次交易的推进过程中，市场环境可能会发生变化，鉴于本次重大资产重组工作的复杂性，本次交易涉及相关股东沟通工作等可能对本次交易方案造成影响，上述工作能否如期顺利完成均可能对本次交易的时间进度产生重大影响。此外，在本次交易审核过程中，交易双方可能需要根据监管机构的要求及各自的诉求不断调整和完善交易方案，如交易双方无法就调整和完善交易方案的措施达成一致，本次交易对象及本公司均有可能选择终止本次交易，提请投资者关注本次交易可能终止的风险。

3、本次交易签署的《增资协议》中约定的协议生效条件和价款支付条件中任一条款若无法满足，则有可能导致本次交易被暂停、终止、取消或者后续步骤无法进行。提请投资者关注本次交易的协议生效条件和价款支付条件，并关注相关风险。

4、其他原因可能导致本次交易被暂停、终止或取消的风险。

（五）未能及时支付对价的风险

本次交易中交易对方以现金方式向上市公司子公司立方药业增资。尽管交易对方华润润曜为华润医药商业的子公司，资信情况良好，且《增资协议》已对交易价款支付条款做出了相应约定。上述情况对交易对方按期支付交易价款做出了一定的保障，但仍然存在交易对方未能按期支付的风险。

（六）拟出售资产的估值风险

本次评估以 2022 年 9 月 30 日为评估基准日，评估机构采用资产基础法和收益法对标的股权进行评估。尽管评估机构在评估过程中勤勉尽责，并执行了必要的评估程序，但鉴于资产评估中的分析、判断和结论受相关假设和限定条件的限制，未来实际情况能否与评估假设一致仍存在不确定性，可能存在未来拟出售资产市场价值发生变化的情况。提请投资者注意本次交易标的资产评估值的风险。

二、上市公司的经营风险

（一）因出售资产而带来的业绩波动风险

本次交易完成后，上市公司将减轻经营负担、充实现金流、优化资产配置，更好地保护投资者利益。虽然公司战略调整立足于公司长远发展，符合公司长远利益，但不排除公司短期内业绩因该业务的出售而出现波动的可能，提醒投资者注意业绩波动风险。

（二）本次交易将导致业务结构变化和经营规模下降的风险

此次拟出售的标的公司虽然利润水平较低，但其营业收入占公司合并口径相应指标的比重较大，出售完成之后短期内会导致公司营业收入体量缩小、经营规模下降，提请投资者注意上市公司主营业务收入下降的风险。

三、其他风险

（一）股票价格波动风险

股票价格不仅取决于上市公司的盈利水平及发展前景，也受到市场供求关系、国家相关政策、利率、投资者心理预期以及各种不可预测因素的影响，从而

使上市公司股票的价格可能偏离其价值。本次交易需要上市公司股东大会审议及资产交割需要一定的时间方能完成，在此期间股票市场价格可能出现波动，从而给投资者带来一定的股价波动风险。因此，提请投资者应当具有风险意识。

（二）不可抗力风险

上市公司不排除因政治、政策、经济、自然灾害等其他不可控因素给上市公司及本次交易带来不利影响的可能性，提请投资者注意相关风险。

第十二节 其他重要事项

一、本次交易完成后，上市公司资金、资产是否存在被实际控制人或其他关联人占用的情形

本次交易完成后，上市公司不存在资金、资产被实际控制人、控股股东及其关联人占用的情形；但存在上市公司为标的公司立方药业提供财务资助的情形。

立方药业于 2023 年 1 月 12 日作出了《安徽立方药业有限公司股东决定》，同意向立方制药派发立方药业利润分红现金 12,295.65 万元（含税）。为保证立方药业正常开展业务，公司拟将本次分红转为对立方药业提供借款。

根据上市公司与华润润曜拟签署的《关于安徽立方药业有限公司的增资协议》：“华润润曜（甲方）、上市公司（乙方）双方一致同意，允许目标公司就截至 2022 年 9 月 30 日财务报表的利润进行分配，分红额度为 12,295.65 万元。各方一致同意，暂时针对分红款，目标公司将按照当年一年期国内贷款市场报价利率(LPR)向乙方支付资金占用费，资金占用费的起算时间为本次增资的工商变更登记日，至目标公司向乙方归还该等资金时止。甲方承诺，目标公司将于本次增资的工商变更登记日起一年内完成全部占用本金及资金占用费的支付，否则，由甲方先行向乙方垫付。”标的公司向上市公司分红 12,295.65 万元需有偿借给标的公司使用，实质上构成上市公司对参股公司的财务资助，交易对方未按照所持股权比例提供对应的财务资助。

此外，2023 年 1 月起，立方制药为支持全资子公司立方药业经营周转，向立方药业提供了日常经营性借款，最高额不超过 5,000 万元，借款期限至 2023 年 4 月 30 日止，借款利率为年期贷款市场报价利率 3.65%。截至本公告披露日，该借款余额为人民币 4,500 万元。本次重大资产重组完成后，若立方药业尚未归还该借款，则构成上市公司对参股公司立方药业的财务资助，交易对方未按照所持股权比例提供对应的财务资助。

2023 年 3 月，公司召开第五届董事会第四次会议、第五届监事会第四次会议，审议通过了《关于本次重大资产出售后形成对外提供财务资助的议案》，公

司独立董事发表了同意的独立意见。本事项尚需提交公司股东大会审议。

本次重大资产重组中，交易对方华润润曜非公司关联方。目前上市公司资金较为充裕，根据《合肥立方制药股份有限公司 2022 年第三季度报告》，2021 年末、2022 年 9 月末，上市公司账面货币资金和交易性金融资产合计分别为 6.54、6.65 亿元，除少量应付票据外无银行贷款。目标公司按照当年一年期国内贷款市场报价利率向上市公司支付资金占用费高于上市公司大部分货币资金和交易性金融资产的收益。

此外，《增资协议》约定，“目标公司将于本次增资的工商变更登记日起一年内完成全部占用本金及资金占用费的支付，否则，由华润润曜先行向上市公司垫付。”相当于华润润曜为分红款的偿还提供的最终担保。华润润曜的控股股东为华润医药商业集团有限公司，实际控制人为国务院国有资产监督管理委员会。故上市公司向标的公司提供短期财务资助发生风险的概率极低。

立方药业生产经营正常，盈利情况较好。结合前述财务资助的发生时点、原因，收益及发生风险的概率，该等事项不会影响公司的日常经营，不存在严重影响股东利益特别是中小股东利益的情形。

二、本次交易完成后，上市公司是否存在为实际控制人及其他关联人提供担保的情形

本次交易完成后，上市公司不存在为实际控制人及其关联人提供担保的情形；但存在上市公司为标的公司提供融资担保的情形。

上市公司 2021 年年度股东大会审议通过了《关于公司及子公司向银行申请授信并提供担保的议案》，同意公司（含控股子公司）向银行等金融机构申请授信，公司在 2.01 亿元额度内提供相应的担保。以上决议有效期为公司 2021 年年度股东大会批准之日起至召开 2022 年年度股东大会作出新的决议之日止。截至本报告书公告日，公司为立方药业申请的银行授信提供了总额人民币 2.01 亿元的担保。

鉴于上述决议作出时立方药业为公司全资子公司，本次重大资产出售实施完

成后，立方药业将不再纳入公司合并报表范围，成为公司的参股公司，为保证立方药业正常开展业务，公司拟在本次重大资产出售完成后继续为立方药业提供总额不超过人民币 2.01 亿元的担保。

2023 年 3 月，上述担保事项已经公司第五届董事会第四次会议及第五届监事会第四次会议审议通过，公司独立董事发表了同意的独立意见。尚需经过股东大会审议批准。

根据上市公司与华润润曜拟签署的《关于安徽立方药业有限公司的增资协议》：“华润润曜（甲方）、上市公司（乙方）双方同意按以下方式安排目标公司的融资及担保：根据目标公司资金需求，原则上目标公司优先向金融机构申请信用借款，如需股东借款或提供担保的，由股东双方按股权比例提供股东借款或提供担保。”

对于前述担保，华润润曜于 2023 年 1 月 28 日作出以下承诺：“安徽立方药业有限公司（以下简称“立方药业”）完成本次增资的工商变更登记之日起 2 个月内，本公司促成立方药业、立方制药与贷款金融机构沟通解除担保合同；若贷款金融机构不愿解除担保合同的，则由本公司向该贷款金融机构按股权比例提供补充担保；若因客观原因不能解除担保合同、又无法按股权比例提供补充担保的，本公司将在完成本次增资的工商变更登记之日起 2 个月内向立方制药提供合理的反担保措施，并签订反担保合同。”

考虑到本次交易对方华润润曜与上市公司不存在关联关系，本次重大资产重组交割时点存在的上市公司为拟置出控制权的标的公司提供担保系标的公司正常生产经营的需要，在该等担保项下的金融机构融资行为发生时点标的公司系上市公司的全资子公司。且交易对方华润润曜也承诺，在重大资产重组交割时点后的较短时间内（2 个月内）解决存在的上市公司单方面为标的公司存在担保的情况。

因此，交易对方华润润曜、上市公司实际控制人等各方均未利用重大资产重组损害上市公司及其股东的合法权益。

三、上市公司负债结构是否合理，是否存在因本次交易大量增加负债的情形

本次交易前，上市公司 2021 年 12 月 31 日和 2022 年 9 月 30 日资产负债率分别为 22.13% 和 33.48%。

根据本次中汇会计师事务所（特殊普通合伙）并出具的备考审阅报告（中汇会阅[2023]0046 号），本次交易后，上市公司 2021 年 12 月 31 日的资产负债率为 13.65%，2022 年 9 月 30 日的资产负债率为 17.97%，相比上市公司交易前负债率减少 8.48% 和 15.51%。本次交易完成后，上市公司的资产负债率降低，上市公司的偿债能力和财务抗风险能力进一步提升，不存在因本次交易大量增加负债及或有负债的情况。

四、上市公司最近十二个月发生资产交易的情形

南京迈诺威医药科技有限公司（以下简称“迈诺威”）是公司的参股公司，截至 2022 年 1 月 21 日公司持有迈诺威 12.3457% 的股权。因计划回收投资成本，2022 年 1 月 22 日，经第四届董事会第十七次会议审议同意，公司与平潭文周瑞吉投资合伙企业（有限合伙）（以下简称“文周瑞吉”）及平潭凡润企业管理合伙企业（有限合伙）（以下简称“凡润”）签署了《股权转让协议》，拟以人民币 3,209.88 万元的价格将持有的迈诺威 4.9383% 的股权（对应注册资本 8 万元）转让给文周瑞吉和凡润，其中，文周瑞吉受让 7.6262 万元注册资本，对应 4.7075% 股权；凡润受让 0.3738 万元注册资本，对应 0.2307% 股权。

因上述受让方资金规划调整等原因，上述股权转让未能交割，2022 年 8 月 12 日，公司第四届董事会第二十次会议审议通过了《关于调整转让南京迈诺威医药科技有限公司部分股权的议案》，同意调整迈诺威股权转让方案，调整后总转让股权数量、转让总价不变，受让方分别为株洲市文周君喆创业投资合伙企业（有限合伙）（以下简称“文周君喆”）（受让 20,433.85 元注册资本，对应 1.2614% 股权）、文周瑞吉（受让 59,566.15 元注册资本，对应 3.6769% 股权），转让价格合计人民币 3,209.88 万元。同日，公司与文周瑞吉及凡润签署了《解除协议》，与文周瑞吉及文周君喆就调整后股权转让事项签署了《股权转让协议》。

报告期内，上市公司已收到文周君喆、文周瑞吉支付的全部股权转让款，迈诺威已办理完成上述事项工商变更登记手续，本次股权转让事项已全部办理完毕。本次工商变更完成后，公司持有迈诺威股权比例为 7.4074%。

上述出售参股公司部分股权不属于《重组管理办法》中关于“上市公司在 12 个月内连续对同一或者相关资产进行购买、出售”的情形，因此，本次重大资产重组无需累计上述交易金额计算相应数额。

五、本次交易对上市公司治理机制的影响

本次交易前，上市公司已按照《公司法》《证券法》、中国证监会有关规定和《深交所上市规则》的要求设立了股东大会、董事会、监事会等组织机构并制定相应的议事规则，运作规范，具有健全的组织结构和完善的法人治理结构。

本次交易完成后，上市公司将在维持现有制度持续性和稳定性的基础上，继续严格按照《公司法》《证券法》《上市公司治理准则》《深交所上市规则》等法律法规的要求，不断完善公司的法人治理结构，建立健全公司内部管理和控制制度，持续深入开展公司治理活动，促进公司规范运作，提高公司治理水平。本次交易不会对现有的上市公司治理结构产生不利影响。

六、本次交易后上市公司的现金分红政策及相应安排

根据中国证监会《上市公司监管指引第 3 号——上市公司现金分红》等相关法律法规的规定，上市公司在《公司章程》中制定了与利润分配及现金分红相关的政策。

本次交易完成后，上市公司将继续严格按照上述利润分配和现金分红政策执行。

七、本次交易涉及的相关主体买卖上市公司股票的自查情况

根据《公开发行证券的公司信息披露内容与格式准则第 26 号——上市公司重大资产重组》以及《深圳证券交易所上市公司自律监管指引第 8 号——重大资产重组》《最高人民法院印发〈关于审理证券行政处罚案件证据若干问题的座谈会

纪要》的通知》以及深交所的相关要求，上市公司、交易对方及其各自董事、监事、高级管理人员，相关专业机构及其他知悉本次交易的法人和自然人，以及上述相关人员的直系亲属在上市公司重大资产重组信息披露前是否进行内幕交易进行了自查，本次自查期间为《关于筹划重大资产重组的提示性公告》前六个月（即 2022 年 6 月 23 日）至《重组报告书》及其摘要披露前一交易日止。截至本报告书出具日，尚未取得中国证券登记结算有限责任公司深圳分公司出具的持股及买卖变动证明查询结果，上市公司将在取得相关查询结果后及时披露相关自查结果。

八、公司停牌前股价异常波动情况的说明

本次重大资产重组未停牌，上市公司于 2022 年 12 月 23 日首次公布《关于筹划重大资产重组的提示性公告》，并召开了第五届董事会第四次会议，审议通过本次重大资产重组方案。

公司发布提示性公告前 20 个交易日内（即 2022 年 11 月 24 日至 2022 年 12 月 22 日）的收盘价格及同期大盘及行业指数如下：

股价/指数	公告前第 21 个交易日 (2022 年 11 月 24 日)	公告前 1 个交易日 (2022 年 12 月 22 日)	涨跌幅
上市公司股价（元/股）	38.15	32.80	-14.02%
中小 100 (399005.SZ)	7,366.54	7,261.93	-1.42%
批零指数 (399236.SZ)	1,274.71	1,281.47	0.53%
剔除大盘因素影响涨跌幅			-12.60%
剔除因行业板块因素影响涨跌幅			-14.55%

重组信息首次披露前 20 个交易日累计涨幅为-14.02%。同期，中小 100 (399005.SZ) 涨幅为-1.42%，批零指数 (399236.SZ) 涨幅为 0.53%。剔除大盘因素影响后，公司股价在重组方案信息首次披露前 20 个交易日累计涨幅为-12.60%；剔除行业板块因素影响后，公司股价在重组信息首次披露前 20 个交易日累计涨幅为-14.55%。

剔除大盘因素和同行业板块影响，立方制药股票在可能影响股价的敏感重大信息公布前 20 个交易日内累计涨跌幅未超过 20%，未出现异常波动的情况。

九、其他影响股东及其他投资者作出合理判断的、有关本次交易的所有信息

公司严格按照相关法律法规的要求，及时、全面、完整地对本次交易相关信息进行了披露，无其他应披露而未披露的能够影响股东及其他投资者做出合理判断的有关本次交易的信息。

第十三节 独立财务顾问及律师事务所关于本次交易的意见

一、独立财务顾问意见

民生证券根据《证券法》《公司法》《重组管理办法》等法律法规的规定和中国证监会的要求，通过尽职调查和对相关信息披露文件进行审慎核查后，独立财务顾问结论性意见如下：

（一）本次交易遵守国家相关法律、法规的要求，履行了必要的信息披露程序，符合《公司法》《证券法》《重组管理办法》等有关法律、法规的规定。

（二）本次交易符合国家产业政策和有关环境保护、土地管理、反垄断、外商投资、对外投资等法律和行政法规的规定；

（三）本次交易不会导致上市公司不符合股票上市条件；

（四）本次交易不构成关联交易；

（五）本次交易完成后上市公司控股股东、实际控制人不会变更，不构成重组上市；

（六）本次交易标的资产已经过具有证券期货相关业务资格的会计师事务所和资产评估机构的审计和评估，且资产评估假设、方法合理，本次交易标的资产的价格是以评估值为参考，由交易双方协商确定的，交易价格客观、公允，不存在损害上市公司及其股东利益的情形；

（七）本次交易拟出售资产不存在抵押、质押等权利限制的情形，不存在涉及诉讼、仲裁、司法强制执行等争议或者妨碍权属转移的其他情形；本次交易标的资产产权清晰，资产过户或者转移不存在实质性法律障碍；

（八）本次交易所涉及的各项合同及程序合理合法，在交易各方履行本次交易相关协议的情况下，不存在上市公司交付资产后不能及时获得相应对价的情形；

（九）本次交易完成后有利于提高上市公司资产质量、改善公司财务状况和增强持续盈利能力，本次交易有利于上市公司的持续发展、未损害股东合法权益；

（十）本次交易完成后上市公司在业务、资产、财务、人员、机构等方面与实际控制人及关联方将继续保持独立，符合中国证监会关于上市公司独立性的相关规定；公司治理机制仍旧符合相关法律法规的规定；有利于上市公司形成或者保持健全有效的法人治理结构。

二、法律顾问意见

公司聘请上海市锦天城律师事务所作为本次交易的法律顾问。经核查本报告书及相关文件，法律顾问上海市锦天城律师事务所认为：

（一）本次交易方案的内容符合《公司法》《证券法》《重组管理办法》等相关法律法规及《公司章程》的规定，本次交易构成重大资产重组，但不构成重组上市；

（二）截至本报告书出具之日，本次重大资产重组的相关方均为依法设立并有效存续的公司，不存在依据法律、行政法规或其公司章程的规定需要解散或终止的情形，具备进行本次交易的主体资格；

（三）立方制药就增资事项与相关方签订的《增资协议》形式、内容不存在违反法律法规强制性规定的情形，该等协议将自《增资协议》约定的生效条件全部得到满足之日起生效；

（四）截至本报告书出具之日，本次交易已经履行了现阶段应当履行的批准和授权程序；

（五）截至本报告书出具之日，本次交易的标的资产权属清晰，不存在质押或其他权利受到限制的情形，不存在权属纠纷或潜在纠纷，标的资产依法办理转让和过户不存在法律障碍；立方药业的主要资产不存在抵押、担保或其他权利受到限制的情况，不存在权属纠纷或潜在纠纷；

（六）本次交易所涉及的债权债务的处理的约定不存在违反法律法规强制性规定的情形，合法有效，其实施或履行不存在法律障碍和风险；

（七）截至本报告书出具之日，立方制药已履行了现阶段法定的信息披露义务，符合相关法律、法规和规范性文件的规定，本次交易不存在应当披露而未披

露的文件、协议、安排或其他事项，立方制药尚需根据本次交易的进展情况，按照《重组管理办法》《上市规则》等相关法律法规的规定持续履行相关信息披露义务；

（八）本次交易符合《重组管理办法》和《9号指引》规定的重大资产重组的原则和实质性条件；

（九）本次增资不构成关联交易，且不会导致上市公司与控股股东及其控制的关联方之间形成同业竞争。上市公司控股股东暨实际控制人季俊虬已经作出《关于减少和规范关联交易的承诺函》及《关于避免同业竞争的承诺函》，该等承诺措施的履行有助于规范和减少公司与关联方之间的关联交易及避免同业竞争；

（十）参与本次交易相关事项的证券服务机构已履行《证券法》规定的审批或备案程序；

（十一）立方制药已按照《证券法》《上市公司信息披露管理办法》等相关规定制定了内幕信息知情人登记制度；立方制药在本次交易中按照《5号指引》及公司《内幕信息知情人登记制度（2022年8月修订）》的规定，执行了内幕信息知情人的登记和上报工作，并采取了相关保密措施，符合相关法律、法规及规范性文件的规定。

第十四节 本次交易有关中介机构情况

一、独立财务顾问

名称：民生证券股份有限公司

法定代表人：景忠（代行）

地址：中国（上海）自由贸易试验区浦明路8号

电话：010-85127999

传真：010-85127940

经办人员：任绍忠、王筱、卓恒、包静静、钟德颂

二、法律顾问

名称：上海市锦天城律师事务所

负责人：顾耘

地址：上海市浦东新区银城中路501号上海中心大厦11/12层

电话：021-20511000

传真：021-20511999

经办律师：虞正春、盛强、王家驹

三、审计机构

（一）标的公司审计机构

名称：中兴华会计师事务所(特殊普通合伙)

负责人：李尊农

地址：北京市丰台区丽泽路20号丽泽SOHO B座20层

电话：010-51423818

传真：010-51423816

经办注册会计师：陈建芳、徐远

（二）上市公司审计机构

名称：中汇会计师事务所（特殊普通合伙）

负责人：余强

地址：浙江省杭州市上城区新业路 8 号华联时代大厦 A 幢 601 室

电话：0571-8889999

传真：0571-88879010

经办注册会计师：严海锋、王其超、梁升洁、丁晓俊（已离职）

四、资产评估机构

名称：中铭国际资产评估（北京）有限责任公司

法定代表人：刘建平

地址：北京市丰台区丽泽路 20 号院 1 号楼-4 至 45 层 101 内 15 层 2180C 室

电话：010-51398654

传真：100073

经办注册评估师：李自金、沈敬洋

二、独立财务顾问声明

民生证券股份有限公司（本声明中简称“本公司”）及本公司经办人员保证合肥立方制药股份有限公司在《合肥立方制药股份有限公司重大资产出售报告书》及其摘要中引用本公司出具的《民生证券股份有限公司关于合肥立方制药股份有限公司重大资产出售之独立财务顾问报告》的相关内容已经本公司审阅，确认《合肥立方制药股份有限公司重大资产出售报告书》不致因上述引用内容而出现虚假记载、误导性陈述或重大遗漏，并对其真实性、准确性和完整性承担相应的法律责任。

法定代表人（代行）：

景忠

财务顾问主办人：

包静静

王筱

民生证券股份有限公司

年 月 日

三、律师事务所声明

本所及本所经办律师同意《合肥立方制药股份有限公司重大资产出售报告书》及其摘要引用本所出具的法律意见书的内容，且所引用内容已经本所及本所经办律师审阅，确认《合肥立方制药股份有限公司重大资产出售报告书》及其摘要不致因引用前述内容而出现虚假记载、误导性陈述或重大遗漏，并对其真实性、准确性和完整性承担相应的法律责任。如本次重组申请文件存在虚假记载、误导性陈述或重大遗漏，本所未能勤勉尽责的，将承担连带赔偿责任。

上海市锦天城律师事务所

经办律师：_____

虞正春

负责人：_____

经办律师：_____

顾耘

盛强

经办律师：_____

王家驹

上海市锦天城律师事务所

年 月 日

四、标的公司审计机构声明

本所及签字注册会计师同意《合肥立方制药股份有限公司重大资产出售报告书》及其摘要中引用本所出具的相关审计报告以及审阅报告相关内容，且所引用内容已经本所及签字注册会计师审阅，确认《合肥立方制药股份有限公司重大资产出售报告书》及其摘要不致因引用前述内容而出现虚假记载、误导性陈述或重大遗漏，并对其真实性、准确性和完整性承担相应的法律责任。

负责人：

李尊农

经办注册会计师：

陈建芳

徐远

中兴华会计师事务所（特殊普通合伙）

年 月 日

五、上市公司审计机构声明

本所及签字注册会计师同意《合肥立方制药股份有限公司重大资产出售报告书》及其摘要中引用本所出具的相关审计报告以及审阅报告相关内容，且所引用内容已经本所及签字注册会计师审阅，确认《合肥立方制药股份有限公司重大资产出售报告书》及其摘要不致因引用前述内容而出现虚假记载、误导性陈述或重大遗漏，并对其真实性、准确性和完整性承担相应的法律责任。

负责人：

余强

经办注册会计师：

严海锋

王其超

梁升洁

丁晓俊（已离职）

中汇会计师事务所（特殊普通合伙）

年 月 日

关于注册会计师离职的说明

截止《合肥立方制药股份有限公司重大资产出售报告书》出具日，本所出具的“中汇会审[2021]1102号”《审计报告》的签字注册师丁晓俊已经离职，故合肥立方制药股份有限公司重大资产出售申请文件的审计机构声明中丁晓俊未签字，特此说明。

会计师事务所负责人：_____

余强

中汇会计师事务所（特殊普通合伙）

年 月 日

六、资产评估机构声明

本公司及签字资产评估师同意《合肥立方制药股份有限公司重大资产出售报告书》及其摘要中引用本公司出具的评估报告的内容，且所引用内容已经本公司及签字资产评估师审阅，确认《合肥立方制药股份有限公司重大资产出售报告书》及其摘要不致因引用前述内容而出现虚假记载、误导性陈述或重大遗漏，并对其真实性、准确性和完整性承担相应的法律责任。

法定代表人：

刘建平

经办评估师：

李自金

沈敬洋

中铭国际资产评估（北京）有限责任公司

年 月 日

第十六节 备查文件

一、备查文件目录

- （一）立方制药第五届董事会第四次会议决议；
- （二）立方制药第五届监事会第四次会议决议；
- （三）立方制药独立董事关于相关事项的独立意见；
- （四）立方制药与交易对方签订的《增资协议》；
- （五）标的公司审计报告；
- （六）上市公司审计报告；
- （七）独立财务顾问报告；
- （八）法律意见书；
- （九）资产评估报告；
- （十）本次交易对方的相关承诺函和声明函；
- （十一）其他与本次交易相关的重要文件。

二、备查地点

存放公司：合肥立方制药股份有限公司

存放地点：合肥立方制药股份有限公司证券部

电话：0551-65350370

传真：0551-65350370